長沼町第３期子ども・子育て支援事業計画策定のための

ニーズ調査結果報告書

令和６年３月

長沼町

目　次

Ⅰ　調査の概要……1
1．調査の目的……1
2．調査の対象者・回収率等……1
3．調査の期間・方法等……1
4．留意点……1

Ⅱ　調査結果の概要……2
1．子どもと家族、子どもの育ちをめぐる状況について……2
2．就学前の教育・保育事業の定期的な利用について【就学前児童のみ対象】……3
（1）平日の教育・保育事業について……3
（2）子育て支援センターについて……9
（3）子育て短期支援事業について……10
（4）ファミリー・サポート・センター事業について……11
（5）町が実施している子育て支援事業について……12
（6）土曜日、日曜日・祝日の教育・保育事業の利用について……15
3．一時預かりなど不定期な保育事業の利用について……17
（1）病気やケガの時の保育事業について……17
（2）「不定期」の教育・保育事業、宿泊を伴う一時預かり等の利用について……19
4．小学校入学後の放課後の過ごし方について……22
5．保護者の就労状況……28
（1）父親の就労状況……28
（2）母親の就労状況……31
6．子育て全般について……35

Ⅲ　就学前児童保護者　調査結果（単純集計）……42
1．お子さんとご家族の状況について……42
2．お子さんの育ちをめぐる環境について……44
3．平日の定期的な教育・保育事業の利用について……46
4．対象のお子さんの地域の子育て支援事業の利用について……57
5．土曜日、日曜日・祝日、長期休業中の「定期的」な教育・保育事業の利用……63
6．病気やケガのときの教育・保育事業について……66
7．「不定期」の教育・保育事業や、宿泊を伴う一時預かり等の利用について……69
8．「小学校入学後の放課後の過ごし方」について　（子どもが５歳以上の方のみ対象）…73
9．父親の就労状況と職場の両立支援について……81
10．母親の就労状況と職場の両立支援について……84
11．子育て全般について……89

12. 自由意見 92

Ⅳ　小学生保護者　調査結果（単純集計） 96
1．お子さんとご家庭の状況について 96
2．子どもの育ちをめぐる環境 97
3．お子さんの放課後の過ごし方 100
4．お子さんの放課後の過ごし方　希望 105
5．病気やケガのときの対応について 114
6．「不定期」の教育・保育事業や、宿泊を伴う一時預かり等の利用について 116
7．父親の就労状況と職場の両立支援について 120
8．母親の就労状況と職場の両立支援について 122
9．子育て全般について 126
10. 自由意見 129

Ⅰ　調査の概要

１．調査の目的

長沼町では、2025 年度から 2029 年度までの町の子ども・子育て支援に関する事業の方向性を定める「第３期子ども・子育て支援事業計画」を策定します。

本調査は、この計画で確保を図るべき子ども・子育て支援の「量の見込み」（町民の皆様のニーズ）を町が算出し、計画づくりの基礎資料とするために実施しました。

２．調査の対象者・回収率等

対象	配布数	回答数	有効回答率
就学前児童保護者	249 票	94 票	37.75%
小学生保護者	331 票	129 票	38.97%

３．調査の期間・方法等

	就学前児童保護者	小学生保護者
実施期間	2024 年 2 月 21 日～3 月 8 日	2024 年 2 月 21 日～3 月 8 日
配布方法	町内の認定こども園・保育園在籍児は各園を通じて配布 （それ以外は郵送）	町立小学校を通じて配布 （それ以外は郵送）
回答方法	WEB システム上で回答を入力 （紙の調査票で回答を希望した人はいなかった）	WEB システム上で回答を入力 （紙の調査票で回答を希望した人はいなかった）

４．留意点

○ 設問のなかには前問に答えた人のみが答える「限定設問」があり、その設問においては表中の「回答者数」が全体より少なくなっています。

○ 設問には１つのみ答える単数回答【ＳＡ】と、「３つまで」、「いくつでも」などの回答を求める複数回答【ＭＡ】があり、複数回答の設問では、表記の割合の合計が100%を超えています。

○ 割合は選択肢ごとに小数第２位で四捨五入しているため、表によっては割合の合計が100%にならないものがあります。

○ 回答が 0 であった選択肢については、表記を省略している部分があります。

○ グラフや表中の「N」は、各設問の有効回答者数を表わします。

Ⅱ　調査結果の概要

１．子どもと家族、子どもの育ちをめぐる状況について

①お子さんの身の回りの世話をしている人【ＳＡ】　就学前児童　問６、小学生　問６

お子さんの身の回りの世話などを主に行っているのは、就学前児童保護者では「父母ともに」が 53.2%、「主に母親」が 46.8%で、「父母ともに」が「主に母親」を上回っています。

小学生保護者では「父母ともに」が 47.3%、「主に母親」が 50.4%となっており、「主に母親」の方が多くなっています。

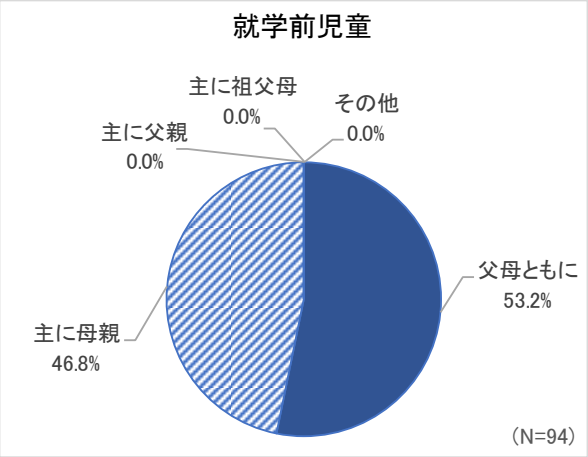

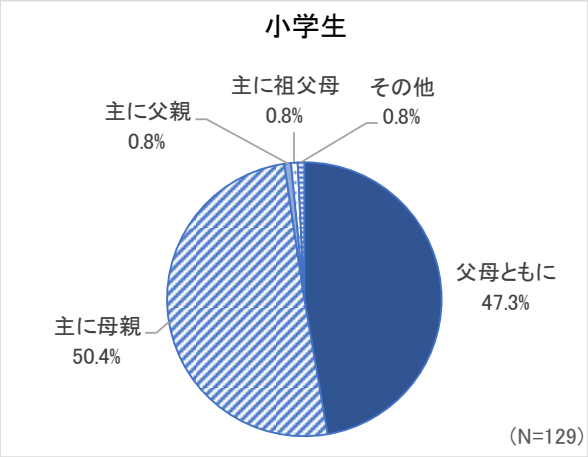

②お子さんを預かってもらえる人がいるか【ＳＡ】　就学前児童　問７、小学生　問７

就学前児童保護者の 62.8%、小学生保護者の 74.4%が、子どもを預かってもらえる人が「いる」と回答した一方で、就学前児童保護者の 37.2%、小学生保護者の 25.6%が「いない」と回答しています。

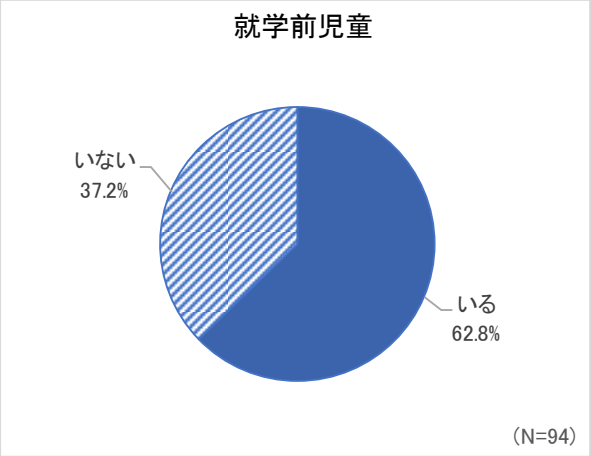

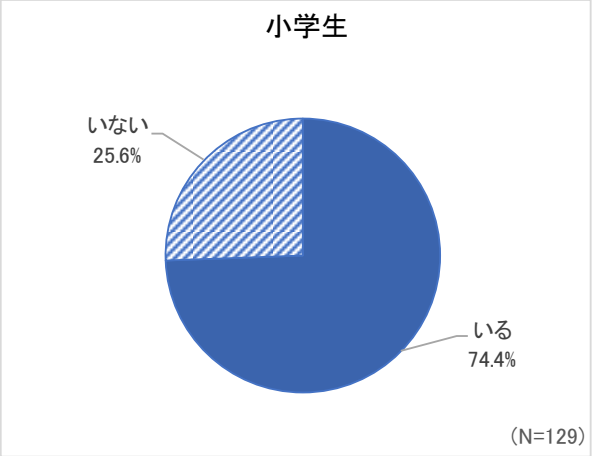

③日常的にお子さんを預かってくれる人【ＭＡ】　就学前児童　問 7-1、小学生　問 7-1

「日常的に祖父母等の親せき」に預かってもらえる割合は、就学前児童保護者の 28.8%、小学生保護者の 34.4%、「緊急時か用事のときには祖父母等の親せき」に預かってもらえる割合は、就学前児童保護者の 72.9%、小学生保護者の 69.8%となっています。また、「緊急時か用事のときには友人・知人」に預かってもらえる割合は、就学前児童保護者の 11.9%、小学生保護者の 17.7%います。

アンケート結果からは、就学前児童保護者・小学生保護者ともに、「日常的」には約３割が祖父母等の親せきに預かってもらうことができ、「緊急時か用事のとき」には約７割が祖父母等の親せきに、１割～２割が友人・知人に預かってもらうことができる状況がうかがわれます。

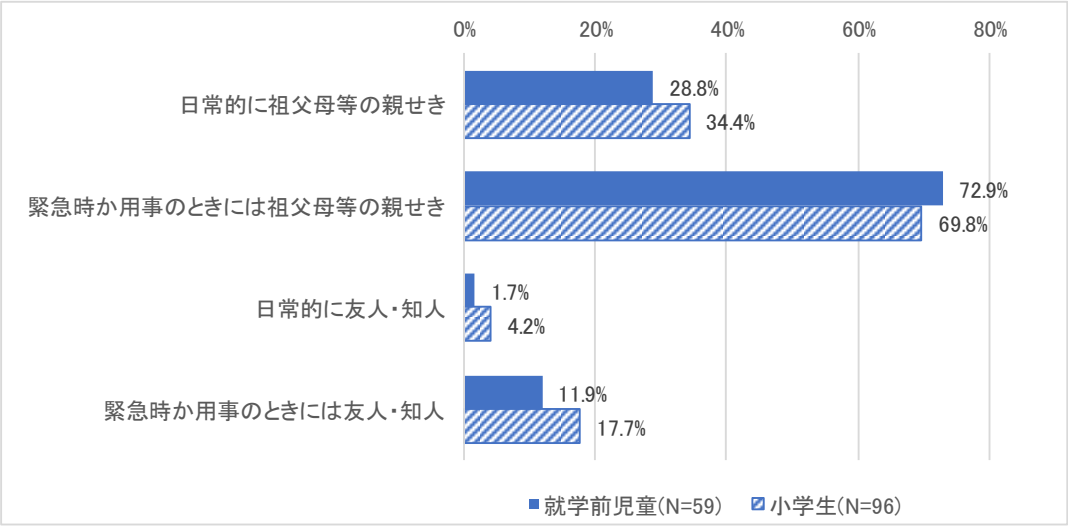

２．就学前の教育・保育事業の定期的な利用について【就学前児童のみ対象】

（１）平日の教育・保育事業について

①平日の教育・保育事業の利用状況（現在）【ＳＡ】　就学前児童　問９

平日の教育・保育事業の現在の利用状況をみると、全体の 66.0%が「利用している」と回答しています。

３区分した子どもの年齢別にみると、０歳児では 23.5%、１・２歳児では 75.0%、３～５歳児では 100.0%が「利用している」と回答しています。

②へ

		0歳児	1・2歳児	3～5歳児	合計
利用している	回答数	8	18	36	62
	（%）	23.5%	75.0%	100.0%	66.0%
利用していない	回答数	26	6	0	32
	（%）	76.5%	25.0%	0.0%	34.0%
無回答	回答数	0	0	0	0
全体	回答数	34	24	36	94

②定期的に利用している教育・保育事業（現在）【ＭＡ】　就学前児童　問 9-1

平日に町内で定期的に利用している教育・保育事業は、「保育園」が 70.7%で最も多く、続いて「認定こども園」が 29.3%となっています。

３区分した子どもの年齢別にみると、いずれの年齢も「保育園」が最も多くなっていますが、年齢が高くなるにつれて「認定こども園」の割合が多くなっています。

【長沼町内で利用している事業】

		0歳児	1・2歳児	3～5歳児	合計
認定こども園（幼稚園と保育施設の機能を併せ持つ施設）	回答数	0	3	14	17
	（%）	0.0%	17.6%	42.4%	29.3%
認定こども園で行われている預かり保育（通常の就園時間を延長して預かる事業のうち定期的な利用のみ）	回答数	0	0	1	1
	（%）	0.0%	0.0%	3.0%	1.7%
保育園（国が定める最低基準に適合した施設で、道の認可を受けたもの）	回答数	7	14	20	41
	（%）	87.5%	82.4%	60.6%	70.7%
幼稚園（通常時間のみ）	回答数	0	0	1	1
	（%）	0.0%	0.0%	3.0%	1.7%
幼稚園で行われている預かり保育（通常の就園時間を延長して預かる事業のうち定期的な利用のみ）	回答数	1	1	0	2
	（%）	12.5%	5.9%	0.0%	3.4%
小規模な保育施設（国が定める最低基準に適合した施設で、市町村が認可したもの。定員はおおむね6～19人以下）	回答数	0	0	1	1
	（%）	0.0%	0.0%	3.0%	1.7%
家庭的保育（保育者の家庭等で5人以下の子どもを保育する事業）	回答数	0	0	1	1
	（%）	0.0%	0.0%	3.0%	1.7%
居宅訪問型保育（保育者が子どもの家庭で保育する事業。ベビーシッター）	回答数	1	0	0	1
	（%）	12.5%	0.0%	0.0%	1.7%
ファミリー・サポート・センター（地域住民が子どもを預かる事業）	回答数	0	0	0	0
	（%）	0.0%	0.0%	0.0%	0.0%
認可外保育施設	回答数	0	0	0	0
	（%）	0.0%	0.0%	0.0%	0.0%
院内保育・事業所内保育・企業主導型保育施設（病院や企業が従業員や地域住民用に運営する施設）	回答数	0	0	0	0
	（%）	0.0%	0.0%	0.0%	0.0%
その他	回答数	0	0	0	0
		0.0%	0.0%	0.0%	0.0%
無回答	回答数	0	1	3	4
全体	回答数	9	19	41	69

平日に町外で定期的に利用している教育・保育事業は、「認定こども園」が 40.0%で最も多く、続いて「認定こども園で行われている預かり保育」と「保育園」がいずれも 33.3%となっています。町外の利用先は、北広島市と南幌町が多くなっています。

３区分した子どもの年齢別にみると、１・２歳児では「保育園」、３～５歳児では「認定こども園」と「認定こども園で行われている預かり保育」の利用が多くなっています。

【長沼町外で利用している事業】

		0歳児	1・2歳児	3～5歳児	合計
認定こども園（幼稚園と保育施設の機能を併せ持つ施設）	回答数	1	0	5	6
	（%）	33.3%	0.0%	62.5%	40.0%
認定こども園で行われている預かり保育（通常の就園時間を延長して預かる事業のうち定期的な利用のみ）	回答数	1	0	4	5
	（%）	33.3%	0.0%	50.0%	33.3%
保育園（国が定める最低基準に適合した施設で、道の認可を受けたもの）	回答数	1	3	1	5
	（%）	33.3%	75.0%	12.5%	33.3%
幼稚園（通常時間のみ）	回答数	0	1	2	3
	（%）	0.0%	25.0%	25.0%	20.0%
幼稚園で行われている預かり保育（通常の就園時間を延長して預かる事業のうち定期的な利用のみ）	回答数	0	0	1	1
	（%）	0.0%	0.0%	12.5%	6.7%
小規模な保育施設（国が定める最低基準に適合した施設で、市町村が認可したもの。定員はおおむね6～19人以下）	回答数	0	0	0	0
	（%）	0.0%	0.0%	0.0%	0.0%
家庭的保育（保育者の家庭等で5人以下の子どもを保育する事業）	回答数	0	0	0	0
	（%）	0.0%	0.0%	0.0%	0.0%
居宅訪問型保育（保育者が子どもの家庭で保育する事業。ベビーシッター）	回答数	1	0	0	1
	（%）	33.3%	0.0%	0.0%	6.7%
ファミリー・サポート・センター（地域住民が子どもを預かる事業）	回答数	0	0	0	0
	（%）	0.0%	0.0%	0.0%	0.0%
認可外保育施設	回答数	1	0	0	1
	（%）	33.3%	0.0%	0.0%	6.7%
院内保育・事業所内保育・企業主導型保育施設（病院や企業が従業員や地域住民用に運営する施設）	回答数	0	0	0	0
	（%）	0.0%	0.0%	0.0%	0.0%
その他	回答数	0	0	0	0
		0.0%	0.0%	0.0%	0.0%
無回答	回答数	5	14	28	47
全体	回答数	10	18	41	69

【町外の利用先】　一人で複数市町村の回答あり

認定こども園：南幌町・北広島市

認定こども園で行われている預かり保育：南幌町・北広島市

幼稚園（通常時間のみ）：南幌町・北広島市

幼稚園で行われている預かり保育：北広島市

居宅訪問型保育：江別市・北広島市・札幌市

認可外保育施設:江別市

③平日の教育・保育事業の利用希望（今後）【ＳＡ】　就学前児童　問 10

現在利用している・利用していないに関わらず、今後の希望として平日の教育・保育事業を定期的に利用したいと考えている保護者は、全体の 94.7%となっています。

④へ

		0歳児	1・2歳児	3～5歳児	合計
利用したい	回答数	32	24	33	89
	（%）	94.1%	100.0%	91.7%	94.7%
利用しない	回答数	2	0	3	5
	（%）	5.9%	0.0%	8.3%	5.3%
無回答	回答数	0	0	0	0
全体	回答数	34	24	36	94

④今後、定期的に利用したいと思う教育・保育事業（今後）【ＭＡ】　就学前児童　問 10-1

平日に町内で利用を希望する教育・保育事業としては、「認定こども園」が 60.5%で最も多く、続いて「保育園」が 59.3%、「ファミリー・サポート・センター」が 31.4%、「認定こども園で行われている預かり保育」が 30.2%の順となっています。

３区分した子どもの年齢別では、０歳児の７割が「認定こども園」と回答しています。

【長沼町内で利用したい事業】

		0歳児	1・2歳児	3～5歳児	合計
認定こども園（幼稚園と保育施設の機能を併せ持つ施設）	回答数	22	12	18	52
	（%）	71.0%	52.2%	56.3%	60.5%
認定こども園で行われている預かり保育（通常の就園時間を延長して預かる事業のうち定期的な利用のみ）	回答数	11	6	9	26
	（%）	35.5%	26.1%	28.1%	30.2%
保育園（国が定める最低基準に適合した施設で、道の認可を受けたもの）	回答数	20	13	18	51
	（%）	64.5%	56.5%	56.3%	59.3%
幼稚園（通常時間のみ）	回答数	9	1	5	15
	（%）	29.0%	4.3%	15.6%	17.4%
幼稚園で行われている預かり保育（通常の就園時間を延長して預かる事業のうち定期的な利用のみ）	回答数	8	1	4	13
	（%）	25.8%	4.3%	12.5%	15.1%
小規模な保育施設（国が定める最低基準に適合した施設で、市町村が認可したもの。定員はおおむね6～19人以下）	回答数	6	3	3	12
	（%）	19.4%	13.0%	9.4%	14.0%
家庭的保育（保育者の家庭等で5人以下の子どもを保育する事業）	回答数	4	2	4	10
	（%）	12.9%	8.7%	12.5%	11.6%
居宅訪問型保育（保育者が子どもの家庭で保育する事業。ベビーシッター）	回答数	3	4	1	8
	（%）	9.7%	17.4%	3.1%	9.3%
ファミリー・サポート・センター（地域住民が子どもを預かる事業）	回答数	11	7	9	27
	（%）	35.5%	30.4%	28.1%	31.4%
認可外保育施設	回答数	3	0	0	3
	（%）	9.7%	0.0%	0.0%	3.5%
院内保育・事業所内保育・企業主導型保育施設（病院や企業が従業員や地域住民用に運営する施設）	回答数	6	4	5	15
	（%）	19.4%	17.4%	15.6%	17.4%
その他	回答数	0	0	0	0
		0.0%	0.0%	0.0%	0.0%
無回答	回答数	1	1	1	3
全体	回答数	104	54	77	235

町外での利用を希望する教育・保育事業としては、「認定こども園」が 100.0%、「認定こども園で行われている預かり保育」と「保育園」がいずれも 54.5%、「ファミリー・サポート・センター」が 36.4%となっています。利用を希望する自治体としては、北広島市・南幌町という回答が多くなっています。

【長沼町外で利用したい事業】

		0歳児	1・2歳児	3～5歳児	合計
認定こども園（幼稚園と保育施設の機能を併せ持つ施設）	回答数	7	1	3	11
	（%）	100.0%	100.0%	100.0%	100.0%
認定こども園で行われている預かり保育（通常の就園時間を延長して預かる事業のうち定期的な利用のみ）	回答数	3	0	3	6
	（%）	42.9%	0.0%	100.0%	54.5%
保育園（国が定める最低基準に適合した施設で、道の認可を受けたもの）	回答数	3	0	3	6
	（%）	42.9%	0.0%	100.0%	54.5%
幼稚園（通常時間のみ）	回答数	2	0	1	3
	（%）	28.6%	0.0%	33.3%	27.3%
幼稚園で行われている預かり保育（通常の就園時間を延長して預かる事業のうち定期的な利用のみ）	回答数	2	0	1	3
	（%）	28.6%	0.0%	33.3%	27.3%
小規模な保育施設（国が定める最低基準に適合した施設で、市町村が認可したもの。定員はおおむね6～19人以下）	回答数	1	0	0	1
	（%）	14.3%	0.0%	0.0%	9.1%
家庭的保育（保育者の家庭等で5人以下の子どもを保育する事業）	回答数	1	0	1	2
	（%）	14.3%	0.0%	33.3%	18.2%
居宅訪問型保育（保育者が子どもの家庭で保育する事業。ベビーシッター）	回答数	2	0	1	3
	（%）	28.6%	0.0%	33.3%	27.3%
ファミリー・サポート・センター（地域住民が子どもを預かる事業）	回答数	3	0	1	4
	（%）	42.9%	0.0%	33.3%	36.4%
認可外保育施設	回答数	1	0	0	1
	（%）	14.3%	0.0%	0.0%	9.1%
院内保育・事業所内保育・企業主導型保育施設（病院や企業が従業員や地域住民用に運営する施設）	回答数	1	0	0	1
	（%）	14.3%	0.0%	0.0%	9.1%
その他	回答数	0	0	0	0
		0.0%	0.0%	0.0%	0.0%
無回答	回答数	25	23	30	78
全体	回答数	51	24	44	119

【町外の利用先】　一人で複数市町村の回答あり

認定こども園：南幌町・北広島市

認定こども園で行われている預かり保育：南幌町・北広島市

幼稚園：南幌町・北広島市

幼稚園で行われている預かり保育：北広島市

ファミリー・サポート・センター：千歳市・北広島市

院内保育・事業所内保育・企業主導型保育施設：江別市

⑤国が創設を目指している「こども誰でも通園制度」について【ＳＡ】　就学前児童　問 9-6

国が創設を目指している「こども誰でも通園制度」について利用意向を聞いたところ、「利用したいと思う」が 50.0%、「利用したいと思わない」が 25.5%、「わからない」が 24.5%という回答結果になっています。

３区分した子どもの年齢別にみると、０歳児で「利用したいと思う」が 58.8%と最も利用意向が高くなっています。

「利用したいと思う」の理由としては、「子供を連れて歩けない用事がある(通院など)」「少しの時間でも良いから預けて１人になれる時間が必要」「保育の知識のある方に預けられるのなら母親の精神的な負担も軽くなる」「同じ歳の子供達と関わる事は大切」などの意見がありました。

一方、「利用したいとは思わない」の理由としては、「就労している人の子どもたちを預かるだけで保育園は手一杯に見える」「保育園との調整や保育士への遠慮などと天秤にかけたら、ファミサポ利用の方が現実的」「子どもが小さい時期は、短時間でも慣れない場所・人・環境だと、子どもの負担やストレスになる」などの意見がありました。

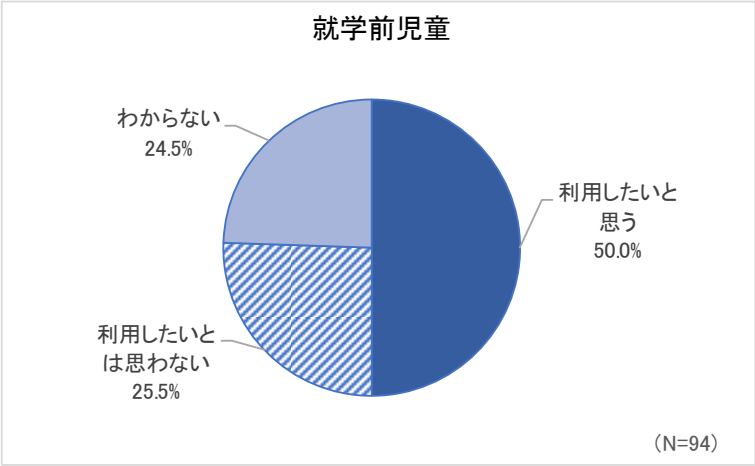

		利用したいと思う	利用したいとは思わない	わからない	全体
0歳児	回答数	20	7	7	34
	（%）	58.8%	20.6%	20.6%	
1・2歳児	回答数	13	7	4	24
	（%）	54.2%	29.2%	16.7%	
3～5歳児	回答数	14	10	12	36
	（%）	38.9%	27.8%	33.3%	
就学前全体	回答数	47	24	23	94
	（%）	50.0%	25.5%	24.5%	

（２）子育て支援センターについて

①子育て支援センターの利用状況【ＳＡ】　就学前児童　問 11

子育て支援センターの利用状況は、「利用していない」が 72.3%と最も多く、続いて「長沼町内で利用している」が 26.6%、「長沼町外で利用している」が 1.1%となっています。

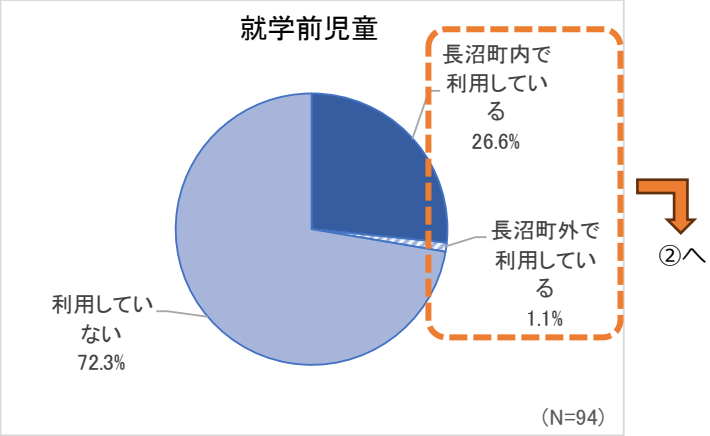

②子育て支援センターの利用希望【ＳＡ】　就学前児童　問 11-2

現在子育て支援センターを利用している人に、今後の子育て支援センターの利用希望について聞いたところ、「現在のまま継続して利用したい」が 88.0%と最も多くなっています。

一方で「今後は利用しない」という回答は 4.0%となっています。

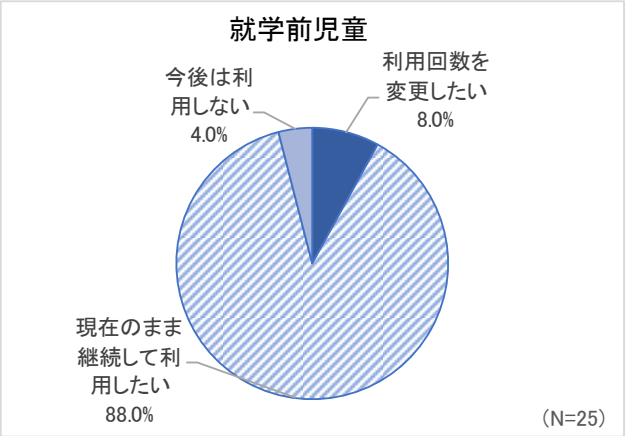

（３）子育て短期支援事業について

①子育て短期支援事業の利用状況【ＳＡ】　就学前児童　問 12

子育て短期支援事業の利用状況は、「利用している」が 2.1%、「利用していない」が 97.9%となっています。

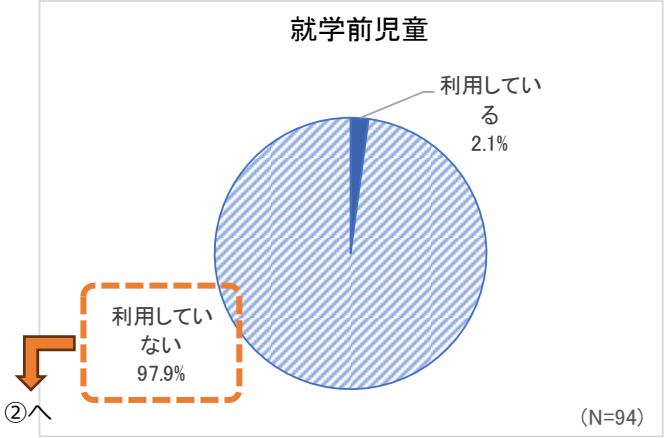

②子育て短期支援事業の利用意向【ＳＡ】　就学前児童　問 12-2

子育て短期支援事業を利用していない人に今後の利用意向を聞いたところ、「長沼町内でサービス提供があれば利用を希望する」が 47.4%、「利用を希望しない」が 51.3%となっています。

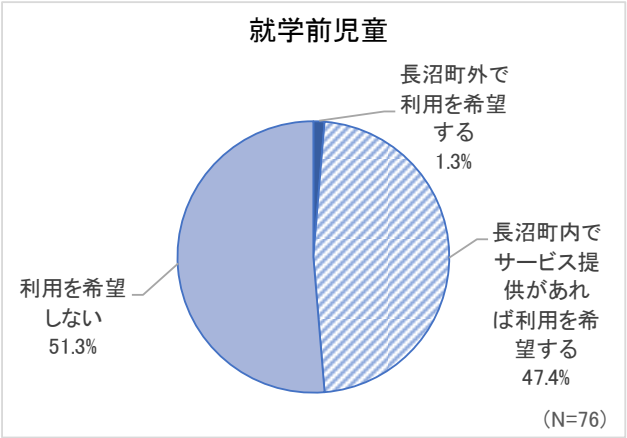

（４）ファミリー・サポート・センター事業について

①ファミリー・サポート・センター事業の利用状況【ＳＡ】　就学前児童　問 13

ファミリー・サポート・センター事業の利用状況は、「町内の『ファミリー・サポート・センター事業』を利用している」が 13.8%で、「利用していない」が 86.2%となっています。

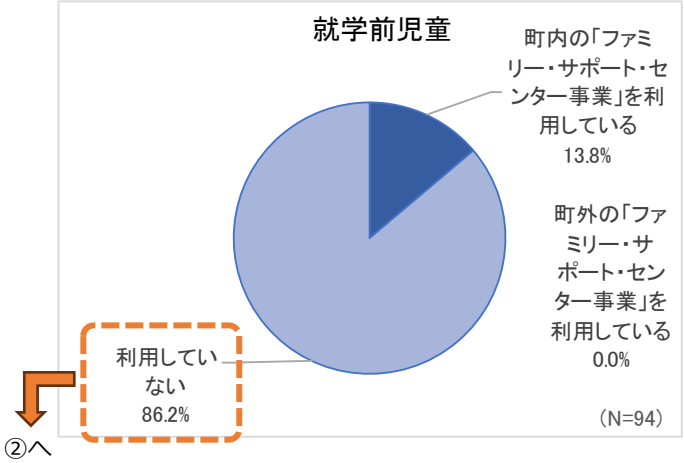

②ファミリー・サポート・センター事業の利用意向【ＳＡ】　就学前児童　問 13-2

ファミリー・サポート・センター事業を利用していない人に今後の利用意向を聞いたところ、「長沼町内で利用を希望する」が 41.0%、「利用を希望しない」が 59.0%となっています。

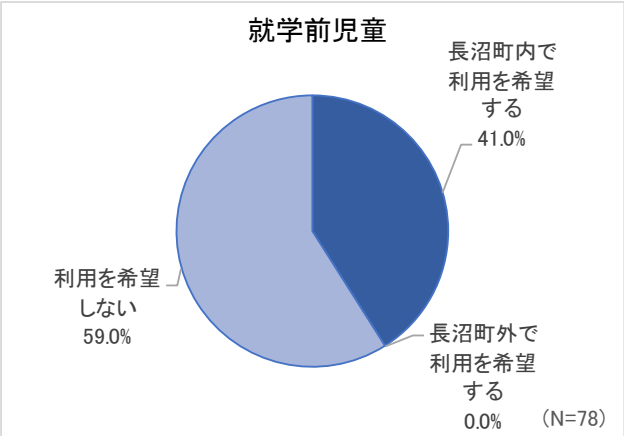

（５）町が実施している子育て支援事業について

①事業の認知度【ＳＡ】　就学前児童　問 14-Ａ

町の子育て支援事業 16 項目について、「知っている」かどうか聞いたところ、最も知っている割合が高かったのが「②乳幼児健診」の 98.9%で、続いて「⑤定期予防接種」が 95.7%、「⑥新生児訪問」が 91.5%、「⑯ファミリー・サポート・センター」が 90.4%の順になっています。

一方、「⑨子どもの健康づくり（カンガルー親子教室）」「⑬保育園での一時預かり」「⑭認定こども園の預かり保育」「⑮遠距離通園助成事業」は、認知度が６割以下となっています。

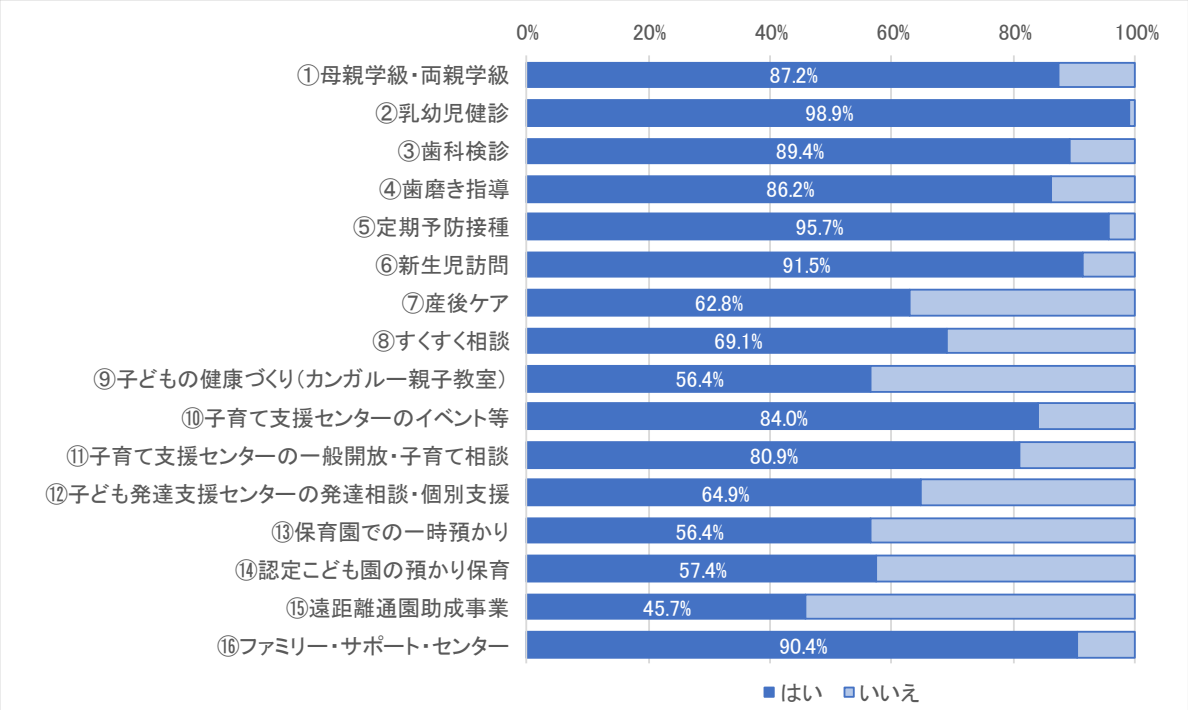

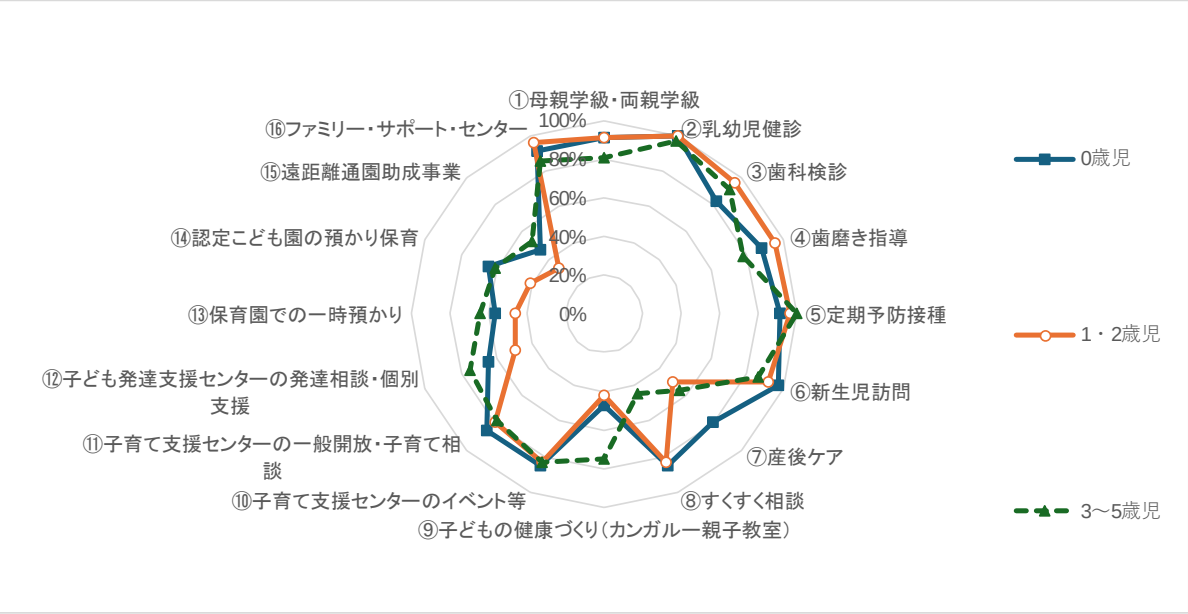

②事業の利用状況【ＳＡ】　就学前児童　問 14-B

町の子育て支援事業 16 項目について、「利用している（したことがある）」事業については、「②乳幼児健診」の 96.8%で最も多く、続いて「⑤定期予防接種」が 83.0%、「③歯科検診」と「④歯磨き指導」がいずれも 80.9%の順になっています。

一方、「⑨子どもの健康づくり（カンガルー親子教室）」「⑬保育園での一時預かり」「⑭認定こども園の預かり保育」「⑮遠距離通園助成事業」は、利用割合が２割以下となっています。

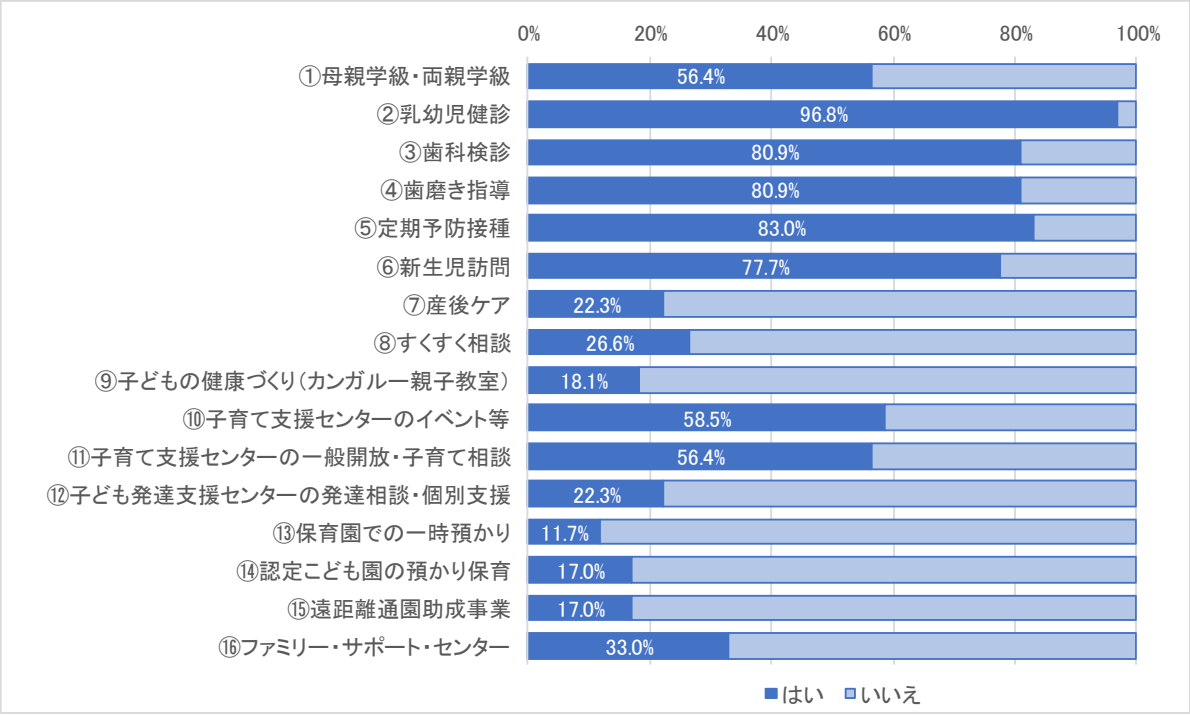

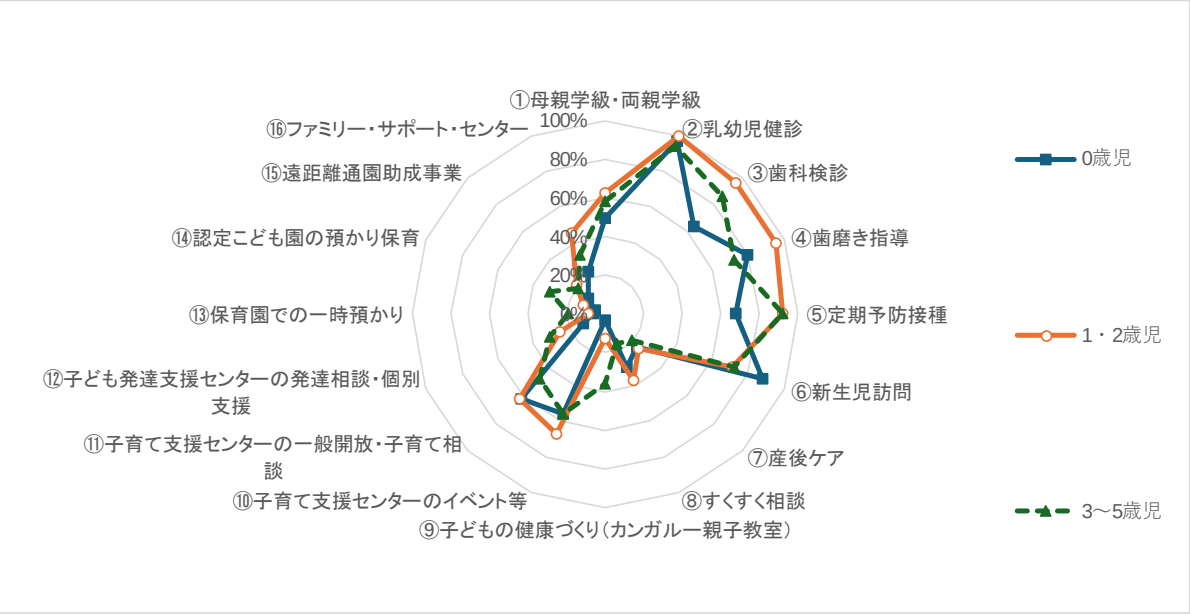

③事業の利用意向【ＳＡ】　就学前児童　問 14-C

町の子育て支援事業 16 項目について、「今後も利用したい」事業については、「②乳幼児健診」と「③歯科検診」がいずれも 89.4%で最も多く、続いて「④歯磨き指導」が 87.2%、「⑤定期予防接種」が 86.2%の順になっています。

一方、「①母親学級・両親学級」「⑧すくすく相談」「⑨子どもの健康づくり（カンガルー親子教室）」「⑬保育園での一時預かり」は、利用意向が６割以下となっています。

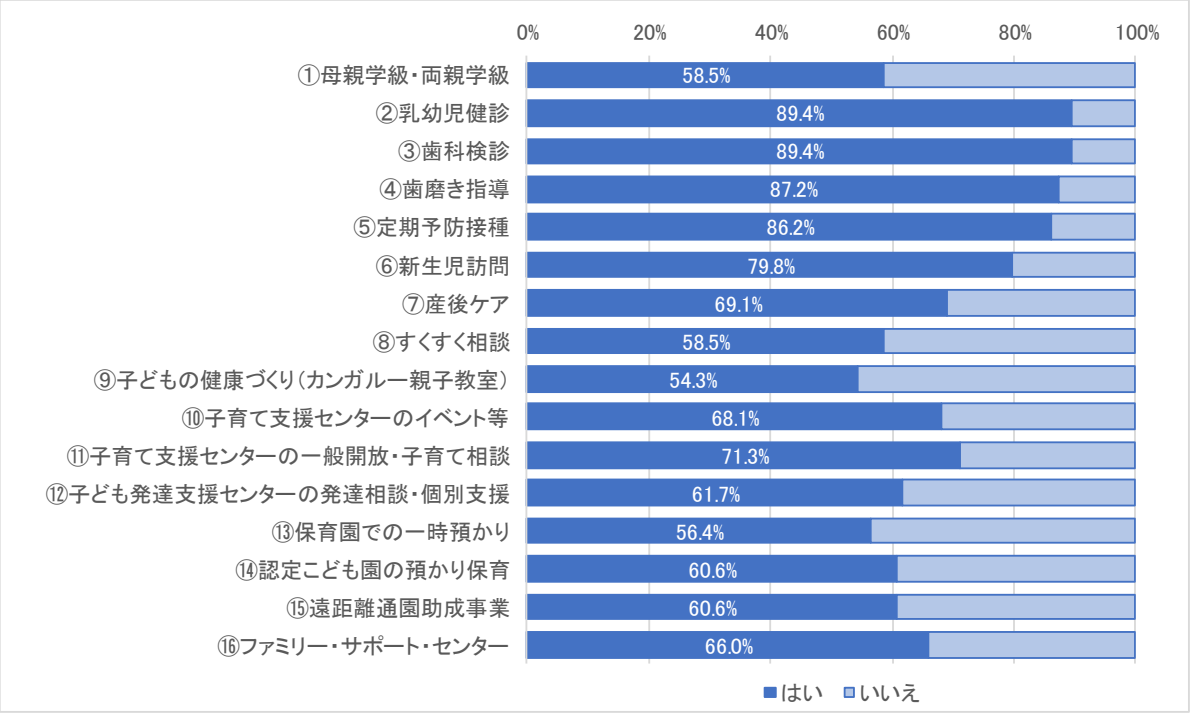

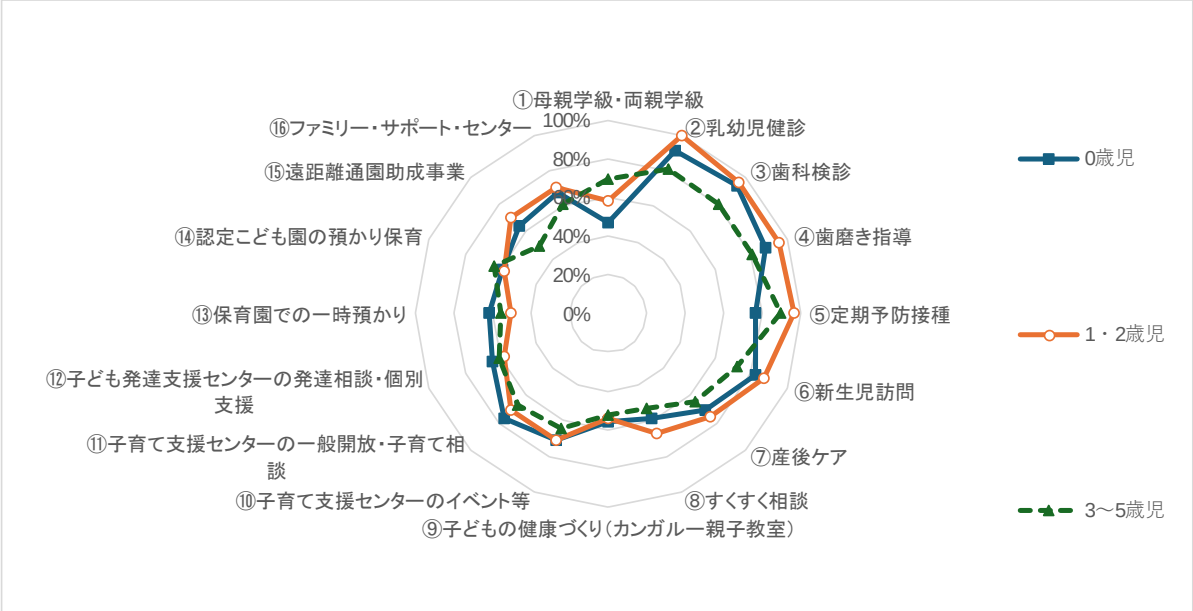

（６）土曜日、日曜日・祝日の教育・保育事業の利用について

①土曜日の教育・保育事業の利用状況（現在）【ＳＡ】　就学前児童　問 15

土曜日の教育・保育事業の利用状況については、「ほぼ毎週利用している」が 7.4%、「月に１～２回は利用している」が 11.7%、「利用していない」が 80.9%となっています。

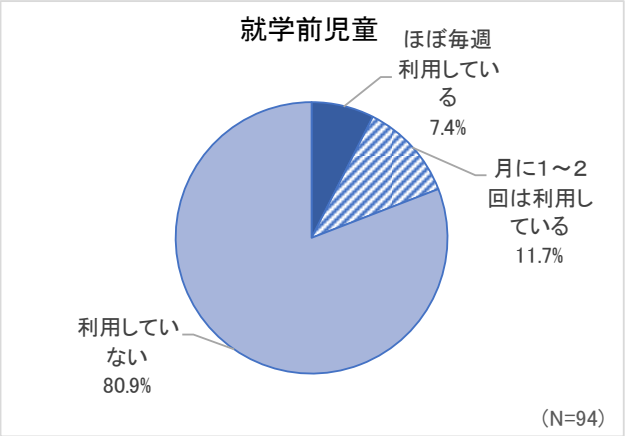

②今後は土曜日に教育・保育事業などを利用したいか（希望）【ＳＡ】　就学前児童　問 16

現在利用している・利用していないに関わらず、今後の希望として、土曜日の教育・保育事業を定期的に利用したかという質問に関しては、「わからない」が 43.6%で最も多く、続いて「利用しない」が 23.4%となっています。

利用したい回答としては、「ほぼ毎週利用したい」が 11.7%、「月に１～２回は利用したい」が 21.3%となっています。

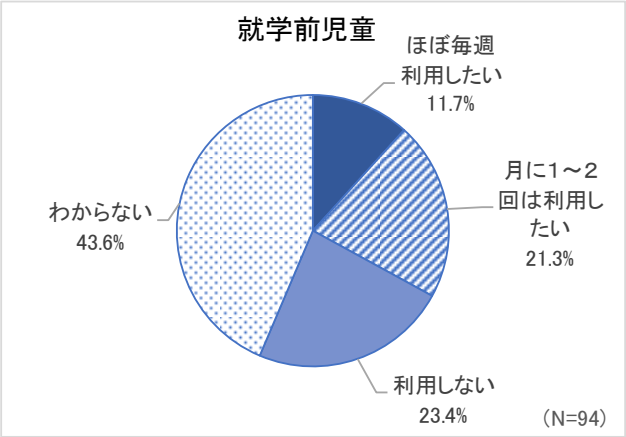

③日曜日・祝日の教育・保育事業の利用状況（現在）【ＳＡ】　就学前児童　問 17

日曜日・祝日の教育・保育事業の利用状況については、「利用していない」が 98.9%となっています。「ほぼ毎週利用している」という回答はなく、「月に１～２回は利用している」が 1.1%となっています。

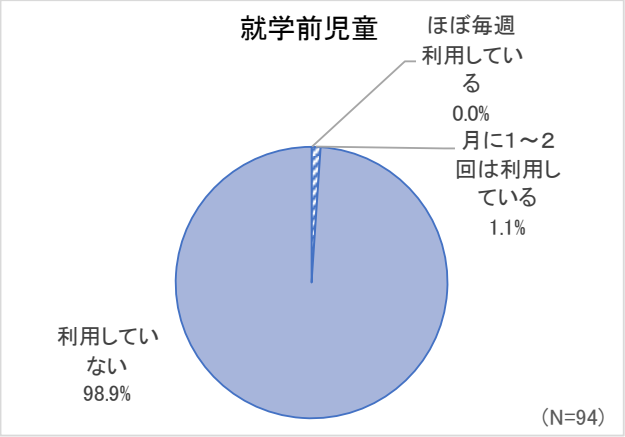

④今後は日曜日・祝日に教育・保育事業を利用したいか（希望）【ＳＡ】　就学前児童　問 18

現在利用している・利用していないに関わらず、今後の希望として、日曜日・祝日の教育・保育事業を定期的に利用したかという質問に関しては、「わからない」が 43.6%で最も多く、続いて「利用しない」が 33.0%となっています。

利用したい回答としては、「ほぼ毎週利用したい」が 2.1%、「月に１～２回は利用したい」が 21.3%となっています。

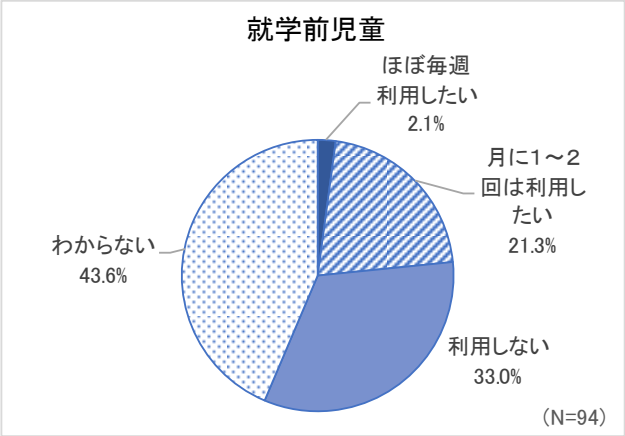

３．一時預かりなど不定期な保育事業の利用について

（１）病気やケガの時の保育事業について

①病気やケガで通常の教育・保育事業が利用できなかったこと【ＳＡ】

就学前児童　問 19、小学生　問 13

この１年間に子どもの病気やケガにより通常の教育・保育事業が利用できなかった経験は、就学前児童保護者では 52.1%、小学生保護者では 79.8%が「あった」と回答しています。

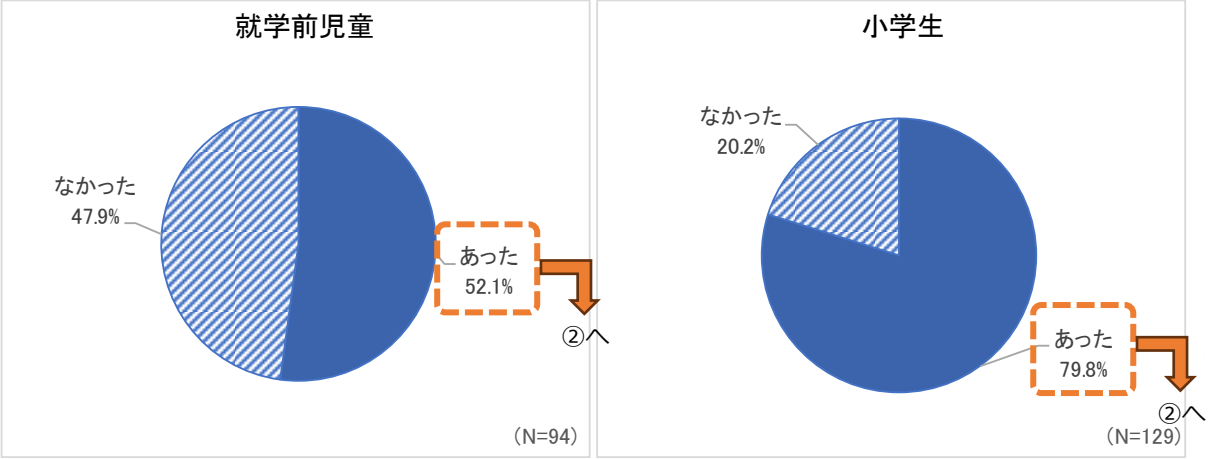

②病気やケガで利用できなかった時の対応【ＭＡ】　就学前児童　問 19-1、小学生　問 13-1

通常の教育・保育事業が利用できなかったときの対応としては、就学前児童保護者・小学生保護者いずれも「就労している母親が休んで看た」が最も多く、約８割の家庭で母親が休んで対応しています。就学前児童保護者では「就労している父親が休んで看た」という回答も４割と多くなっています。

就学前児童保護者では「病児・病後児保育を利用した」という回答が１割あります。

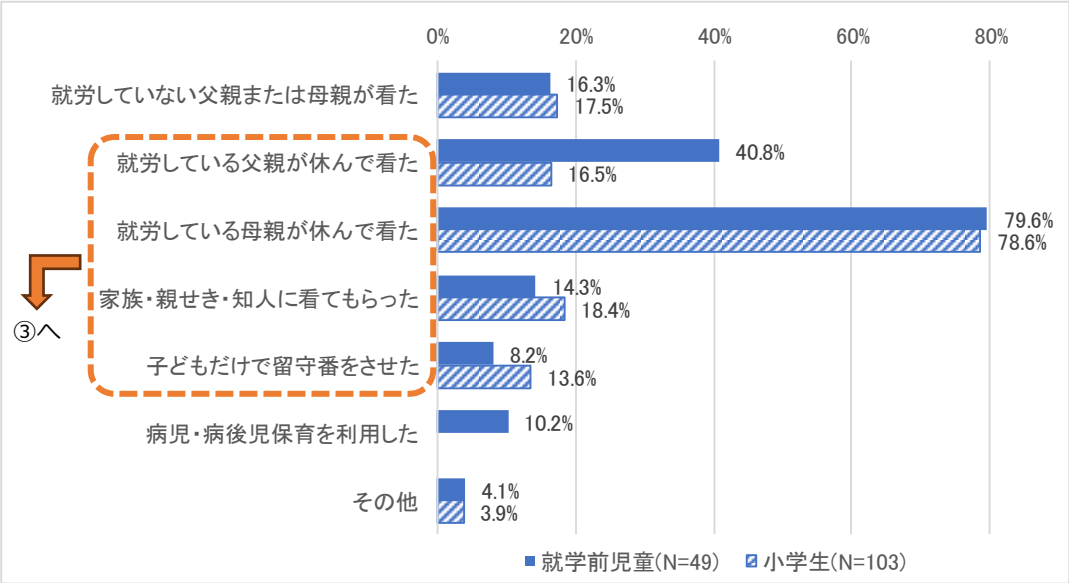

③病児・病後児の保育サービスを利用したいと思ったか【ＳＡ】

就学前児童　問 19-2、小学生　問 13-2

通常の教育・保育事業が利用できなかったときに、「就労している父親が休んで看た」「就労している母親が休んで看た」「家族・親せき・知人に看てもらった」「子どもだけで留守番をさせた」のいずれかを選択した人に、病児・病後児の保育サービスを利用したいかと思ったか聞いたところ、就学前児童保護者では 67.4%、小学生保護者では 33.3%が「利用したいと思った」と回答しています。

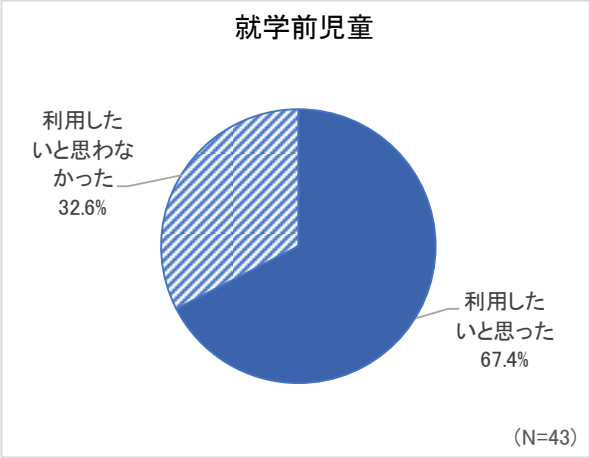

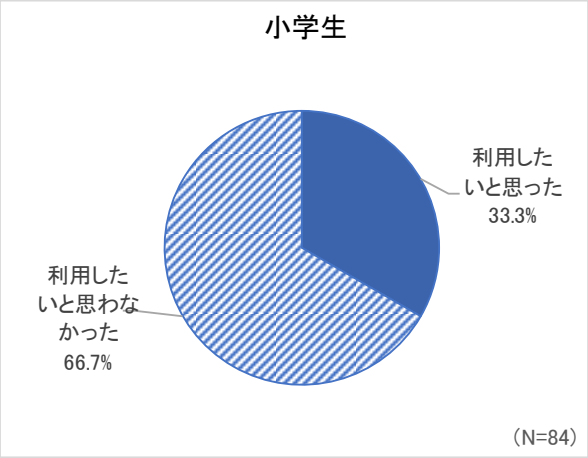

④病児・病後児の保育サービスの利用を希望するか【ＳＡ】　就学前児童　問 20

病気やケガで通常の教育・保育事業が利用できなくなったとき、今後、「病児・病後児の保育サービス」の利用を希望するか聞いたところ、「希望する」が 72.3%、「希望しない」が 27.7%となっています。

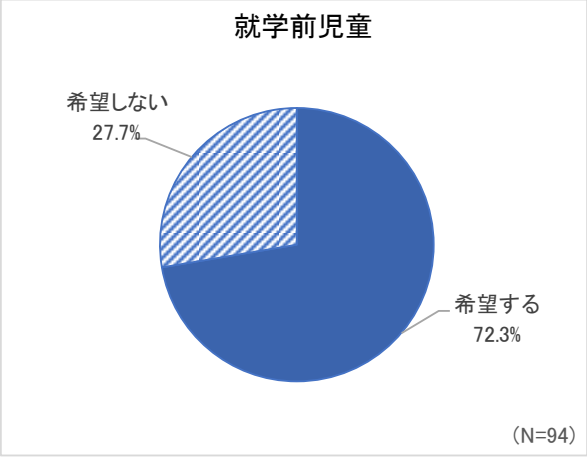

（２）「不定期」の教育・保育事業、宿泊を伴う一時預かり等の利用について

①家族・親せき、友人・知人以外の誰かに、一時的に預けたこと（現在）【ＳＡ】

就学前児童　問 21、小学生　問 14

この１年間で、日中の定期的な教育・保育事業の利用以外に、私用（買い物、親や子どもの習い事・スポーツ・会合、理美容院など）や冠婚葬祭、親の通院、不定期の就労、育児疲れなどのため、家族・親せき・友人・知人以外の誰かに一時的に預けたことの有無については、就学前児童保護者で 22.3%、小学生保護者で 22.5%が「あった」と回答しています。

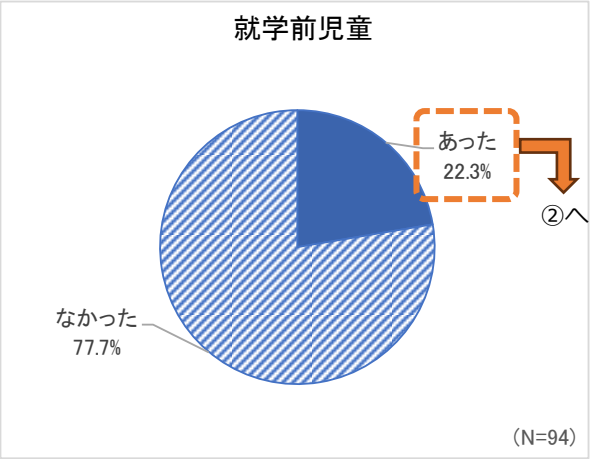

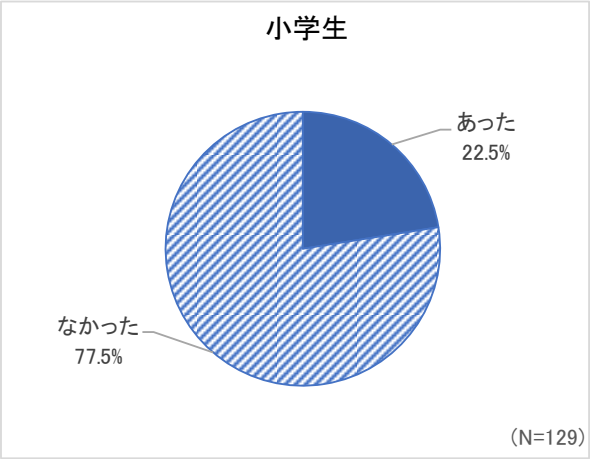

②一時預かりで利用した事業（現在）【ＭＡ】　就学前児童　問 21-1

家族・親せき・友人・知人以外の誰かに一時的に預けたことが「あった」と回答した人に利用した事業を聞いたところ、「ファミリー・サポート・センター」が 46.7%で最も多く、続いて「幼稚園の預かり保育」が 40.0%、「その他」が 13.3%となっています。

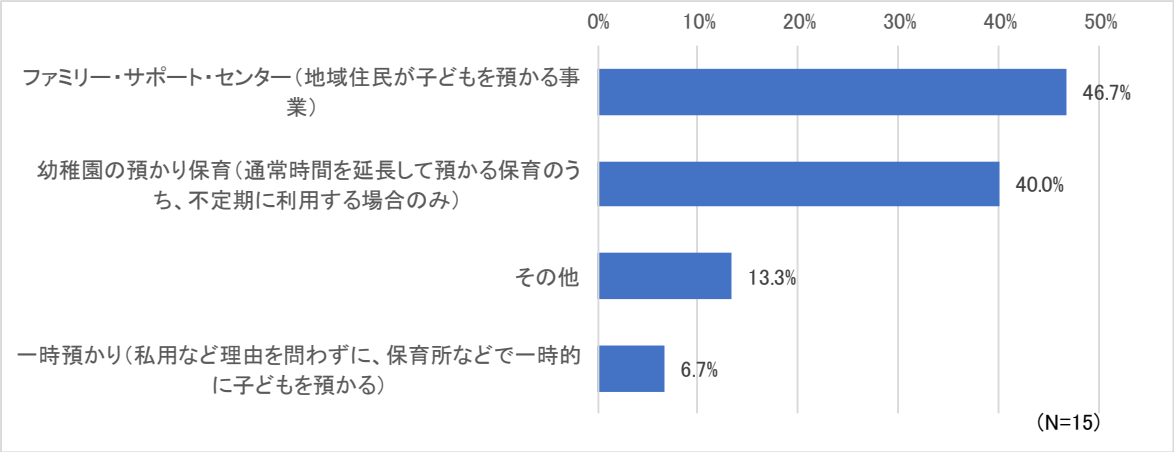

③不定期な教育・保育事業の利用希望（今後）【ＳＡ】　就学前児童　問 22、小学生　問 15

私用・冠婚葬祭・不定期の就労などの目的で、一時的に子どもを預ける事業について、今後の利用意向を聞いたところ、就学前児童保護者では 62.8%、小学生保護者では 33.3%が「希望する」と回答しています。

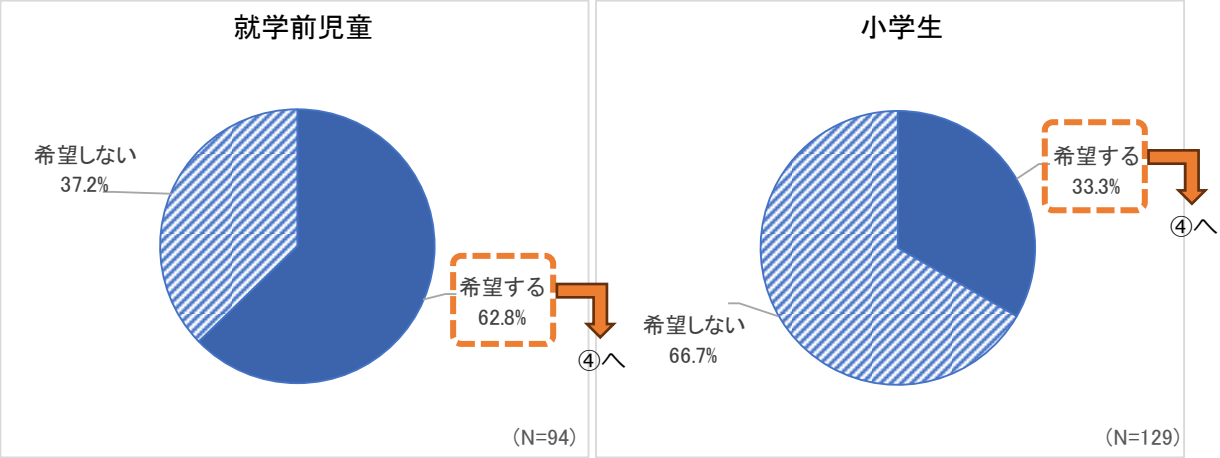

④不定期な教育・保育事業を利用する理由【ＭＡ】　就学前児童　問 22-1、小学生　問 15-1

私用・冠婚葬祭・不定期の就労などの目的で、一時的に子どもを預ける事業を利用する理由としては、「私用（買い物・親や子どもの習い事・スポーツ・会合・理美容院等）、リフレッシュ目的」が最も多く、就学前児童保護者では 96.6%、小学生保護者では 86.0%となっています。

続いて「冠婚葬祭、学校行事、親や子どもの通院など」が多く、就学前児童保護者では 75.9%、小学生保護者では 58.1%となっています。

就学前児童保護者では、「保護者や家族の育児疲れ・不安」が 51.7%となっています。

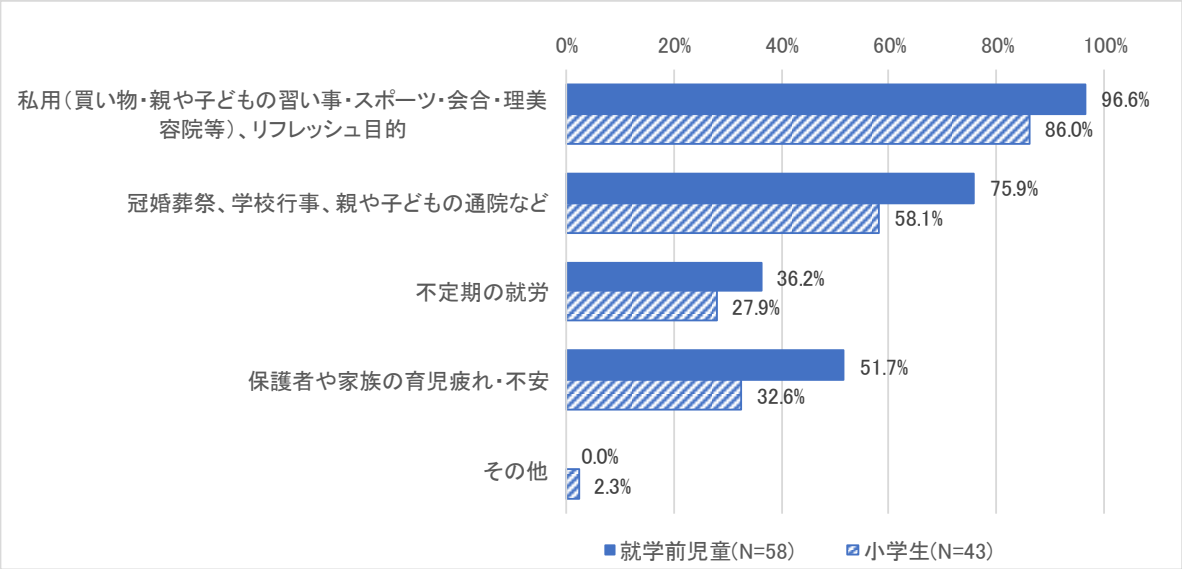

⑤泊りがけで家族以外に預けなければならないこと（現在）【ＳＡ】

就学前児童　問 23、小学生　問 16

この１年間に、子どもを泊りがけで家族以外に預けなければならなかったことは、就学前児童保護者では 7.4%、小学生保護者では 4.7%が「あった」と回答しています。

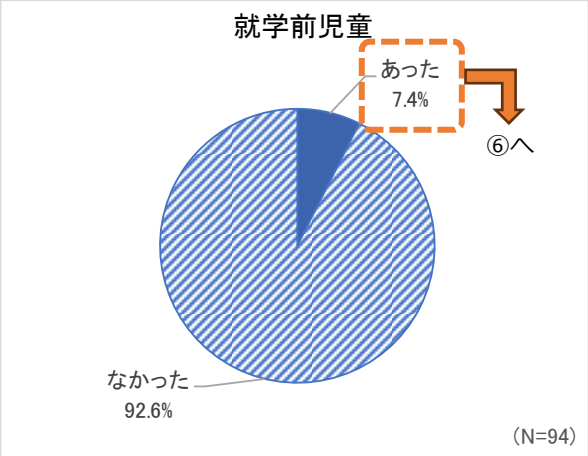

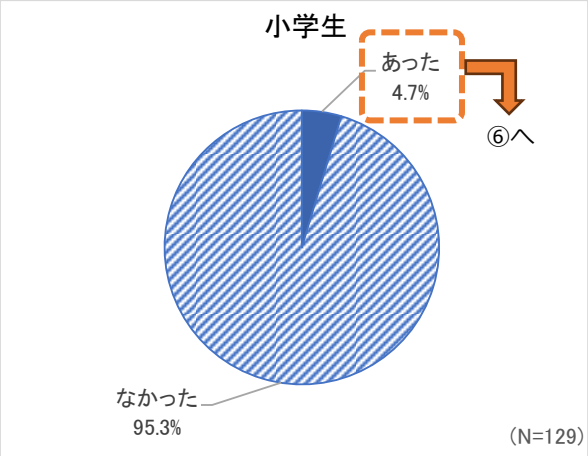

⑥泊りがけで家族以外に預けなければならなかったときの対応（現在）【ＭＡ】

就学前児童　問 23-1、小学生　問 16-1

泊りがけで家族以外に預けなければならなかったときの対応としては、「同居人を含む親せき・知人等に預けた」が最も多く、就学前児童保護者では 71.4%、小学生保護者では 80.0%となっています。

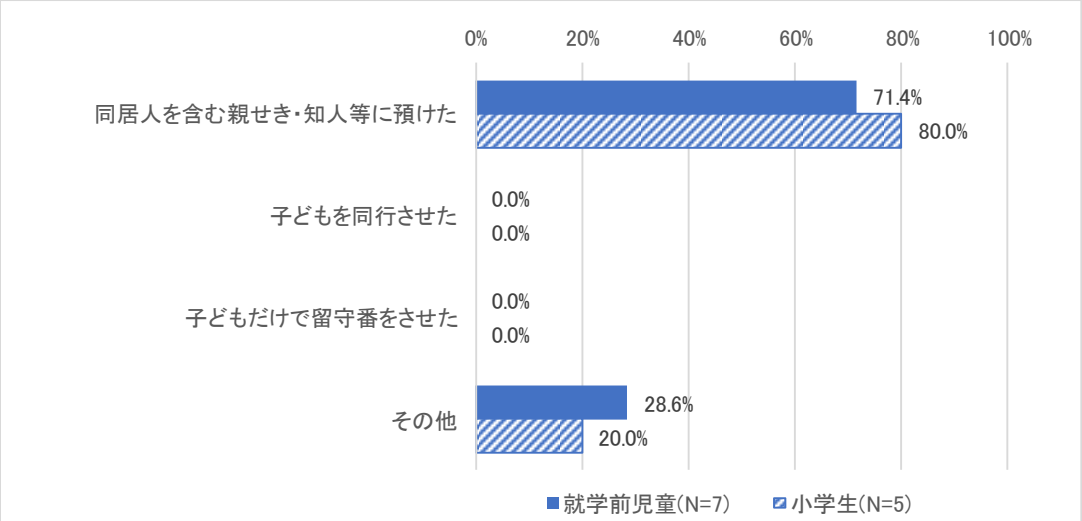

４．小学校入学後の放課後の過ごし方について

①低学年のうち、平日の放課後の時間を過ごす場所（希望）【ＭＡ】

就学前児童　問 24、小学生　問 10

【就学前児童保護者】（５歳以上の子どもの保護者のみ）

子どもが小学校低学年（１～３年生）になった時に、平日の放課後の時間をどこで過ごさせたいかについては、全ての回答者が「放課後児童クラブ」を希望しています。その他の場所については、「習い事」が 66.7%、「自宅で」が 58.3%の順に多くなっています。

		北長沼	南長沼	舞鶴	中央	西長沼	計
放課後児童クラブ（学童保育）	回答数	4	0	1	7	0	12
	（%）	100.0%	0.0%	100.0%	100.0%	0.0%	100.0%
祖父母や友人・知人宅	回答数	1	0	1	2	0	4
	（%）	25.0%	0.0%	100.0%	28.6%	0.0%	33.3%
習い事（学習塾・ピアノ等の稽古ごと・スポーツ少年団など）	回答数	3	0	1	4	0	8
	（%）	75.0%	0.0%	100.0%	57.1%	0.0%	66.7%
図書館・体育館（スポーツセンター）・町民プールなど	回答数	1	0	0	2	0	3
	（%）	25.0%	0.0%	0.0%	28.6%	0.0%	25.0%
公園など	回答数	1	0	0	2	0	3
	（%）	25.0%	0.0%	0.0%	28.6%	0.0%	25.0%
ファミリー・サポート・センター（地域住民が子どもを預かる事業）	回答数	0	0	1	0	0	1
	（%）	0.0%	0.0%	100.0%	0.0%	0.0%	8.3%
自宅で	回答数	3	0	0	4	0	7
	（%）	75.0%	0.0%	0.0%	57.1%	0.0%	58.3%
その他	回答数	0	0	0	0	0	0
	（%）	0.0%	0.0%	0.0%	0.0%	0.0%	0.0%
無回答		0	0	0	0	0	0
計		13	0	4	21	0	38
	N=	4	0	1	7	0	12

【小学生保護者】（1 年生～3 年生の子どもの保護者のみ）

小学校低学年の間、放課後の時間を過ごさせたい場所については、「放課後児童クラブ」が 57.1%で最も多く、続いて「習い事」が 54.3%、「自宅で保護者といる」が 37.1%の順になっています。「自宅で一人でいる」という回答は 8.6%となっています。

地区別にみると、「放課後児童クラブ」について、舞鶴では回答者全員、中央と南長沼では約６割となっています。

		北長沼	南長沼	舞鶴	中央	西長沼	計
放課後児童クラブ（ぽっくるの学童保育）	回答数	4	5	3	28	0	40
	（%）	36.4%	62.5%	100.0%	59.6%	0.0%	57.1%
放課後児童クラブ（ぽっくる以外の学童保育）	回答数	2	0	0	7	0	9
	（%）	18.2%	0.0%	0.0%	14.9%	0.0%	12.9%
児童センターぽっくるの一般利用	回答数	3	1	0	4	0	8
	（%）	27.3%	12.5%	0.0%	8.5%	0.0%	11.4%
習い事（学習塾・ピアノ等の稽古ごと・スポーツ少年団など）	回答数	5	5	0	27	1	38
	（%）	45.5%	62.5%	0.0%	57.4%	100.0%	54.3%
図書館・体育館（スポーツセンター）・町民プールなど	回答数	2	2	0	9	0	13
	（%）	18.2%	25.0%	0.0%	19.1%	0.0%	18.6%
放課後等デイサービス	回答数	0	0	0	1	0	1
	（%）	0.0%	0.0%	0.0%	2.1%	0.0%	1.4%
ことばの教室（通級指導教室）	回答数	0	0	0	1	1	2
	（%）	0.0%	0.0%	0.0%	2.1%	100.0%	2.9%
公園など	回答数	4	2	0	10	0	16
	（%）	36.4%	25.0%	0.0%	21.3%	0.0%	22.9%
祖父母や友人・知人宅	回答数	2	1	1	6	0	10
	（%）	18.2%	12.5%	33.3%	12.8%	0.0%	14.3%
自宅で保護者といる	回答数	5	5	1	14	1	26
	（%）	45.5%	62.5%	33.3%	29.8%	100.0%	37.1%
自宅で兄弟姉妹などの家族といる	回答数	5	2	0	14	1	22
	（%）	45.5%	25.0%	0.0%	29.8%	100.0%	31.4%
自宅で一人でいる	回答数	0	0	1	5	0	6
	（%）	0.0%	0.0%	33.3%	10.6%	0.0%	8.6%
その他	回答数	1	0	0	1	0	2
	（%）	9.1%	0.0%	0.0%	2.1%	0.0%	2.9%
無回答		0	0	0	0	0	0
計		33	23	6	127	4	193
	N=	11	8	3	47	1	70

②高学年になったら、平日の放課後の時間を過ごす場所（希望）【ＭＡ】

就学前児童　問 25、小学生　問 11

【就学前児童保護者】（５歳以上の子どもの保護者のみ）

子どもが小学校高学年（４～６年生）になった時に、平日の放課後の時間をどこで過ごさせたいかについては、「自宅で」が 75.0%で最も多く、続いて「習い事」が 58.3%、「放課後児童クラブ」「図書館・体育館（スポーツセンター）・町民プールなど」「公園など」がいずれも 41.7%の順に多くなっています。

		北長沼	南長沼	舞鶴	中央	西長沼	計
放課後児童クラブ（学童保育）	回答数	2	0	1	2	0	5
	（%）	50.0%	0.0%	100.0%	28.6%	0.0%	41.7%
祖父母や友人・知人宅	回答数	1	0	1	1	0	3
	（%）	25.0%	0.0%	100.0%	14.3%	0.0%	25.0%
習い事（学習塾・ピアノ等の稽古ごと・スポーツ少年団など）	回答数	3	0	0	4	0	7
	（%）	75.0%	0.0%	0.0%	57.1%	0.0%	58.3%
図書館・体育館（スポーツセンター）・町民プールなど	回答数	1	0	1	3	0	5
	（%）	25.0%	0.0%	100.0%	42.9%	0.0%	41.7%
公園など	回答数	1	0	1	3	0	5
	（%）	25.0%	0.0%	100.0%	42.9%	0.0%	41.7%
ファミリー・サポート・センター（地域住民が子どもを預かる事業）	回答数	0	0	1	1	0	2
	（%）	0.0%	0.0%	100.0%	14.3%	0.0%	16.7%
自宅で	回答数	3	0	1	5	0	9
	（%）	75.0%	0.0%	100.0%	71.4%	0.0%	75.0%
その他	回答数	0	0	0	0	0	0
	（%）	0.0%	0.0%	0.0%	0.0%	0.0%	0.0%
無回答		0	0	0	0	0	0
計		11	0	6	19	0	36
	N=	4	0	1	7	0	12

【小学生保護者】（すべて保護者）

小学校高学年のときに放課後の時間を過ごさせたい場所については、「習い事」が 50.4%でもっとも高く、続いて「自宅で保護者といる」が 36.4%、「自宅で兄弟姉妹などの家族といる」が 35.7%、「自宅で一人でいる」が 30.2%の順になっています。

地区別にみると、南長沼では「自宅で保護者といる」や「自宅で兄弟姉妹などの家族といる」といった自宅で家族と過ごす割合が高くなっています。

		北長沼	南長沼	舞鶴	中央	西長沼	計
放課後児童クラブ（ぽっくるの学童保育）	回答数	3	3	0	22	0	28
	（%）	16.7%	30.0%	0.0%	23.9%	0.0%	21.7%
放課後児童クラブ（ぽっくる以外の学童保育）	回答数	2	0	0	9	0	11
	（%）	11.1%	0.0%	0.0%	9.8%	0.0%	8.5%
児童センターぽっくるの一般利用	回答数	3	1	0	16	1	21
	（%）	16.7%	10.0%	0.0%	17.4%	25.0%	16.3%
習い事（学習塾・ピアノ等の稽古ごと・スポーツ少年団など）	回答数	8	6	2	46	3	65
	（%）	44.4%	60.0%	40.0%	50.0%	75.0%	50.4%
図書館・体育館（スポーツセンター）・町民プールなど	回答数	3	2	2	21	1	28
	（%）	16.7%	20.0%	40.0%	22.8%	25.0%	21.7%
放課後等デイサービス	回答数	0	0	0	2	0	2
	（%）	0.0%	0.0%	0.0%	2.2%	0.0%	1.6%
ことばの教室（通級指導教室）	回答数	0	1	0	3	0	4
	（%）	0.0%	10.0%	0.0%	3.3%	0.0%	3.1%
公園など	回答数	5	2	0	28	1	36
	（%）	27.8%	20.0%	0.0%	30.4%	25.0%	27.9%
祖父母や友人・知人宅	回答数	2	1	1	17	1	22
	（%）	11.1%	10.0%	20.0%	18.5%	25.0%	17.1%
自宅で保護者といる	回答数	6	6	1	31	2	47
	（%）	33.3%	60.0%	20.0%	33.7%	50.0%	36.4%
自宅で兄弟姉妹などの家族といる	回答数	10	7	0	27	2	46
	（%）	55.6%	70.0%	0.0%	29.3%	50.0%	35.7%
自宅で一人でいる	回答数	5	1	1	31	1	39
	（%）	27.8%	10.0%	20.0%	33.7%	25.0%	30.2%
その他	回答数	1	0	1	3	0	5
	（%）	5.6%	0.0%	20.0%	3.3%	0.0%	3.9%
無回答		0	0	0	0	0	0
計		48	30	8	256	12	354
	N=	18	10	5	92	4	129

③平日の放課後をどのような所で過ごしているか（現在）【ＭＡ】　小学生　問９

小学生保護者に、子どもが平日の放課後をどのように過ごしているのか聞いたところ、「自宅で保護者といる」が 48.1%で最も多く、続いて「習い事」が 42.6%、「自宅で兄弟姉妹などの家族といる」が 38.8%、「放課後児童クラブ」が 33.3%の順になっています。

地区別に見ると、中央以外の地区では自宅で家族と過ごす割合が高くなっています。

		北長沼	南長沼	舞鶴	中央	西長沼	計
放課後児童クラブ（ぽっくるの学童保育）	回答数	4	5	2	31	1	43
	（%）	22.2%	50.0%	40.0%	33.7%	25.0%	33.3%
放課後児童クラブ（ぽっくる以外の学童保育）	回答数	3	0	0	8	0	11
	（%）	16.7%	0.0%	0.0%	8.7%	0.0%	8.5%
児童センターぽっくるの一般利用	回答数	1	0	0	3	1	5
	（%）	5.6%	0.0%	0.0%	3.3%	25.0%	3.9%
習い事（学習塾・ピアノ等の稽古ごと・スポーツ少年団など）	回答数	6	3	1	41	4	55
	（%）	33.3%	30.0%	20.0%	44.6%	100.0%	42.6%
図書館・体育館（スポーツセンター）・町民プールなど	回答数	0	1	0	1	0	2
	（%）	0.0%	10.0%	0.0%	1.1%	0.0%	1.6%
放課後等デイサービス	回答数	0	0	0	2	0	2
	（%）	0.0%	0.0%	0.0%	2.2%	0.0%	1.6%
ことばの教室（通級指導教室）	回答数	0	1	1	3	1	6
	（%）	0.0%	10.0%	20.0%	3.3%	25.0%	4.7%
公園など	回答数	1	0	0	9	1	11
	（%）	5.6%	0.0%	0.0%	9.8%	25.0%	8.5%
祖父母や友人・知人宅	回答数	0	2	1	10	1	14
	（%）	0.0%	20.0%	20.0%	10.9%	25.0%	10.9%
自宅で保護者といる	回答数	11	7	5	36	3	62
	（%）	61.1%	70.0%	100.0%	39.1%	75.0%	48.1%
自宅で兄弟姉妹などの家族といる	回答数	9	5	2	31	3	50
	（%）	50.0%	50.0%	40.0%	33.7%	75.0%	38.8%
自宅で一人でいる	回答数	3	1	3	24	1	32
	（%）	16.7%	10.0%	60.0%	26.1%	25.0%	24.8%
その他	回答数	0	0	0	2	0	2
	（%）	0.0%	0.0%	0.0%	2.2%	0.0%	1.6%
無回答		0	0	0	0	0	0
計		38	25	15	201	16	295
	N=	18	10	5	92	4	129

④放課後等を過ごす所として特に重視すること【ＭＡ】　小学生　問 12

小学生保護者が子どもが放課後等に過ごす場所について特に重視していることは、「子どもが安全に安心して過ごせること」が 96.1%で最も多く、続いて「勉強や宿題ができる環境があること」が 43.4%、「希望する時間に利用できること」が 24.0%、「スタッフ（指導員など）が充実していること」が 20.9%、「施設や設備が整っていること」が 20.2%の順になっています。

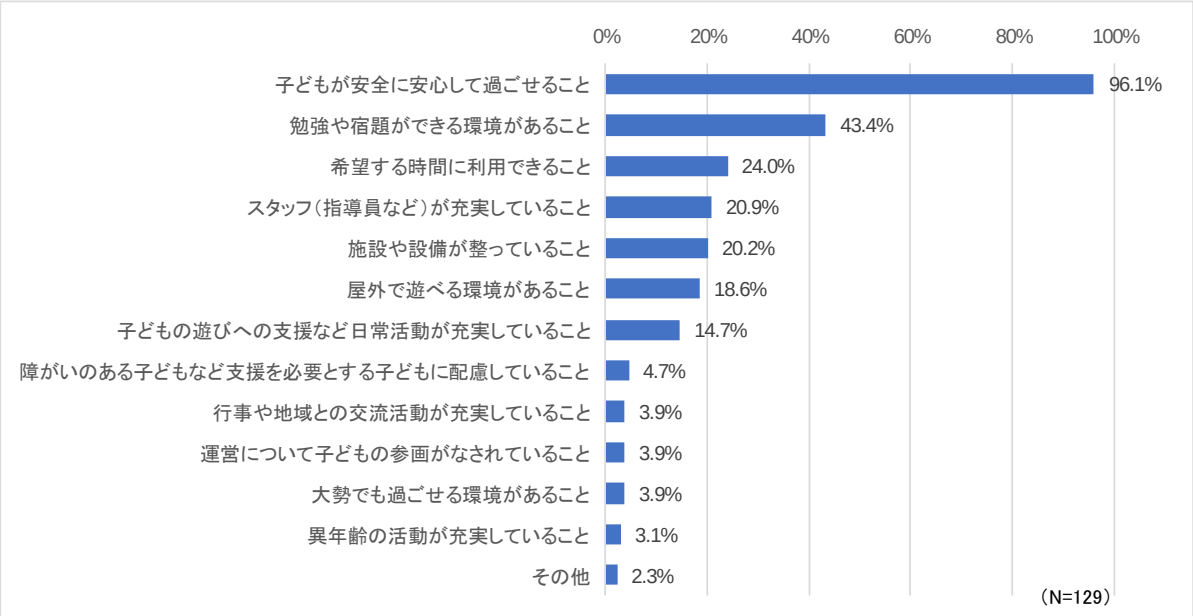

５．保護者の就労状況

（１）父親の就労状況

①現在の就労状況【ＳＡ】　就学前児童　問 26、小学生　問 17

父親の就労状況については、ほとんどの回答者が「正規雇用で就労しており､育休・介護休業中ではない」と回答しており、就学前児童保護者では 97.8%、小学生保護者では 99.2%となっています。

			正規雇用で就労しており､育休・介護休業中ではない	正規雇用で就労しているが、子育て期間中は就労時間を短くしている	正規雇用で就労しているが育休・介護休業中である	非正規雇用（パート・アルバイト等）で就労しており育休・介護休業中ではない	非正規雇用（パート・アルバイト等）で就労しているが、子育て期間中は就労時間を短くしている	非正規雇用（パート・アルバイト等）で就労しているが育休・介護休業中である	以前は就労していたが現在は就労していない	これまで就労したことがない	無回答	全体
就学前児童	0歳児	回答数	31	0	1	0	0	0	0	0	2	34
		（%）	96.9%	0.0%	3.1%	0.0%	0.0%	0.0%	0.0%	0.0%		
	1･2歳児	回答数	23	0	0	1	0	0	0	0	0	24
		（%）	95.8%	0.0%	0.0%	4.2%	0.0%	0.0%	0.0%	0.0%		
	3～5歳児	回答数	33	0	0	0	0	0	0	0	3	36
		（%）	100.0%	0.0%	0.0%	0.0%	0.0%	0.0%	0.0%	0.0%		
	就学前全体	回答数	87	0	1	1	0	0	0	0	5	94
		（%）	97.8%	0.0%	1.1%	1.1%	0.0%	0.0%	0.0%	0.0%		
小学生	低学年	回答数	64	0	0	1	0	0	0	0	5	70
		（%）	98.5%	0.0%	0.0%	1.5%	0.0%	0.0%	0.0%	0.0%		
	高学年	回答数	55	0	0	0	0	0	0	0	4	59
		（%）	100.0%	0.0%	0.0%	0.0%	0.0%	0.0%	0.0%	0.0%		
	小学生全体	回答数	119	0	0	1	0	0	0	0	9	129
		（%）	99.2%	0.0%	0.0%	0.8%	0.0%	0.0%	0.0%	0.0%		

②育児休業の取得状況【ＳＡ】　就学前児童　問 27

父親の育児休業取得状況は、「取得しなかった（していない）」が 70.8%で最も多く、「取得した（取得中・申請中）」は 21.3%となっています。

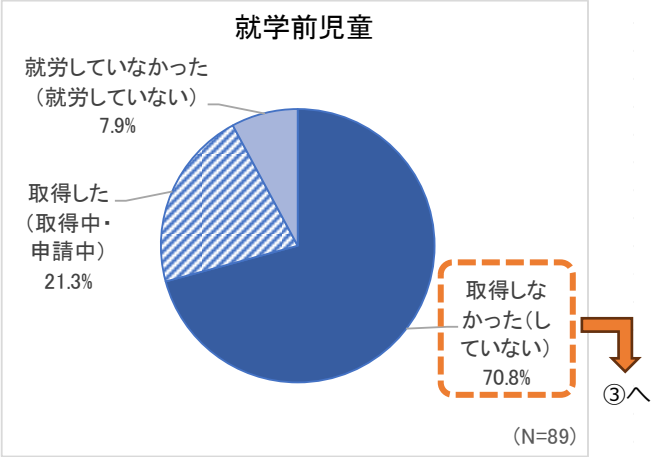

③育児休業を取得しなかった（していない）理由【ＭＡ】　就学前児童　問 27-1

父親が育児休業を取得しなかった（していない）理由としては、「仕事が忙しかった」が 40.3%で最も多く、続いて「自営業であるため」が 33.9%、「職場に育児休業を取りにくい雰囲気があった」が 25.8%の順になっています。

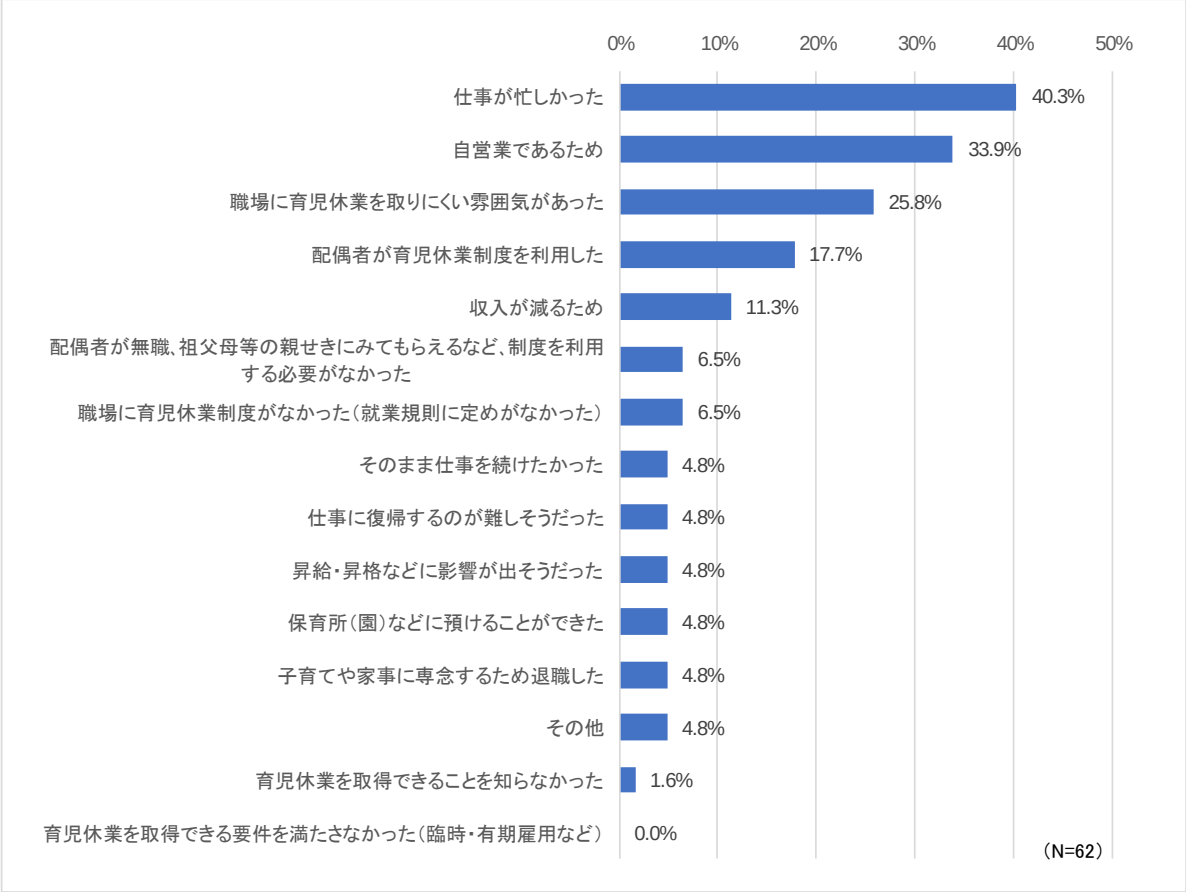

④育児休業給付、保険料免除の認知状況【ＳＡ】　就学前児童　問 28

父親の育児休業給付や保険料免除に関する認知状況は、「どちらも知らなかった」が38.2%で最も多く、続いて「どちらも知っていた」が 37.1%、「育児休業給付のみ知っていた」が 22.5%の順になっています。

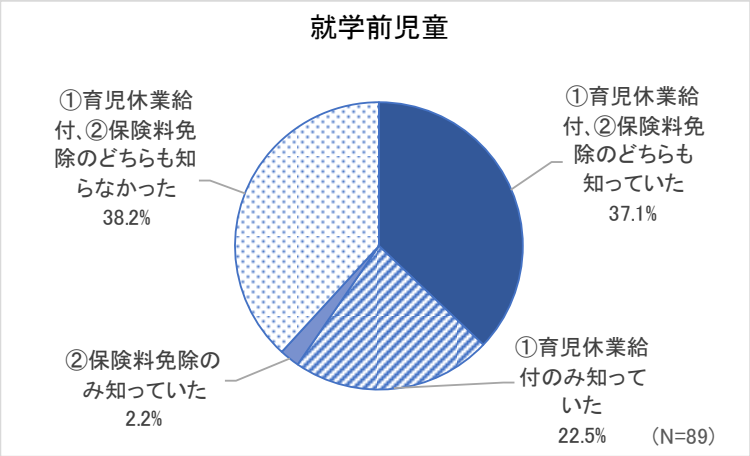

（２）母親の就労状況

①現在の就労状況【ＳＡ】　就学前児童　問 29、小学生　問 18

母親の就労状況について短時間勤務や育児休業中等を含めた割合でみると、就学前児童保護者では、正規雇用が 49.5%、非正規雇用（パート・アルバイト等）が 27.0%となっています。小学生保護者では、正規雇用が 44.2%、非正規雇用（パート・アルバイト等）が 43.4%となっています。

正規雇用と非正規雇用をあわせた「就労している」割合をみると、就学前児童保護者が 76.3%、小学生保護者が 87.6%となっており、小学生保護者の方が 11.3 ポイント高くなっています。

母親の就労状況について、年齢３区分別、低学年・高学年ごとに集計すると、０歳児の保護者で「正規雇用で就労しているが育休・介護休業中である」と「以前は就労していたが、現在は就労していない」割合が３割を超えて高くなっています。

			正規雇用で就労しており育休・介護休業中ではない	正規雇用で就労しているが、子育て期間中は就労時間を短くしている	正規雇用で就労しているが育休・介護休業中である	非正規雇用（パート・アルバイト等）で就労しており育休・介護休業中ではない	非正規雇用（パート・アルバイト等）で就労しているが、子育て期間中は就労時間を短くしている	非正規雇用（パート・アルバイト等）で就労しているが育休・介護休業中である	以前は就労していたが現在は就労していない	これまで就労したことがない	無回答	全体
就学前児童	0歳児	回答数	5	2	11	2	1	2	11	0	0	34
		（%）	14.7%	5.9%	32.4%	5.9%	2.9%	5.9%	32.4%	0.0%		
	1・2歳児	回答数	10	3	1	3	2	0	4	0	1	24
		（%）	43.5%	13.0%	4.3%	13.0%	8.7%	0.0%	17.4%	0.0%		
	3～5歳児	回答数	14	0	0	12	3	0	6	1	0	36
		（%）	38.9%	0.0%	0.0%	33.3%	8.3%	0.0%	16.7%	2.8%		
	就学前全体	回答数	29	5	12	17	6	2	21	1	1	94
		（%）	31.2%	5.4%	12.9%	18.3%	6.5%	2.2%	22.6%	1.1%		
小学生	低学年	回答数	28	1	2	24	4	0	10	1	0	70
		（%）	40.0%	1.4%	2.9%	34.3%	5.7%	0.0%	14.3%	1.4%		
	高学年	回答数	23	3	0	24	4	0	5	0	0	59
		（%）	39.0%	5.1%	0.0%	40.7%	6.8%	0.0%	8.5%	0.0%		
	小学生全体	回答数	51	4	2	48	8	0	15	1	0	129
		（%）	39.5%	3.1%	1.6%	37.2%	6.2%	0.0%	11.6%	0.8%		

②正規雇用への転換希望（今後）【ＳＡ】　就学前児童　問 29-3、小学生　問 18-3

非正規雇用（パート・アルバイト等）で就労している母親の正規雇用への転換希望については、就学前児童保護者・小学生保護者ともに「非正規雇用（パート・アルバイト等）での就労を続けたい」という回答が最も多く、就学前児童保護者では 69.6%、小学生保護者では 60.0%が非正規雇用を続けたいと回答しています。

就学前児童保護者では、「正規雇用への転換希望があり、実現の見込みがある」が 8.7%、「正規雇用への転換希望はあるが、実現の見込みはない」が 21.7%となっており、正規雇用への転換を希望する割合は 30.4%となっています。

小学生保護者では、「正規雇用への転換希望があり、実現の見込みがある」が 11.1%、「正規雇用への転換希望はあるが、実現の見込みはない」が 26.7%となっており、正規雇用への転換を希望する割合は 37.8%となっています。

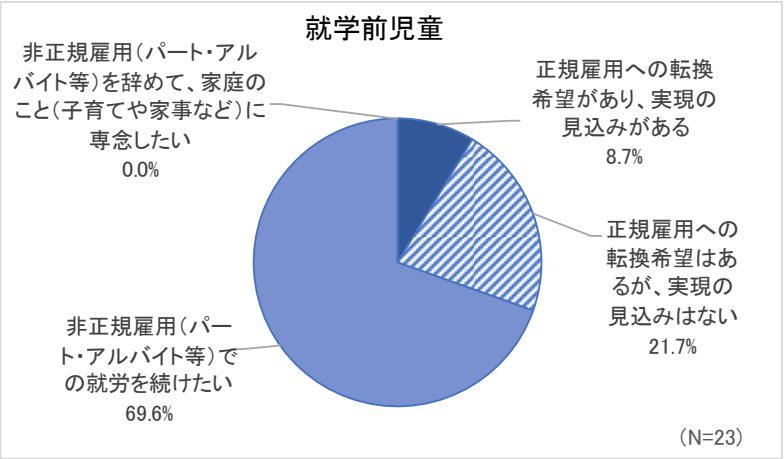

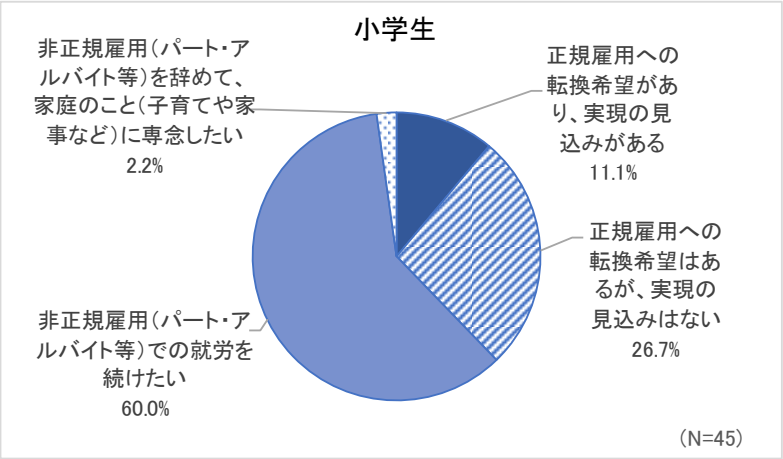

③就労希望（今後）【ＳＡ】　就学前児童　問 29-4、小学生　問 18-4

現在就労していない母親の今後の就労希望については、就学前児童保護者では「１年以上先に、子どもの手が離れるなど、余裕ができたら就労したい」が 45.5%で最も多く、小学生保護者では「すぐにでも、または１年以内に就労したい」が 53.3%で、それぞれ最も高くなっています。

「家庭のこと（子育てや家事など）に専念したいので、就労希望はない」という回答は、就学前児童保護者・小学生保護者のいずれも２割程度となっています。

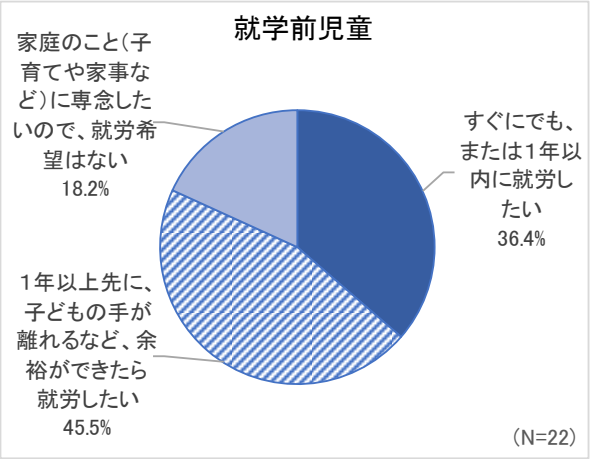

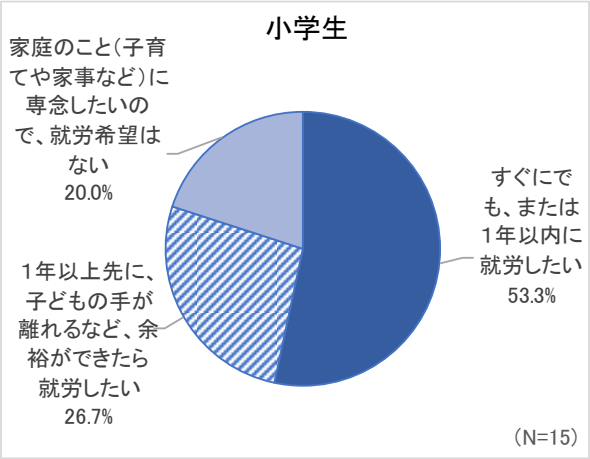

④育児休業の取得状況【ＳＡ】　就学前児童　問 30

母親の育児休業取得状況は、「取得した（取得中・申請中）」が 41.9%で最も多く、続いて「就労していなかった（就労していない）」が 32.3%、「取得しなかった（していない）」が 25.8%の順となっています。

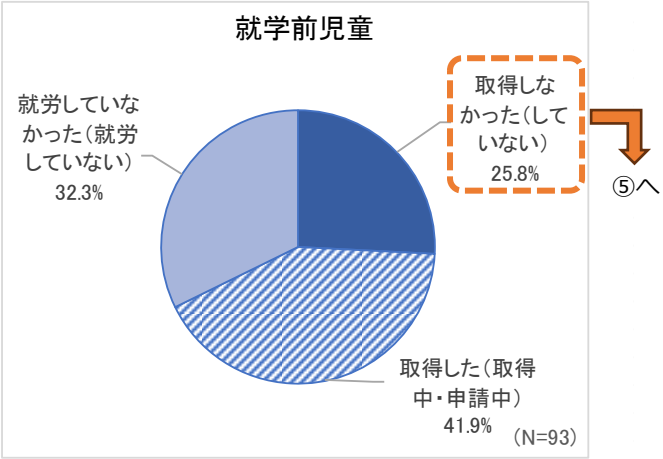

⑤育児休業を取得しなかった（していない）理由【ＭＡ】　就学前児童　問 30-1

母親が育児休業を取得しなかった（していない）理由としては、「自営業であるため」が41.7%で最も多く、続いて「子育てや家事に専念するため退職した」20.8%、「その他」が16.7%の順に多くなっています。

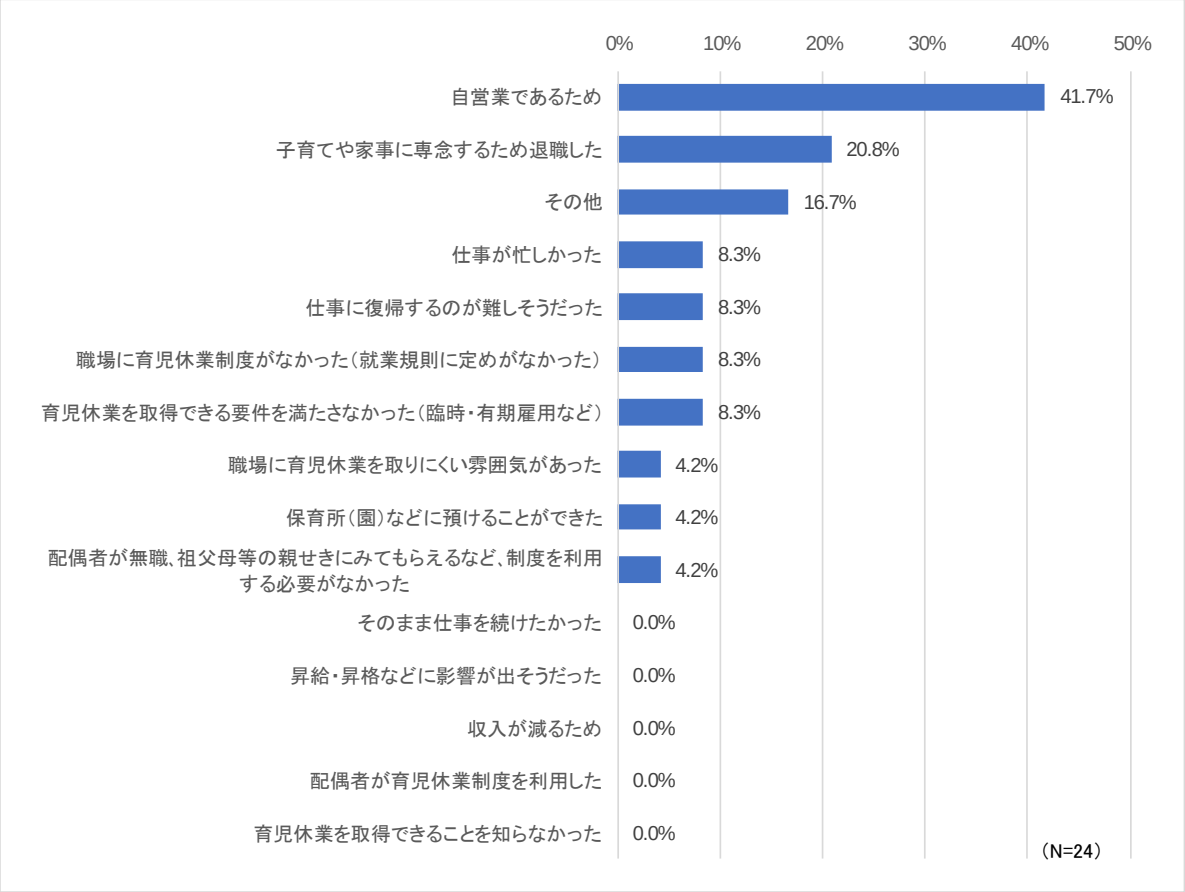

⑥育児休業給付、保険料免除の認知状況【ＳＡ】　就学前児童　問 31

母親の育児休業給付や保険料免除に関する認知状況は、「どちらも知っていた」が 42.9%で最も多く、続いて「どちらも知らなかった」が 33.0%、「育児休業給付のみ知っていた」が 20.9%の順になっています。

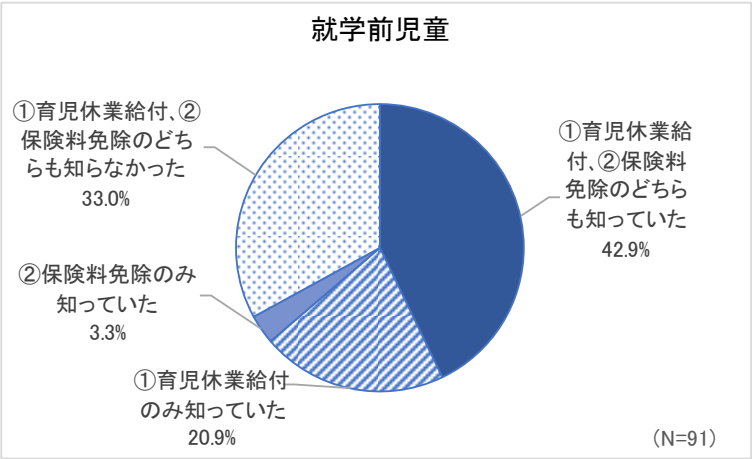

６．子育て全般について

①子育ては、楽しいと感じるか、つらいと感じるか【ＳＡ】　就学前児童　問 32、小学生　問 19

子どもの教育・子育てについての感じ方は、就学前児童保護者・小学生保護者ともに、「どちらかというと、楽しいと感じることの方が多い」の割合が最も多く、就学前児童保護者では 35.1%、小学生保護者では 38.0%となっています。

「楽しいと感じる」と「どちらかというと、楽しいと感じる」を合わせた割合は、就学前児童保護者では 67.0%、小学生保護者では 72.1%となっています。

一方、「どちらかというと、つらいと感じることの方が多い」という回答は、就学前児童保護者では 4.3%、小学生保護者では 4.7%となっています。「つらいと感じることの方が多い」という回答は、小学生保護者では 0.8%となっています。少数ですが、子育てをつらいと感じている保護者がいる状況になっています。

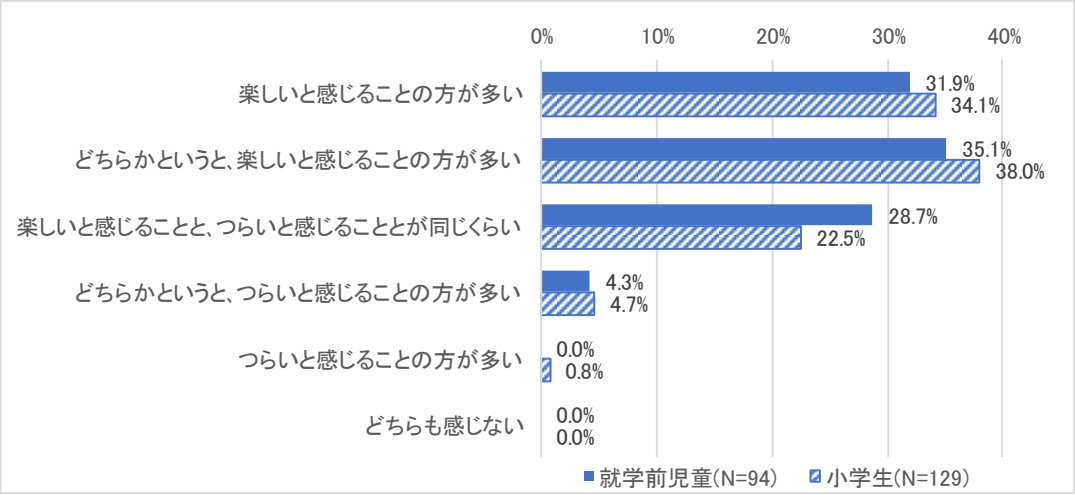

②教育・子育てに関する情報入手【ＭＡ】　就学前児童　問 33、小学生　問 20

教育や子育てに関する情報の入手方法は、就学前児童保護者・小学生保護者ともに、「友人・知人」が最も多く、続いて「親・家族・親せき」「インターネット」の順に多くなっています。

就学前児童保護者では、「友人・知人」が 78.7%、「親・家族・親せき」と「インターネット」がいずれも 63.8%となっています。

小学生保護者では、「友人・知人」が 76.0%、「親・家族・親せき」と「インターネット」がいずれも 52.7%となっています。

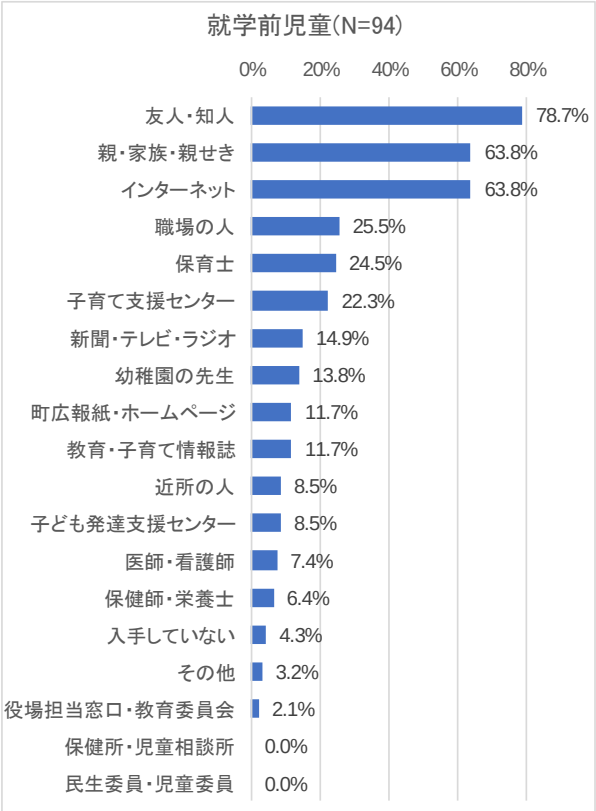

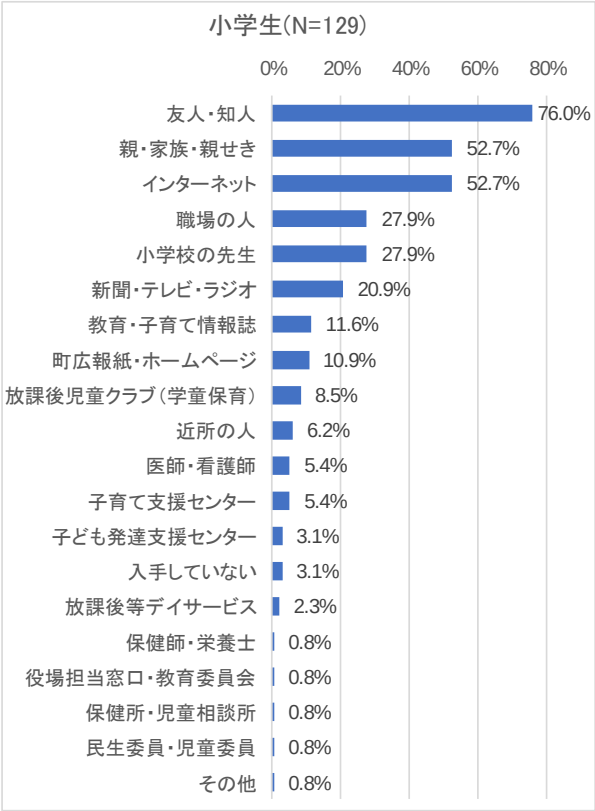

③教育・子育てに関する心配ごとや悩みごと【ＭＡ】　就学前児童　問 34、小学生　問 21

教育・子育てについての心配ごとや悩みごとについては、就学前児童保護者・小学生保護者ともに、「子どもの教育」が最も多くなっています。

就学前児童保護者の心配ごとや悩みごとは、「子どもの教育」が 48.9%で最も多く、続いて「子どものしつけ」が 47.9%、「子どもの食事や栄養」と「自分の時間がない」がそれぞれ 43.6%の順に高くなっています。

小学生保護者の心配ごとや悩みごとは、「子どもの教育」が 51.9%で最も多く、続いて「子どもの友だちづきあい（いじめを含む）」が 33.3%、「出費がかさむ（経済的負担）」が 27.9%、「子どものしつけ」が 27.1%の順に高くなっています。

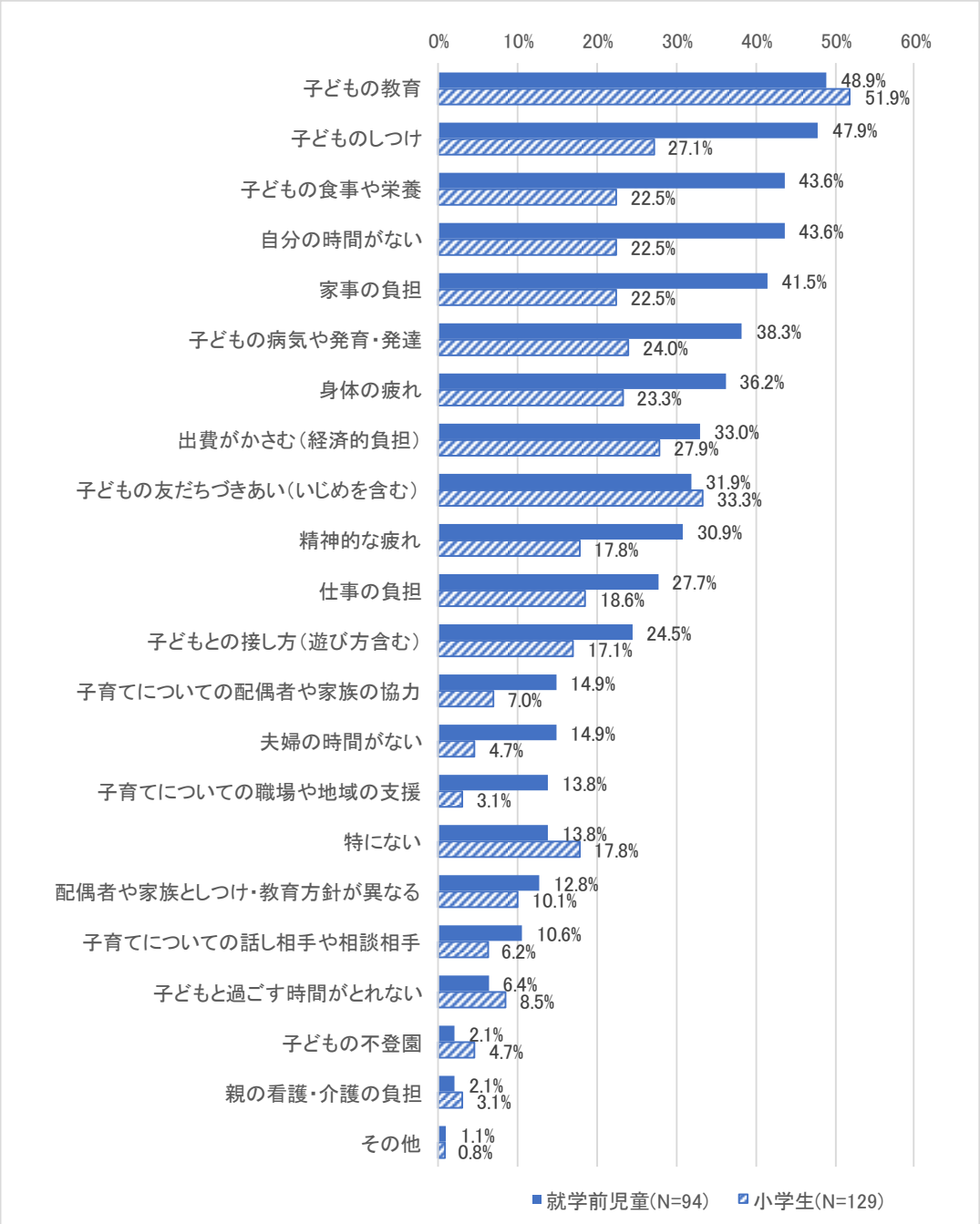

④長沼町は教育・子育てをしやすい町だと思うか【ＳＡ】　就学前児童　問 35、小学生　問 22

長沼町は子育て・教育しやすい町だと「思う」割合は、就学前児童保護者の 14.9%、小学生保護者の 10.1%、「どちらかといえば思う」割合は、就学前児童保護者の 41.5%、小学生保護者の 50.4%となっています。「思う」と「どちらかといえば思う」を合わせた割合は、就学前児童保護者で 56.4%、小学生保護者で 60.5%となります。

一方で、「思わない」割合は、就学前児童保護者の 5.3%、小学生保護者の 6.2%、「どちらかといえば思わない」割合は、就学前児童保護者の 12.8%、小学生保護者の 8.5%となっています。「思わない」と「どちらかといえば思わない」を合わせた割合は、就学前児童保護者で 18.1%、小学生保護者で 14.7%となっています。

平成 30 年度に実施した前回調査の結果と比較すると、就学前児童・小学生保護者ともに「思う」と「どちらかといえば思う」割合が減り、「思わない」と「どちらかといえば思わない」の割合が増加しています。調査方法が変更されているため単純な比較はできませんが、教育や子育てに関する町民の評価は、前回調査よりも低くなっています。

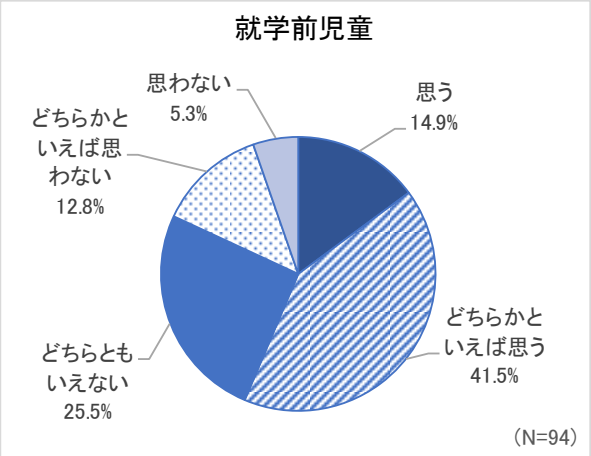

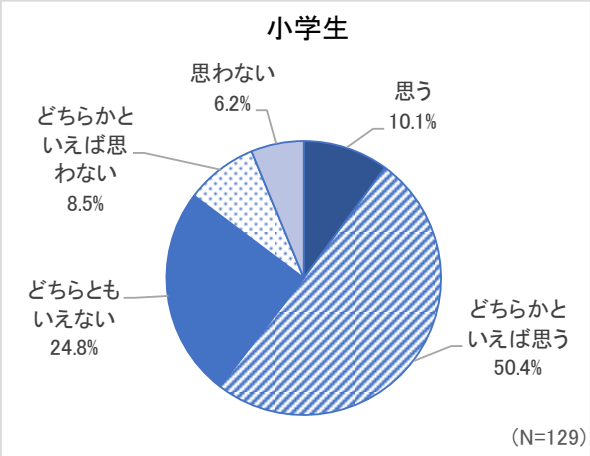

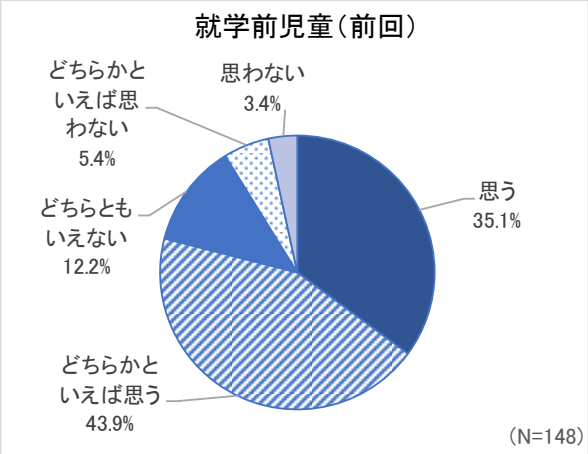

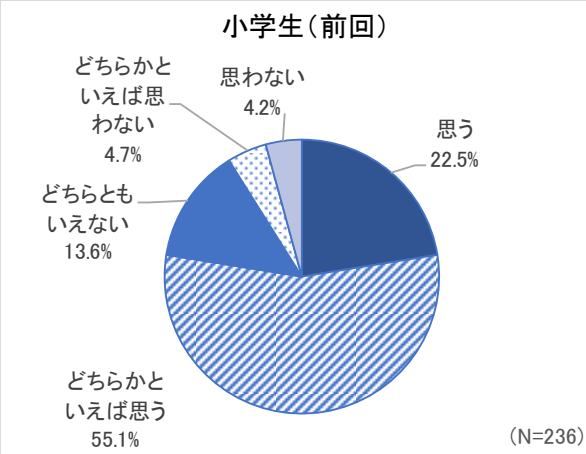

回答結果を年齢３区分別、低学年・高学年ごとにみると、3～５歳児で「思う」25.0%、「どちらかといえば思う」47.2%で合計 72.2%と高くなっています。

一方、１・２歳児では、「思う」8.3%、「どちらかといえば思う」29.2%で合計 37.5%と低くなっています。

小学生保護者の回答では、低学年と高学年で大きな差はありません。

			思う	どちらかといえば思う	どちらともいえない	どちらかといえば思わない	思わない	無回答	計
就学前児童	0歳児	回答数	3	15	8	7	1	0	34
		（%）	8.8%	44.1%	23.5%	20.6%	2.9%		
	1・2歳児	回答数	2	7	8	3	4	0	24
		（%）	8.3%	29.2%	33.3%	12.5%	16.7%		
	3～5歳児	回答数	9	17	8	2	0	0	36
		（%）	25.0%	47.2%	22.2%	5.6%	0.0%		
	就学前全体	回答数	14	39	24	12	5	0	94
		（%）	14.9%	41.5%	25.5%	12.8%	5.3%		
小学生	低学年	回答数	8	34	15	6	7	0	70
		（%）	11.4%	48.6%	21.4%	8.6%	10.0%		
	高学年	回答数	5	31	17	5	1	0	59
		（%）	8.5%	52.5%	28.8%	8.5%	1.7%		
	小学生全体	回答数	13	65	32	11	8	0	129
		（%）	10.1%	50.4%	24.8%	8.5%	6.2%		

⑤長沼町の教育・子育て環境について、どのように思っているか【ＳＡ】

就学前児童　問 35、小学生　問 22

【就学前児童保護者】

就学前児童保護者が、町の子育て支援施策や環境 12 項目について、充実していると「思う」「どちらかといえば思う」と回答した割合は、「②乳幼児健診などの対応」が計 67.0%で最も多く、続いて「②歯の健康や食事・栄養等の指導」が 66.0%、「⑩お住まいの地域は犯罪などがなく安全か」が 57.4%、「④子育てに関する相談対応」が 55.3%の順になっています。

一方で、「思わない」「どちらかといえば思わない」を合計した割合では、「⑪公園などの遊び場は充実しているか」が 30.9%で最も多く、「⑥子どもを育てる環境や保育の環境」と「⑧子育ては地域の人たちに支えられているか」が 27.7%で続いています。

乳幼児期の健診・指導・相談体制は「充実している」と思う方が多い一方で、子どもの遊び場整備や地域の子育て環境については、「充実していない」と思っている方が多い結果となっています。

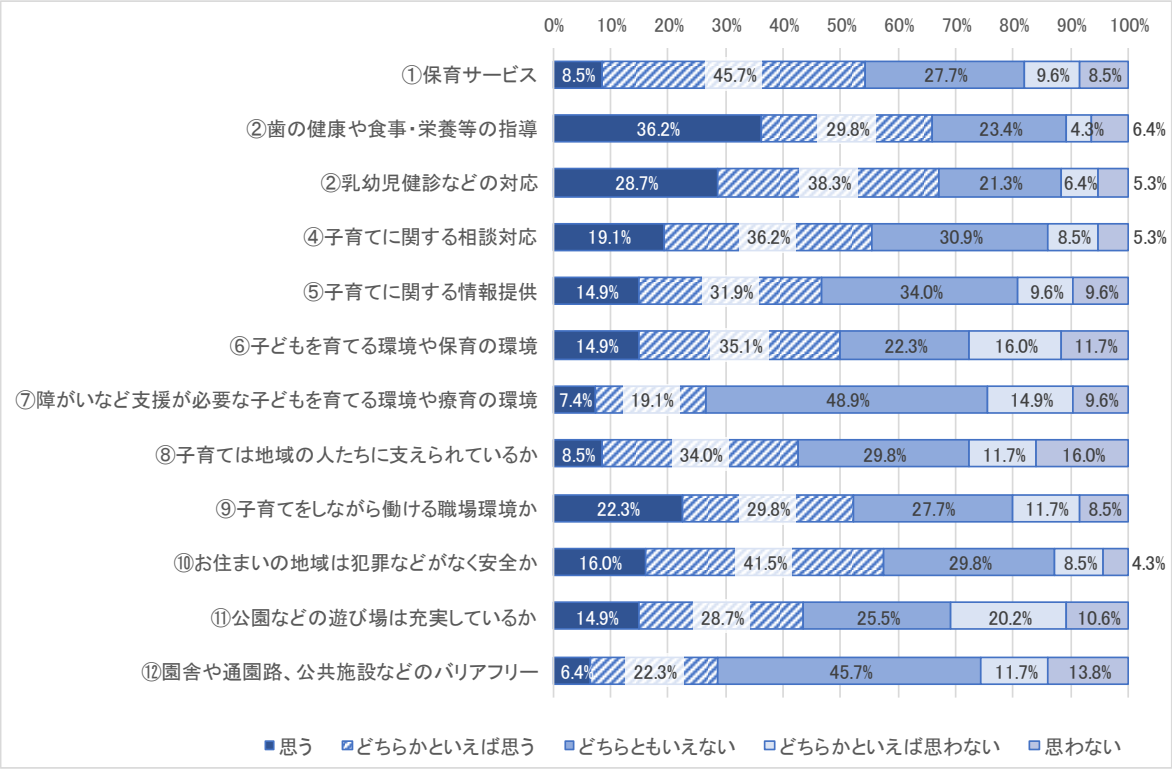

【小学生保護者】

小学生保護者が、町の子育て支援施策や環境 12 項目について、充実していると「思う」「どちらかといえば思う」と回答した割合は、「⑩お住まいの地域は犯罪などがなく安全だと思いますか」が計 63.6%で最も多く、続いて「⑨教育・子育てをしながら働ける職場環境ですか」が 59.7%、「①教育・子育てサービスは充実していますか」が 58.1%、「⑪子どもの放課後への対応は充実していますか」が 57.4%の順になっています。

一方で、「思わない」「どちらかといえば思わない」を合計した割合では、「⑫校舎、通学路、公共施設などのバリアフリーが進んでいると思いますか」が計 52.7%と多くなっています。

地域の安全性や職場の協力体制などは「充実している」と思う方が多い一方で、バリアフリー整備の面で「充実していない」と思っている方が多い結果となっています。

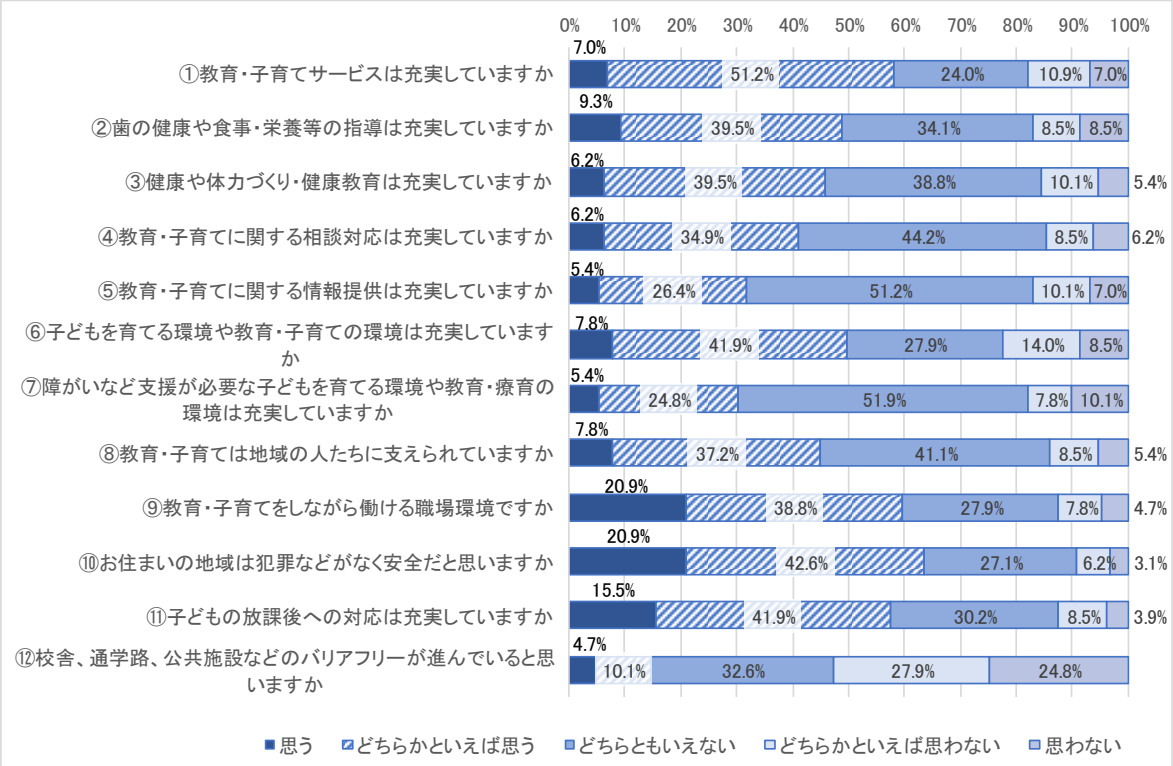

Ⅲ　就学前児童保護者　調査結果（単純集計）

１．お子さんとご家族の状況について

問１　お住まいの地区　【ＳＡ】

	回答数	（%）
北長沼	16	17.0%
南長沼	4	4.3%
舞鶴	1	1.1%
中央	67	71.3%
西長沼	6	6.4%
無回答	0	
計	94	

N=　94

問２　回答者　【ＳＡ】

	回答数	（%）
父親	11	11.7%
母親	83	88.3%
その他	0	0.0%
無回答	0	
計	94	

N=　94

問３　配偶関係　【ＳＡ】

	回答数	（%）
配偶者がいる	89	94.7%
配偶者はいない	5	5.3%
無回答	0	
計	94	

N=　94

家族類型　問２と問３を再集計　【ＳＡ】

	回答数	（%）
両親ともに	89	94.7%
母子家庭	5	5.3%
父子家庭	0	0.0%
その他	0	0.0%
計	94	

N=　94

問４　対象のお子さんの年齢　【ＳＡ】　生年月日から 2023 年４月１日の年齢で掲載

	回答数	（%）
0歳 （2023 年 4 月以降生まれを含む）	34	36.2%
1歳	13	13.8%
2歳	11	11.7%
3歳	13	13.8%
4歳	11	11.7%
5歳	12	12.8%
無回答	0	
計	94	

N=　94

問５　対象のあて名のお子さんを含めたお子さんの人数　【ＳＡ】

	回答数	（%）
1人	30	31.9%
2人	41	43.6%
3人	15	16.0%
4人	6	6.4%
5人	2	2.1%
無回答	0	
計	94	

N=　94

問６　対象のお子さんの身の回りの世話などを主に行っている方　【ＳＡ】

	回答数	（%）
父母ともに	50	53.2%
主に母親	44	46.8%
主に父親	0	0.0%
主に祖父母	0	0.0%
その他	0	0.0%
無回答	0	
計	94	

N=　94

２．お子さんの育ちをめぐる環境について

問７　対象のお子さんを預かってもらえる親せきや友人・知人　【ＳＡ】

	回答数	（%）
いる	59	62.8%
いない	35	37.2%
無回答	0	
計	94	

N=　94

問７－１　問７で「いる」を選んだ方対象
対象のお子さんを預かってもらっている方　【ＭＡ】

	回答数	（%）
日常的に祖父母等の親せき	17	28.8%
緊急時か用事のときには祖父母等の親せき	43	72.9%
日常的に友人･知人	1	1.7%
緊急時か用事のときには友人･知人	7	11.9%
無回答	0	
計	68	

N=　59

問７－２　問７－１で「日常的に」または「緊急時か用事のときに」祖父母等の親せきを選んだ方対象
お子さんを祖父母等の親せきに預かってもらっている預け先の状況　【ＭＡ】

	回答数	（%）
祖父母等の親せきの身体的･精神的な負担や時間的制約を心配することなく、安心して子どもをみてもらえる	27	45.0%
祖父母等の親せきの身体的負担が大きく心配である	15	25.0%
祖父母等の親せきの時間的制約や精神的な負担が大きく心配である	15	25.0%
自分たち親の立場として、祖父母等の親せきに負担をかけていることが心苦しい	15	25.0%
祖父母等の親せきにみてもらっていることが、子どもの教育や発達にふさわしい環境か、少し不安がある	2	3.3%
その他	2	3.3%
無回答	0	
計	76	

N=　60

問７－３　問７－１で「日常的に」または「緊急時か用事のときに」友人・知人を選んだ方対象
お子さんを友人・知人に預かってもらっている預け先の状況　　【ＭＡ】

	回答数	（%）
友人・知人の身体的・精神的な負担や、時間的制約を心配することなく、安心して子どもをみてもらえる	5	62.5%
友人・知人の身体的負担が大きく心配である	2	25.0%
友人・知人の時間的制約や精神的な負担が大きく心配である	3	37.5%
自分たち親の立場として、友人・知人に負担をかけていることが心苦しい	1	12.5%
友人・知人にみてもらっていることが、子どもの教育や発達にふさわしい環境か、少し不安がある	0	0.0%
その他	0	0.0%
無回答	0	
計	11	

N=　8

問８　子育てについて、気軽に相談できる人（所）　　【ＭＡ】

	回答数	（%）
親・家族・親せき	48	81.4%
近所の人	3	5.1%
友人・知人	47	79.7%
職場の人	15	25.4%
幼稚園の先生	6	10.2%
保育士	14	23.7%
保健師・栄養士	3	5.1%
医師・看護師	0	0.0%
子育て支援センター	11	18.6%
子ども発達支援センター	4	6.8%
役場担当窓口・教育委員会	0	0.0%
保健所・児童相談所	0	0.0%
民生委員・児童委員	0	0.0%
その他	3	5.1%
相談できる人（所）はない	1	1.7%
相談する必要性がない	0	0.0%
無回答	35	
計	190	

N=　59

問８－１　問８で「相談できる人（所）はない」を選んだ方対象
相談できる人（所）がいない理由　【ＭＡ】

	回答数	（%）
相談する勇気がない	0	0.0%
悩みを知られたくない	0	0.0%
公的機関には相談したくない	1	100.0%
もっと別の相談機関があったらよい	0	0.0%
何を相談したらよいかわからない	0	0.0%
その他	0	0.0%
無回答	0	
計	1	

N=　1

３．平日の定期的な教育・保育事業の利用について

問９　平日の幼稚園や保育園などの「定期的な教育・保育事業」の利用　【ＳＡ】

	回答数	（%）
利用している	62	66.0%
利用していない	32	34.0%
無回答	0	
計	94	

N=　94

問９－１　問９で「利用している」を選んだ方対象
お子さんが、年間を通して平日に、定期的に利用している教育・保育事業　【ＭＡ】

【長沼町内で利用している事業】

	回答数	（%）
認定こども園（幼稚園と保育施設の機能を併せ持つ施設）	17	29.3%
認定こども園で行われている預かり保育（通常の就園時間を延長して預かる事業のうち定期的な利用のみ）	1	1.7%
保育園（国が定める最低基準に適合した施設で、道の認可を受けたもの）	41	70.7%
幼稚園（通常時間のみ）	1	1.7%
幼稚園で行われている預かり保育（通常の就園時間を延長して預かる事業のうち定期的な利用のみ）	2	3.4%
小規模な保育施設（国が定める最低基準に適合した施設で、市町村が認可したもの。定員はおおむね６～１９人以下）	1	1.7%
家庭的保育（保育者の家庭等で５人以下の子どもを保育する事業）	1	1.7%
居宅訪問型保育（保育者が子どもの家庭で保育する事業。ベビーシッター）	1	1.7%
ファミリー・サポート・センター（地域住民が子どもを預かる事業）	0	0.0%
認可外保育施設	0	0.0%
院内保育・事業所内保育・企業主導型保育施設（病院や企業が従業員や地域住民用に運営する施設）	0	0.0%
その他	0	0.0%
無回答	4	
計	69	

N=　58

【長沼町外で利用している事業】

	回答数	（%）
認定こども園（幼稚園と保育施設の機能を併せ持つ施設）	6	40.0%
認定こども園で行われている預かり保育（通常の就園時間を延長して預かる事業のうち定期的な利用のみ）	5	33.3%
保育園（国が定める最低基準に適合した施設で、道の認可を受けたもの）	5	33.3%
幼稚園（通常時間のみ）	3	20.0%
幼稚園で行われている預かり保育（通常の就園時間を延長して預かる事業のうち定期的な利用のみ）	1	6.7%
小規模な保育施設（国が定める最低基準に適合した施設で、市町村が認可したもの。定員はおおむね6～19人以下）	0	0.0%
家庭的保育（保育者の家庭等で5人以下の子どもを保育する事業）	0	0.0%
居宅訪問型保育（保育者が子どもの家庭で保育する事業。ベビーシッター）	1	6.7%
ファミリー・サポート・センター（地域住民が子どもを預かる事業）	0	0.0%
認可外保育施設	1	6.7%
院内保育・事業所内保育・企業主導型保育施設（病院や企業が従業員や地域住民用に運営する施設）	0	0.0%
その他	0	0.0%
無回答	47	
計	69	

N=　15

【町外の利用先】　一人で複数市町村の回答あり

認定こども園：南幌町・北広島市

認定こども園で行われている預かり保育：南幌町・北広島市

幼稚園（通常時間のみ）：南幌町・北広島市

幼稚園で行われている預かり保育：北広島市

居宅訪問型保育：江別市・北広島市・札幌市

認可外保育施設:江別市

問９－２　問９で「利用している」を選んだ方対象

平日に定期的に利用している教育・保育事業について、現在、どのくらい利用しているか。１週当りの利用日数と１日の利用時間帯。

また、希望としてはどのくらい利用したいか。希望する１週当りの日数と１日の利用時間帯。

9-2-1　現在の利用状況

【１週当りの利用日数】

	回答数	（%）
３日	4	7.0%
４日	3	5.3%
５日	45	78.9%
６日	5	8.8%
無回答	5	
計	62	

N=　57

利用開始時間	回答数	（%）
7:00	4	7.1%
8:00	30	53.6%
9:00	21	37.5%
14:00	1	1.8%
無回答	6	
計	62	

N=　56

利用終了時間	回答数	（%）
14:00	9	16.4%
15:00	1	1.8%
16:00	11	20.0%
17:00	16	29.1%
18:00	18	32.7%
無回答	7	
計	62	

N=　55

9-2-2　利用希望

【１週当りの利用希望日数】

	回答数	（%）
３日	2	4.7%
４日	1	2.3%
５日	30	69.8%
６日	10	23.3%
無回答	19	
計	62	

N=　43

利用開始時間	回答数	（%）
7:00	4	9.5%
8:00	24	57.1%
9:00	12	28.6%
10:00	0	0.0%
11:00	1	2.4%
14:00	1	2.4%
無回答	20	
計	62	

N=　42

利用終了時間	回答数	（%）
14:00	3	7.1%
15:00	2	4.8%
16:00	7	16.7%
17:00	12	28.6%
18:00	17	40.5%
19:00	1	2.4%
無回答	20	
計	62	

N=　42

問９－３　問９－１で「長沼町内」にある教育・保育施設を選んだ方対象
平日に定期的に教育・保育事業を利用している理由　【ＭＡ】

	回答数	（%）
現在、就労している	45	88.2%
就労予定である（求職中）	2	3.9%
家族等を介護している	1	2.0%
病気や障がいがある	0	0.0%
通学している（学生）	0	0.0%
子どもの教育や発達のため	7	13.7%
その他	1	2.0%
無回答	7	
計	63	

N=　51

問９－４　問９－１で「長沼町外」の教育・保育施設を選んだ方対象
町外の事業所を利用している理由　【ＭＡ】

	回答数	（%）
教育・保育の内容	8	100.0%
利便性（距離が近いなど）	0	0.0%
利用料	0	0.0%
町内に利用希望施設がない	0	0.0%
勤務先がある	0	0.0%
通勤経路にある	0	0.0%
家族（祖父母）等がいる	1	12.5%
その他	1	12.5%
無回答	7	
計	17	

N=　8

問９－５　問９で「利用していない」を選んだ方対象
平日に定期的に教育・保育事業を利用していない理由　【ＭＡ】

	回答数	（%）
子どもの父親か母親のどちらかがみている	22	71.0%
子どもの祖父母や親せきの人がみている	0	0.0%
近所の人や父母の友人・知人がみている	0	0.0%
利用したいが、教育・保育施設などに空きがない	2	6.5%
利用したいが、経済的に難しい	1	3.2%
利用したいが、延長・夜間等の時間帯、場所などの条件があわない	1	3.2%
利用したいが、教育・保育の内容や質、場所などで納得できるものがない	2	6.5%
利用したいが、子どもがまだ小さい	8	25.8%
その他	2	6.5%
無回答	1	
計	39	

N=　31

９－５－１　何歳何か月くらいになったら、平日に定期的に利用したいか　【ＳＡ】

	回答数	（%）
1歳未満	2	25.0%
1歳以上1歳6か月未満	3	37.5%
1歳6か月以上2歳未満	0	0.0%
2歳以上3歳未満	1	12.5%
3歳以上4歳未満	0	0.0%
4歳以上	1	12.5%
無回答	1	
計	8	

N=　8

問９－６　国が創設を目指している「こども誰でも通園制度」について　【ＳＡ】

	回答数	（%）
利用したいと思う	47	50.0%
利用したいとは思わない	24	25.5%
わからない	23	24.5%
無回答	0	
計	94	

N=　94

【「利用したいと思う」の理由】

「利用したいと思う」の理由	子どもの年齢
時間が短いが、あれば利用したい	5
働いていなくても、子供が小さいうちは少しの時間でも良いから、預けて 1 人になれる時間が必要だと思う。	1
子供のお世話は各家族だけでするものではなく、たくさんの人に囲まれ、するものだから。	0
息抜きも必要。	3
子供を預かってもらえる親戚や家族が、近くにいないから。	1
保育園に通園していない時期のレスパイト（小休止）として。ただ、月 10 時間までというのは、乳児期に利用しようと思ったら全く足りないと思います。	0
2 歳以下の育児は目が離せずとても大変でした。私の場合、夫も休みなく働いており、近隣に頼れる人もいなかったので、一人で育児家事をしていました。結果、ノイローゼぎみになりとても辛かったです。ほんの少しの時間でも自分だけの休める時間が欲しかったです。二人目の子どもができたら必ず利用したいです。	2
就労の有無に関係なく、預け先があると、リフレッシュや家事に集中できるため。	1
短時間でも、利用できれば親の負担が減るから。	5
子守を頼める親戚がいるとは言え、0 歳 6 ヶ月～2 歳時は目が離せず、どうしても両親、特に母親が見る必要があります。保育の知識のある方に預けられるのなら、母親の精神的な負担も軽くなり、低料金で預けやすさもあり、お金を払っていることから、気兼ねなく心豊かに子育てすることができるのではと思い選択しました。	3
用事を済ませたい時に利用したい。	0
親の用事を足すため。	2
上に子供が複数いるため、小学校や中学校の行事や子どもの突発的な通院や自分の美容室や病院に連れて行くことが大変だと感じている。祖父母に頼む事もありますが、予定を確認しお願いしなければならないので、申し訳無さや心苦しさがある。利用できればありがたい制度だと思います。	0
メルタル的に一人の時間が欲しい。そしたらもう少し気持ちに余裕が持てる。	0
美容室など子供がいると利用しづらい所に平日でも行けると助かる。	0
子供を連れて歩けない用事がある(通院など)。	3
病院に行くのですら、預かってくれるとこがないからいけない。|保育園もたくさんで入れられない。田舎だから限られているのに、選択枠がなさすぎて、非常に不便。連れて行くにも公共交通機関に乗せて行くのも遠い。そうゆうところがあれば、用事持たせる。	0
子連れで行きづらい場所（病院など）での用事を済ませることができる。	4
他に頼れる人が周りに居ない。	1
息抜きのため。	0
就労のため、利用が必要だから。	0
複数子供がいると助かるため。	0

「利用したいと思う」の理由	子どもの年齢
子供が小さいと、家族や親戚でも長時間は預けられないが、保育施設であれば気を使わずに安心して利用できる。	1
就労以外でのリフレッシュも必要であると日頃感じる	4
病院や美容室、家の片付けなどの理由で利用したい。	3
対象年齢は過ぎているが素晴らしい制度だと思う。	4
親も休息が必要。	0
ずっと子どもと一緒にいるのは精神的に疲れる。	1
周りに預けられる人がいないので、用事があった時や 1 人になりたい時などに利用したいため。	0
自分自身そもそも子供という存在が好きでも得意でもなく、それは子供が生まれても変わらなかったから。自分の心を守るため、できる限り自分の手から遠ざけておきたいから。	3
自分や兄弟の通院や、美容院など、子連れでは行きにくい場所の時、とても助かると思います。	5
親の負担の一極集中を軽減するため。	0
親のリフレッシュや心身の負担の軽減、休息のために月に一回程度なら利用できたら有難いと思ったため。	0
同じ歳の子供達と関わる事は大切だと思うので。	0
用事足しや上の子の学校行事の時に利用できたら助かる。	1
リフレッシュしたい時もあるので。	0
2 歳以下は子育てが大変に感じることが多い時期ですが、預け先がない事がよくありました。|保育のプロを預け先にできるのであれば利用したいと感じます。	5

【「利用したいと思わない」の理由】

「利用したいと思わない」の理由	子どもの年齢
無償なら検討する。	4
予定が無い為。	4
働いているので。	2
金額が高すぎる。	0
特にそのような状況にない。	3
自身の通院等のため利用するには便利かと思うが、月に一度程度使えたところで使い勝手は悪く、保育園との調整や保育士への遠慮などと天秤にかけたら、ファミサポ利用の方が現実的だと考えるため。	2
来年幼稚園いくのでとくに必要ない。	2
時間が短すぎ。	4
保育士の負担を考えると無理。そして、就労のための施設のため使用目的ならばファミリーサポートなどの使用がいいと思う。	1
自分たちが就労しているため。就労している人の子どもたちを預かるだけで保育園は手一杯に見える（休暇を取ったら子どもを休ませるよう促される）のに、就労していない人の子どもまで預かる人的余裕があるのか疑問に思う。	0
子供が小さいうちは、一生分で見るとあっという間だから出来る限りそばにいたいし、いまだに子供と離れると何となく落ち着かない気持ちになるので。	2
誰でも利用できるとなると、育児をしない親が増える。働かないのであれば、子供を見ているのは当たり前のことだと思うから。	0
（3 歳なので対象外ですが）平日預かってもらえているので、それ以上は、親子で過ごす時間が減り過ぎると感じます。	2

「利用したいと思わない」の理由	子どもの年齢
子供がまだ 2 歳前の頃は美容室に行くのも、出かけるのも我慢して、短時間でも預けたいなと思う日も多かったが、子供を預けて自分は楽になるが、小さい内は短時間でも慣れない場所、人、環境だと、子どもの負担、ストレスになる様に感じサポートは利用しませんでした。	2
子どもとの時間を大切にしたいから。	0
1 時間 300～400 円は少し高過ぎる気がするし、ちゃんと見てくれる人なら安心出来るが、最近のニュースを見るとずさんな状況とかもあるので、あまり利用したいと思わない	0
子供が小さいうちは一緒に過ごしたいから	0
見てくれる人がいるから	4
お金がかかるなら利用したいと思わない	3
対象の年齢の子供がいないため	3
利用したいとは思うが、利用時間が短すぎるため子供がなれないのではとゆう不安と、料金負担を考えると「自分が我慢すれば良い」という思考になり、結局負担の軽減には繋がらないのではないか。	0

【「わからない」の理由】

「わからない」の理由	子どもの年齢
共働きの為	0
私にはそれほど小さい子がいませんが、経験から。子供が小さいと特にですが、自分の時間が持てないとなってくるのが母親。母親だからそれが当たり前と思われますが、母にも一人の時間が必要です。24 時間中たった 1 時間でもそのような時間をつくれるだけで、子どもとの向き合い方も変わってくると思います。働いていなくても、母はホッとする時間が欲しいし、逆に集中してやる事をやれる、という時間は大切です。	4
利用したい時期が過ぎてしまって、わからない	5
現在保育園を利用しているのでわからない。	1
年齢的に対象にならないから。	5
預けてリフレッシュなどしたい気持ちはあるが、たまに預けられる場に子どもが慣れずに泣いたりするのであれば利用しないと思うから	0
対象者がいない	3
よい制度だと思いますが、上限時間が短い気がします。月 16 時間～20 時間くらいなら利用したかったです。	5
基本的に仕事をしているため、自分に置き換えて考えると保育園がいいと思うが、働いてないと考えると少しでも 1 人の時間ができるのはありがたいと思います。	0
その制度ができたとして、ほんとに預けたい人が預けられなくならないか心配。今まで同様、やるにせよ優先順位をつけて欲しい。	0
時間単位で突発的(緊急時など)に予約なしで預けられることができたら利用したいと思う。	0
対象の子供がいないので	5

問 10　現在利用している、利用していないに関わらず、今後の希望として、お子さんの平日の教育・保育事業を定期的に利用したいか。　【ＳＡ】

	回答数	（%）
利用したい	89	94.7%
利用しない	5	5.3%
無回答	0	
計	94	

N=　94

問 10－1　問 10 で「利用したい」を選んだ方対象

現在、長沼町内にある、ないに関わらず、対象のお子さんの平日の教育・保育事業として、今後、定期的に利用したいと思う事業　【ＭＡ】

【長沼町内で利用したい事業】

	回答数	（%）
認定こども園（幼稚園と保育施設の機能を併せ持つ施設）	52	60.5%
認定こども園で行われている預かり保育 （通常の就園時間を延長して預かる事業のうち定期的な利用のみ）	26	30.2%
保育園（国が定める最低基準に適合した施設で、道の認可を受けたもの）	51	59.3%
幼稚園（通常時間のみ）	15	17.4%
幼稚園で行われている預かり保育 （通常の就園時間を延長して預かる事業のうち定期的な利用のみ）	13	15.1%
小規模な保育施設（国が定める最低基準に適合した施設で、市町村が認可したもの。定員はおおむね6～19人以下）	12	14.0%
家庭的保育（保育者の家庭等で5人以下の子どもを保育する事業）	10	11.6%
居宅訪問型保育（保育者が子どもの家庭で保育する事業。ベビーシッター）	8	9.3%
ファミリー・サポート・センター（地域住民が子どもを預かる事業）	27	31.4%
認可外保育施設	3	3.5%
院内保育・事業所内保育・企業主導型保育施設 （病院や企業が従業員や地域住民用に運営する施設）	15	17.4%
その他	0	0.0%
無回答	3	
計	235	

N=　86

【長沼町外で利用したい事業】

	回答数	（%）
認定こども園（幼稚園と保育施設の機能を併せ持つ施設）	11	100.0%
認定こども園で行われている預かり保育 （通常の就園時間を延長して預かる事業のうち定期的な利用のみ）	6	54.5%
保育園（国が定める最低基準に適合した施設で、道の認可を受けたもの）	6	54.5%
幼稚園（通常時間のみ）	3	27.3%
幼稚園で行われている預かり保育 （通常の就園時間を延長して預かる事業のうち定期的な利用のみ）	3	27.3%
小規模な保育施設（国が定める最低基準に適合した施設で、市町村が認可したもの。定員はおおむね6～19人以下）	1	9.1%
家庭的保育（保育者の家庭等で5人以下の子どもを保育する事業）	2	18.2%
居宅訪問型保育（保育者が子どもの家庭で保育する事業。ベビーシッター）	3	27.3%
ファミリー・サポート・センター（地域住民が子どもを預かる事業）	4	36.4%
認可外保育施設	1	9.1%
院内保育・事業所内保育・企業主導型保育施設 （病院や企業が従業員や地域住民用に運営する施設）	1	9.1%
その他	0	0.0%
無回答	78	
計	119	

N=　11

【町外の利用先】　一人で複数市町村の回答あり

認定こども園：南幌町・北広島市

認定こども園で行われている預かり保育：南幌町・北広島市

幼稚園：南幌町・北広島市

幼稚園で行われている預かり保育：北広島市

ファミリー・サポート・センター：千歳市・北広島市

院内保育・事業所内保育・企業主導型保育施設：江別市

問 10－２　問 10 で「利用したい」を選んだ方対象

今後、利用を希望する教育・保育事業で特に重視する条件　【ＭＡ】

	回答数	（%）
教育・保育の内容	41	48.8%
教員・保育者の資質・能力	40	47.6%
教員・保育者の配置体制	23	27.4%
入所定員数	3	3.6%
施設や設備（園舎・園庭・教材など）	19	22.6%
教育・保育の時間	20	23.8%
保育料・利用料	37	44.0%
安全対策（防犯・交通安全など）	35	41.7%
衛生対策（食品衛生・病気予防など）	27	32.1%
保護者への情報伝達	11	13.1%
保護者からの相談・保護者への対応	7	8.3%
行事（授業参観・運動会など）	6	7.1%
保護者の施設への関わりあいの程度	2	2.4%
自宅からの距離	32	38.1%
預かり保育・延長保育の有無	16	19.0%
給食提供	28	33.3%
送迎サービス（バス）	10	11.9%
その他	3	3.6%
無回答	5	
計	365	

N=　84

問 10－３　問 10－１で「長沼町外」の教育・保育施設を選んだ方対象

町外の事業を利用したいと思う、最も大きな理由　【ＳＡ】

	回答数	（%）
教育・保育の内容	5	71.4%
利便性（距離が近いなど）	0	0.0%
利用料	0	0.0%
町内にない	1	14.3%
勤務先がある	0	0.0%
通勤経路にある	0	0.0%
家族（祖父母）等がいる	0	0.0%
その他	1	14.3%
無回答	4	
計	11	

N=　7

４．対象のお子さんの地域の子育て支援事業の利用について

問 11　現在、対象のお子さんは、子育て支援センターを利用しているか　【ＳＡ】

	回答数	（%）
長沼町内で利用している	25	26.6%
長沼町外で利用している	1	1.1%
利用していない	68	72.3%
無回答	0	
計	94	

N=　94

【町外での利用】南幌町、岩見沢市

問 11－１　問 11 で「長沼町内」または「長沼町外で利用している」を選んだ方対象
子育て支援センターのおおよその利用回数（頻度）

【１週当りの利用回数】

	回答数	（%）
１日	1	25.0%
２日	2	50.0%
３日	0	0.0%
４日	1	25.0%
無回答	22	
計	26	

N=　4

【１か月当りの利用回数】

	回答数	（%）
１回	7	35.0%
２回	7	35.0%
３～５回	6	30.0%
無回答	6	
計	26	

N=　20

問 11－２　問 11 で「長沼町内」または「長沼町外で利用している」を選んだ方対象
今後の子育て支援センターの利用をどのように考えているか　【ＳＡ】

	回答数	（%）
利用回数を変更したい	2	8.0%
現在のまま継続して利用したい	22	88.0%
今後は利用しない	1	4.0%
無回答	1	
計	26	

N=　25

11－２－１　問 11－２で「利用回数を変更したい」を選んだ方対象
おおよそどれくらいの回数にしたいか

【１週当りの利用回数】

	回答数	（%）
1日	1	100.0%
無回答	1	
計	2	

N=　1

【１か月当りの利用回数】

	回答数	（%）
6～10 回	1	100.0%
無回答	1	
計	2	

N=　1

問 11－３　問 11 で「今後は利用しない」を選んだ方対象
利用していない理由　【ＭＡ】

	回答数	（%）
子どもが保育園や幼稚園に通っており、利用する必要がないから	48	70.6%
子どもが利用したがらないから	1	1.5%
利用したい曜日や時間に開館していないから	8	11.8%
自宅から行くには不便な場所にあるから	3	4.4%
雰囲気が苦手だから	6	8.8%
同居の家族や知人等、身近なところで相談や交流ができるため、利用する必要がないから	1	1.5%
保護者同士や子ども同士の人間関係に負担を感じるから	3	4.4%
利用したいと思うおもちゃがないから	0	0.0%
利用したいと思うイベントがないから	3	4.4%
子育て支援センターのことを知らなかったから	1	1.5%
その他	6	8.8%
特に理由はない	1	1.5%
無回答	0	
計	81	

N=　68

問 11－４　問 11 で「今後は利用しない」を選んだ方対象
今後は子育て支援センターの利用をどのように考えているか　【ＳＡ】

	回答数	（%）
今後は長沼町内で利用したい	27	43.5%
今後は長沼町外で利用したい	1	1.6%
今後も利用しない	34	54.8%
無回答	6	
計	68	

N=　62

問 12　対象のお子さんは、現在「子育て短期支援事業」を利用しているか　【ＳＡ】

	回答数	（%）
利用している	2	2.1%
利用していない	92	97.9%
無回答	0	
計	94	

N=　94

問 12－１　問 12 で「利用している」を選んだ方対象
今後も利用を希望するか　【ＳＡ】

	回答数	（%）
長沼町外で利用を希望する	2	100.0%
利用を希望しない	0	0.0%
無回答	92	
計	94	

N=　2

【町外での利用希望先】記載なし

問 12－２　問 12 で「利用していない」を選んだ方対象
今後は利用したいか　【ＳＡ】

	回答数	（%）
長沼町外で利用を希望する	1	1.3%
長沼町内でサービス提供があれば利用を希望する	36	47.4%
利用を希望しない	39	51.3%
無回答	16	
計	92	

N=　76

【町外での利用希望先】記載なし

問 13　対象のお子さんは、現在「ファミリー・サポート・センター事業」を利用しているか
【ＳＡ】

	回答数	（%）
町内の「ファミリー・サポート・センター事業」を利用している	13	13.8%
町外の「ファミリー・サポート・センター事業」を利用している	0	0.0%
利用していない	81	86.2%
無回答	0	
計	94	

N=　94

問 13－１　問 13 で「町内」または「町外」の「ファミリー・サポート・センター事業」を利用している方対象。今後も利用を希望するか　【ＳＡ】

	回答数	（%）
長沼町内で利用を希望する	13	100.0%
長沼町外で利用を希望する	0	0.0%
利用を希望しない	0	0.0%
無回答	0	
計	13	

N=　13

問 13－２　問 13 で「利用していない」を選んだ方対象
今後は利用したいか　【ＳＡ】

	回答数	（%）
長沼町内で利用を希望する	32	41.0%
長沼町外で利用を希望する	0	0.0%
利用を希望しない	46	59.0%
無回答	3	
計	81	

N=　78

問 14　下表の事業について、「知っている（認知度）」「利用したことがある（利用状況）」「今後も利用したい（今後の利用意向）」と思う事業　【ＳＡ】

Ａ：知っている（事業の認知度）

		はい	いいえ	無回答	合計
①母親学級・両親学級	回答数	82	12	0	94
	（%）	87.2%	12.8%		
②乳幼児健診	回答数	93	1	0	94
	（%）	98.9%	1.1%		
③歯科検診	回答数	84	10	0	94
	（%）	89.4%	10.6%		
④歯磨き指導	回答数	81	13	0	94
	（%）	86.2%	13.8%		
⑤定期予防接種	回答数	90	4	0	94
	（%）	95.7%	4.3%		
⑥新生児訪問	回答数	86	8	0	94
	（%）	91.5%	8.5%		
⑦産後ケア	回答数	59	35	0	94
	（%）	62.8%	37.2%		
⑧すくすく相談	回答数	65	29	0	94
	（%）	69.1%	30.9%		
⑨子どもの健康づくり（カンガルー親子教室）	回答数	53	41	0	94
	（%）	56.4%	43.6%		
⑩子育て支援センターのイベント等	回答数	79	15	0	94
	（%）	84.0%	16.0%		
⑪子育て支援センターの一般開放・子育て相談	回答数	76	18	0	94
	（%）	80.9%	19.1%		
⑫子ども発達支援センターの発達相談・個別支援	回答数	61	33	0	94
	（%）	64.9%	35.1%		
⑬保育園での一時預かり	回答数	53	41	0	94
	（%）	56.4%	43.6%		
⑭認定こども園の預かり保育	回答数	54	40	0	94
	（%）	57.4%	42.6%		
⑮遠距離通園助成事業	回答数	43	51	0	94
	（%）	45.7%	54.3%		
⑯ファミリー・サポート・センター	回答数	85	9	0	94
	（%）	90.4%	9.6%		

B：利用している/したことがある（事業の利用状況）

		はい	いいえ	無回答	合計
①母親学級・両親学級	回答数	53	41	0	94
	（%）	56.4%	43.6%		
②乳幼児健診	回答数	91	3	0	94
	（%）	96.8%	3.2%		
③歯科検診	回答数	76	18	0	94
	（%）	80.9%	19.1%		
④歯磨き指導	回答数	76	18	0	94
	（%）	80.9%	19.1%		
⑤定期予防接種	回答数	78	16	0	94
	（%）	83.0%	17.0%		
⑥新生児訪問	回答数	73	21	0	94
	（%）	77.7%	22.3%		
⑦産後ケア	回答数	21	73	0	94
	（%）	22.3%	77.7%		
⑧すくすく相談	回答数	25	69	0	94
	（%）	26.6%	73.4%		
⑨子どもの健康づくり（カンガルー親子教室）	回答数	17	77	0	94
	（%）	18.1%	81.9%		
⑩子育て支援センターのイベント等	回答数	55	39	0	94
	（%）	58.5%	41.5%		
⑪子育て支援センターの一般開放・子育て相談	回答数	53	41	0	94
	（%）	56.4%	43.6%		
⑫子ども発達支援センターの発達相談・個別支援	回答数	21	73	0	94
	（%）	22.3%	77.7%		
⑬保育園での一時預かり	回答数	11	83	0	94
	（%）	11.7%	88.3%		
⑭認定こども園の預かり保育	回答数	16	78	0	94
	（%）	17.0%	83.0%		
⑮遠距離通園助成事業	回答数	16	78	0	94
	（%）	17.0%	83.0%		
⑯ファミリー・サポート・センター	回答数	31	63	0	94
	（%）	33.0%	67.0%		

Ｃ：今後も利用したい（事業の利用意向）

		はい	いいえ	無回答	合計
①母親学級・両親学級	回答数	55	39	0	94
	（%）	58.5%	41.5%		
②乳幼児健診	回答数	84	10	0	94
	（%）	89.4%	10.6%		
③歯科検診	回答数	84	10	0	94
	（%）	89.4%	10.6%		
④歯磨き指導	回答数	82	12	0	94
	（%）	87.2%	12.8%		
⑤定期予防接種	回答数	81	13	0	94
	（%）	86.2%	13.8%		
⑥新生児訪問	回答数	75	19	0	94
	（%）	79.8%	20.2%		
⑦産後ケア	回答数	65	29	0	94
	（%）	69.1%	30.9%		
⑧すくすく相談	回答数	55	39	0	94
	（%）	58.5%	41.5%		
⑨子どもの健康づくり（カンガルー親子教室）	回答数	51	43	0	94
	（%）	54.3%	45.7%		
⑩子育て支援センターのイベント等	回答数	64	30	0	94
	（%）	68.1%	31.9%		
⑪子育て支援センターの一般開放・子育て相談	回答数	67	27	0	94
	（%）	71.3%	28.7%		
⑫子ども発達支援センターの発達相談・個別支援	回答数	58	36	0	94
	（%）	61.7%	38.3%		
⑬保育園での一時預かり	回答数	53	41	0	94
	（%）	56.4%	43.6%		
⑭認定こども園の預かり保育	回答数	57	37	0	94
	（%）	60.6%	39.4%		
⑮遠距離通園助成事業	回答数	57	37	0	94
	（%）	60.6%	39.4%		
⑯ファミリー・サポート・センター	回答数	62	32	0	94
	（%）	66.0%	34.0%		

５．土曜日、日曜日・祝日、長期休業中の「定期的」な教育・保育事業の利用

問 15　土曜日に、教育・保育事業などを定期的に利用しているか　【ＳＡ】

	回答数	（%）
ほぼ毎週利用している	7	7.4%
月に1～2回は利用している	11	11.7%
利用していない	76	80.9%
無回答	0	
計	94	

N=　94

問 15－１　問 15 で「ほぼ毎週」または「月に１～２回は利用している」を選んだ方対象
土曜日に利用している時間帯は何時から何時までか

利用開始時間	回答数	（%）
7:00	1	5.6%
8:00	11	61.1%
9:00	6	33.3%
無回答	0	
計	18	

N=　18

利用終了時間	回答数	（%）
12:00	1	5.6%
17:00	10	55.6%
18:00	7	38.9%
無回答	0	
計	18	

N=　18

問 16　土曜日の教育・保育事業などの定期的な利用について、今後はどうしたいか　【ＳＡ】

	回答数	（%）
ほぼ毎週利用したい	11	11.7%
月に1～2回は利用したい	20	21.3%
利用しない	22	23.4%
今のところわからない	41	43.6%
無回答	0	
計	94	

N=　94

問 16－1　問 16 で「ほぼ毎週」または「月に１～２回は利用したい」を選んだ方対象
土曜日に利用したい時間帯は何時から何時までか

利用開始時間	回答数	（%）
7:00	3	10.0%
8:00	17	56.7%
9:00	8	26.7%
10:00	1	3.3%
11:00	1	3.3%
無回答	1	
計	31	

N=　30

利用終了時間	回答数	（%）
12:00	1	3.3%
14:00	1	3.3%
15:00	4	13.3%
16:00	3	10.0%
17:00	8	26.7%
18:00	13	43.3%
無回答	1	
計	31	

N=　30

問 17　日曜日・祝日に、他市町村で教育・保育事業などの定期的な利用があるか　【ＳＡ】

	回答数	（%）
ほぼ毎週利用している	0	0.0%
月に1～2回は利用している	1	1.1%
利用していない	93	98.9%
無回答	0	
計	94	

N=　94

問 17－1　問 17 で「ほぼ毎週」または「月に１～２回は利用している」を選んだ方対象
日曜日・祝日に利用している時間帯は何時から何時までか

利用開始時間	回答数	（%）
9:00	1	100.0%
無回答	0	
計	1	

N=　1

利用終了時間	回答数	（%）
13:00	1	100.0%
無回答	0	
計	1	

N=　1

問 18　日曜日・祝日の教育・保育事業などの定期的な利用について、今後どうしたいか
【ＳＡ】

	回答数	（%）
ほぼ毎週利用したい	2	2.1%
月に1～2回は利用したい	20	21.3%
利用しない	31	33.0%
わからない	41	43.6%
無回答	0	
計	94	

N=　94

問 18－１　問 18 で「ほぼ毎週」または「月に１～２回は利用したい」を選んだ方対象
日曜日・祝日に利用したい時間帯は何時から何時までか

利用開始時間	回答数	（%）
7:00	1	4.8%
8:00	11	52.4%
9:00	6	28.6%
10:00	2	9.5%
11:00	1	4.8%
無回答	1	
計	22	

N=　21

利用終了時間	回答数	（%）
13:00	1	4.8%
14:00	1	4.8%
15:00	2	9.5%
16:00	5	23.8%
17:00	8	38.1%
18:00	4	19.0%
無回答	1	
計	22	

N=　21

６．病気やケガのときの教育・保育事業について

問 19　年間を通して、平日に定期的に教育・保育事業を利用している方対象

この１年間に対象のお子さんが、病気やケガで通常の教育・保育事業が利用できなかったことがあったか　【ＳＡ】

	回答数	（%）
あった	49	52.1%
なかった	45	47.9%
無回答	0	
計	94	

N=　94

問 19－１　問 19 で「あった」を選んだ方対象

この１年間で、通常の教育・保育事業が利用できなかったとき、どのように対応したか　【ＭＡ】

	回答数	（%）
就労していない父親または母親が看た	8	16.3%
就労している父親が休んで看た	20	40.8%
就労している母親が休んで看た	39	79.6%
家族・親せき・知人に看てもらった	7	14.3%
子どもだけで留守番をさせた	4	8.2%
病児・病後児保育を利用した	5	10.2%
その他	2	4.1%
無回答	0	
計	85	

N=　49

【１年間当りの対応日数】

①就労していない父親または母親が看た

	回答数	（%）
1～4 日	1	12.5%
5～9 日	2	25.0%
10～19 日	2	25.0%
20 日以上	3	37.5%
無回答	0	
計	8	

N=　8

②就労している父親が休んで看た

	回答数	（%）
1～4 日	8	44.4%
5～9 日	4	22.2%
10～19 日	5	27.8%
20 日以上	1	5.6%
無回答	2	
計	20	

N=　18

③就労している母親が休んで看た

	回答数	（%）
1～4 日	2	5.7%
5～9 日	5	14.3%
10～19 日	16	45.7%
20 日以上	12	34.3%
無回答	4	
計	39	

N= 35

④家族・親せき・知人に看てもらった

	回答数	（%）
1～4 日	4	57.1%
5～9 日	2	28.6%
10～19 日	0	0.0%
20 日以上	1	14.3%
無回答	0	
計	7	

N= 7

⑤子どもだけで留守番をさせた

	回答数	（%）
1～4 日	3	75.0%
5～9 日	0	0.0%
10～19 日	1	25.0%
20 日以上	0	0.0%
無回答	0	
計	4	

N= 4

⑥病児・病後児保育を利用した

	回答数	（%）
1～4 日	2	40.0%
5～9 日	0	0.0%
10～19 日	2	40.0%
20 日以上	1	20.0%
無回答	0	
計	5	

N= 5

⑦その他

	回答数	（%）
1～4 日	1	50.0%
5～9 日	0	0.0%
10～19 日	0	0.0%
20 日以上	1	50.0%
無回答	0	
計	2	

N= 2

問 19－２　問 19－１で「就労している父親が休んで看た」「就労している母親が休んで看た」「家族・親せき・知人に看てもらった」「子どもだけで留守番をさせた」のいずれかを選んだ方対象

その際、「病児・病後児の保育サービスを利用したい」と思ったか　【ＳＡ】

	回答数	（%）
利用したいと思った	29	67.4%
利用したいと思わなかった	14	32.6%
無回答	1	
計	44	

N=　43

問 19－３　問 19－２で「利用したいと思った」を選んだ方対象

利用したかった年間日数　【ＳＡ】

	回答数	（%）
５日未満	4	14.3%
５～９日	6	21.4%
10～19 日	9	32.1%
20～29 日	7	25.0%
30～39 日	2	7.1%
40～49 日	0	0.0%
50 日以上	0	0.0%
無回答	1	
計	29	

N=　28

問 19－４　問 19－２で「利用したいと思わなかった」を選んだ方対象

利用したいと思わなかった理由　【ＭＡ】

	回答数	（%）
病気やケガのときは子どものそばにいてやりたい	7	50.0%
病児・病後児を他人にみてもらうのは不安だ	7	50.0%
利用料がかかる	6	42.9%
サービスの内容・質がわからない	4	28.6%
親が仕事を休んで対応できる	5	35.7%
その他	3	21.4%
無回答	0	
計	32	

N=　14

問 19－５　問 19－１で「病児・病後児保育を利用した」を選んだ方対象

【町外での利用】北広島市（４人）

問 20　今後、「病児・病後児の保育サービス」の利用を希望するか　【ＳＡ】

	回答数	（%）
希望する	68	72.3%
希望しない	26	27.7%
無回答	0	
計	94	

N=　94

７．「不定期」の教育・保育事業や、宿泊を伴う一時預かり等の利用について

問 21　私用（買い物、親や子どもの習い事・スポーツ・会合、理美容院など）や冠婚葬祭、親の通院、不定期の就労、育児疲れなどのため、家族・親せき、友人・知人以外の誰かに、一時的に預けたことがあったか　【ＳＡ】

	回答数	（%）
あった	21	22.3%
なかった	73	77.7%
無回答	0	
計	94	

N=　94

問 21－１　問 21 で「あった」を選んだ方対象
利用した事業　【ＭＡ】

	回答数	（%）
一時預かり（私用など理由を問わずに、保育所などで一時的に子どもを預かる）	1	6.7%
幼稚園の預かり保育（通常時間を延長して預かる保育のうち、不定期に利用する場合のみ）	6	40.0%
ファミリー・サポート・センター（地域住民が子どもを預かる事業）	7	46.7%
その他	2	13.3%
無回答	6	
計	22	

N=　15

【１年間の利用日数】

①一時預かり（私用など理由を問わずに、保育所などで一時的に子どもを預かる）

	回答数	（%）
1～4 日	0	
5～9 日	0	
10～19 日	0	
20 日以上	0	
無回答	1	
計	1	

N=　0

②幼稚園の預かり保育（通常時間を延長して預かる保育のうち、不定期に利用する場合のみ）

	回答数	（%）
1～4 日	1	16.7%
5～9 日	4	66.7%
10～19 日	1	16.7%
20 日以上	0	0.0%
無回答	0	
計	6	

N=　6

③ファミリー・サポート・センター（地域住民が子どもを預かる事業）

	回答数	（%）
1～4 日	3	42.9%
5～9 日	1	14.3%
10～19 日	2	28.6%
20 日以上	1	14.3%
無回答	0	
計	7	

N= 7

④その他

	回答数	（%）
1～4 日	0	0.0%
5～9 日	0	0.0%
10～19 日	1	100.0%
20 日以上	0	0.0%
無回答	1	
計	2	

N= 1

問 21－2　問 21 で「なかった」を選んだ方対象
利用しなかった理由　【ＭＡ】

	回答数	（%）
利用したい事業がない	11	15.7%
利便性（立地や利用可能時間・日数など）が良くない	8	11.4%
利用料がかかる	13	18.6%
利用したい事業に空きがない	4	5.7%
対象になるかどうかわからない	3	4.3%
利用方法（手続きなど）がわからない	14	20.0%
事業を知らない	15	21.4%
特に利用する必要がない	35	50.0%
その他	5	7.1%
無回答	3	
計	111	

N= 70

問 22　私用（買い物、親や子どもの習い事・スポーツ・会合、理美容院など）や冠婚葬祭、親の通院、不定期の就労、育児疲れなどのため、対象のお子さんの不定期な教育・保育事業の利用を今後希望するか　【ＳＡ】

	回答数	（%）
希望する	59	62.8%
希望しない	35	37.2%
無回答	0	
計	94	

N= 94

問 22－1　問 22 で「希望する」を選んだ方対象

利用を希望する理由　【ＭＡ】

	回答数	（%）
私用（買い物・親や子どもの習い事・スポーツ・会合・理美容院等）、リフレッシュ目的	56	96.6%
冠婚葬祭、学校行事、親や子どもの通院など	44	75.9%
不定期の就労	21	36.2%
保護者や家族の育児疲れ・不安	30	51.7%
その他	0	0.0%
無回答	1	
計	152	

N=　58

【１年間の利用希望日数】

①私用（買い物・親や子どもの習い事・スポーツ・会合・理美容院等）、リフレッシュ目的

	回答数	（%）
1～4 日	14	28.0%
5～9 日	10	20.0%
10～19 日	18	36.0%
20 日以上	8	16.0%
無回答	6	
計	56	

N=　50

②冠婚葬祭、学校行事、親や子どもの通院など

	回答数	（%）
1～4 日	12	33.3%
5～9 日	12	33.3%
10～19 日	10	27.8%
20 日以上	2	5.6%
無回答	8	
計	44	

N=　36

③不定期の就労

	回答数	（%）
1～4 日	2	12.5%
5～9 日	3	18.8%
10～19 日	7	43.8%
20 日以上	4	25.0%
無回答	5	
計	21	

N=　16

④保護者や家族の育児疲れ・不安

	回答数	（%）
1～4 日	6	21.4%
5～9 日	7	25.0%
10～19 日	11	39.3%
20 日以上	4	14.3%
無回答	2	
計	30	

N=　28

問 23　この１年間に、泊りがけで家族以外に預けなければならないことがあったか　【ＳＡ】

	回答数	（%）
あった	7	7.4%
なかった	87	92.6%
無回答	0	
計	94	

N=　94

問 23－１　問 23 で「あった」を選んだ方対象
泊りがけで家族以外に預けなければならなかったとき、どのように対応したか
【ＭＡ】

	回答数	（%）
同居人を含む親せき･知人等に預けた	5	71.4%
子どもを同行させた	0	0.0%
子どもだけで留守番をさせた	0	0.0%
その他	2	28.6%
無回答	0	
計	7	

N=　7

【１年間の対応日数】

①同居人を含む親せき･知人等に預けた

	回答数	（%）
1～4 日	2	40.0%
5～9 日	2	40.0%
10～19 日	1	20.0%
20 日以上	0	0.0%
無回答	0	
計	5	

N=　5

④その他

	回答数	（%）
1～4 日	0	0.0%
5～9 日	2	100.0%
10～19 日	0	0.0%
20 日以上	0	0.0%
無回答	0	
計	2	

N=　2

問 23－２　問 23－１で「同居人を含む親せき・知人等に預けた」を選んだ方対象
その場合の困難度はどの程度か　【ＳＡ】

	回答数	（%）
困難だった	0	0.0%
どちらかといえば困難だった	1	20.0%
どちらかといえば困難でなかった	3	60.0%
困難でなかった	1	20.0%
無回答	0	
計	5	

N=　5

問 23－３　問 23－２で「困難だった」または「どちらかといえば困難だった」を選んだ方対象
具体的にどのような内容で困難だと感じたか　【ＭＡ】

	回答数	（%）
預け先が遠く行き来に時間を要した	1	100.0%
預け先とのスケジュール調整が難しかった	0	0.0%
遠慮する気持ちがあった	1	100.0%
その他	1	100.0%
無回答	0	
計	3	

N=　1

８．「小学校入学後の放課後の過ごし方」について　（子どもが５歳以上の方のみ対象）

問 24　低学年（１～３年生）のうち、平日の放課後を過ごさせたいと思う場所　【ＭＡ】

	回答数	（%）
放課後児童クラブ（学童保育）	12	100.0%
祖父母や友人・知人宅	4	33.3%
習い事（学習塾・ピアノ等の稽古ごと・スポーツ少年団など）	8	66.7%
図書館・体育館（スポーツセンター）・町民プールなど	3	25.0%
公園など	3	25.0%
ファミリー・サポート・センター（地域住民が子どもを預かる事業）	1	8.3%
自宅で	7	58.3%
その他	0	0.0%
無回答	0	
計	38	

N=　12

【１週当りの希望日数】

①放課後児童クラブ（学童保育）

	回答数	（%）
１日	1	8.3%
２日	1	8.3%
３日	1	8.3%
４日	3	25.0%
５日	5	41.7%
６日	1	8.3%
７日	0	0.0%
無回答	0	
計	12	

N= 12

②祖父母や友人・知人宅

	回答数	（%）
１日	2	66.7%
２日	1	33.3%
３日	0	0.0%
４日	0	0.0%
５日	0	0.0%
６日	0	0.0%
７日	0	0.0%
無回答	1	
計	4	

N= 3

③習い事（学習塾・ピアノ等の稽古ごと・スポーツ少年団など）

	回答数	（%）
１日	5	71.4%
２日	1	14.3%
３日	0	0.0%
４日	0	0.0%
５日	0	0.0%
６日	1	14.3%
７日	0	0.0%
無回答	1	
計	8	

N= 7

④図書館・体育館（スポーツセンター）・町民プールなど

	回答数	（%）
１日	2	100.0%
２日	0	0.0%
３日	0	0.0%
４日	0	0.0%
５日	0	0.0%
６日	0	0.0%
７日	0	0.0%
無回答	1	
計	3	

N= 2

⑤公園など

	回答数	（%）
１日	1	50.0%
２日	1	50.0%
３日	0	0.0%
４日	0	0.0%
５日	0	0.0%
６日	0	0.0%
７日	0	0.0%
無回答	1	
計	3	

N= 2

⑥ファミリー・サポート・センター（地域住民が子どもを預かる事業）

	回答数	（%）
１日	0	0.0%
２日	0	0.0%
３日	1	100.0%
４日	0	0.0%
５日	0	0.0%
６日	0	0.0%
７日	0	0.0%
無回答	0	
計	1	

N= 1

⑦自宅で

	回答数	（%）
１日	1	14.3%
２日	5	71.4%
３日	0	0.0%
４日	0	0.0%
５日	1	14.3%
６日	0	0.0%
７日	0	0.0%
無回答	0	
計	7	

N= 7

問 24－１　問 24 で「放課後児童クラブ（学童保育）」を選んだ方対象

土曜日、日曜日・祝日、夏休み等の長期休業中も、放課後児童クラブの利用を希望するか　【ＳＡ】

	回答数	（%）
希望する	10	83.3%
希望しない	2	16.7%
無回答	0	
計	12	

N= 12

問 24－２　問 24－１で「希望する」を選んだ方対象

利用を希望する曜日等　【ＭＡ】

	回答数	（%）
土曜日に利用したい	5	50.0%
日曜日・祝日に利用したい	3	30.0%
夏休み・冬休みなどの長期休業中に利用したい	10	100.0%
無回答	0	
計	18	

N=　10

【利用を希望する時間帯】

①土曜日

開始時間	回答数	（%）
7:00	1	20.0%
8:00	3	60.0%
9:00	1	20.0%
無回答	0	
計	5	

N=　5

終了時間	回答数	（%）
14:00	1	20.0%
17:00	2	40.0%
18:00	2	40.0%
無回答	0	
計	5	

N=　5

②日曜日・祝日

開始時間	回答数	（%）
7:00	1	33.3%
8:00	1	33.3%
9:00	1	33.3%
無回答	0	
計	3	

N=　3

終了時間	回答数	（%）
16:00	1	33.3%
18:00	2	66.7%
無回答	0	
計	3	

N=　3

③夏休み・冬休み等の長期休業中

開始時間	回答数	（%）
7:00	1	10.0%
8:00	5	50.0%
9:00	4	40.0%
無回答	0	
計	10	

N= 10

終了時間	回答数	（%）
14:00	1	10.0%
16:00	2	20.0%
17:00	3	30.0%
18:00	4	40.0%
無回答	0	
計	10	

N= 10

問 25　高学年（４～６年生）になった時、平日の放課後を過ごさせたいと思う場所　【ＭＡ】

	回答数	（%）
放課後児童クラブ（学童保育）	5	41.7%
祖父母や友人・知人宅	3	25.0%
習い事（学習塾・ピアノ等の稽古ごと・スポーツ少年団など）	7	58.3%
図書館・体育館（スポーツセンター）・町民プールなど	5	41.7%
公園・広場など	5	41.7%
ファミリー・サポート・センター（地域住民が子どもを預かる事業）	2	16.7%
自宅で	9	75.0%
その他	0	0.0%
無回答	0	
計	36	

N= 12

【１週当りの希望日数】

①放課後児童クラブ（学童保育）

	回答数	（%）
１日	1	25.0%
２日	1	25.0%
３日	0	0.0%
４日	0	0.0%
５日	2	50.0%
６日	0	0.0%
７日	0	0.0%
無回答	1	
計	5	

N= 4

②祖父母や友人・知人宅

	回答数	（%）
１日	2	100.0%
２日	0	0.0%
３日	0	0.0%
４日	0	0.0%
５日	0	0.0%
６日	0	0.0%
７日	0	0.0%
無回答	1	
計	3	

N= 2

③習い事（学習塾・ピアノ等の稽古ごと・スポーツ少年団など）

	回答数	（%）
１日	2	28.6%
２日	3	42.9%
３日	1	14.3%
４日	0	0.0%
５日	0	0.0%
６日	1	14.3%
７日	0	0.0%
無回答	0	
計	7	

N= 7

④図書館・体育館（スポーツセンター）・町民プールなど

	回答数	（%）
１日	4	80.0%
２日	1	20.0%
３日	0	0.0%
４日	0	0.0%
５日	0	0.0%
６日	0	0.0%
７日	0	0.0%
無回答	0	
計	5	

N= 5

⑤公園・広場など

	回答数	（%）
１日	2	50.0%
２日	1	25.0%
３日	1	25.0%
４日	0	0.0%
５日	0	0.0%
６日	0	0.0%
７日	0	0.0%
無回答	1	
計	5	

N= 4

⑥ファミリー・サポート・センター（地域住民が子どもを預かる事業）

	回答数	（%）
１日	0	0.0%
２日	1	100.0%
３日	0	0.0%
４日	0	0.0%
５日	0	0.0%
６日	0	0.0%
７日	0	0.0%
無回答	1	
計	2	

N= 1

⑦自宅で

	回答数	（%）
１日	2	28.6%
２日	3	42.9%
３日	1	14.3%
４日	0	0.0%
５日	1	14.3%
６日	0	0.0%
７日	0	0.0%
無回答	2	
計	9	

N= 7

問 25－１　問 25 で「放課後児童クラブ（学童保育）」を選んだ方対象

土曜日、日曜日・祝日、夏休み等の長期休業中も、放課後児童クラブの利用を希望するか　【ＳＡ】

	回答数	（%）
希望する	4	100.0%
希望しない	0	0.0%
無回答	1	
計	5	

N= 4

問 25－２　問 25－１で「希望する」を選んだ方対象

利用を希望する曜日等　【ＭＡ】

	回答数	（%）
土曜日に利用したい	4	100.0%
日曜日・祝日に利用したい	2	50.0%
夏休み・冬休みなどの長期休業中に利用したい	4	100.0%
無回答	0	
計	10	

N= 4

【利用を希望する時間帯】

①土曜日

開始時間	回答数	（%）
7:00	1	25.0%
8:00	1	25.0%
9:00	2	50.0%
無回答	0	
計	4	

N= 4

終了時間	回答数	（%）
16:00	1	25.0%
17:00	1	25.0%
18:00	2	50.0%
無回答	0	
計	4	

N= 4

②日曜日・祝日

開始時間	回答数	（%）
7:00	1	50.0%
9:00	1	50.0%
無回答	0	
計	2	

N= 2

終了時間	回答数	（%）
18:00	2	100.0%
無回答	0	
計	2	

N= 2

③夏休み・冬休み等の長期休業中

開始時間	回答数	（%）
7:00	1	25.0%
8:00	1	25.0%
9:00	2	50.0%
無回答	0	
計	4	

N= 4

終了時間	回答数	（%）
16:00	1	25.0%
17:00	1	25.0%
18:00	2	50.0%
無回答	0	
計	4	

N= 4

９．父親の就労状況と職場の両立支援について

問 26　父親の現在の就労状況（自営業・家族従業者含む）　【ＳＡ】

	回答数	（%）
正規雇用で就労しており、育休・介護休業中ではない	87	97.8%
正規雇用で就労しているが、子育て期間中は就労時間を短くしている	0	0.0%
正規雇用で就労しているが、育休・介護休業中である	1	1.1%
非正規雇用（パート・アルバイト等）で就労しており、育休・介護休業中ではない	1	1.1%
非正規雇用（パート・アルバイト等）で就労しているが、子育て期間中は就労時間を短くしている	0	0.0%
非正規雇用（パート・アルバイト等）で就労しているが、育休・介護休業中である	0	0.0%
以前は就労していたが、現在は就労していない	0	0.0%
これまで就労したことがない	0	0.0%
無回答	5	
計	94	

N=　89

問 26－１　問 26 で「就労している」を選んだ方対象

１週当りの就労日数と１日当りの就労時間（残業時間を含む）

【通常の就労時間：1週当たりの日数】

	回答数	（%）
２日	1	1.2%
３日	1	1.2%
４日	1	1.2%
５日	38	46.9%
６日	20	24.7%
７日	20	24.7%
無回答	8	
計	89	

N=　81

【通常の就労時間：1 日当たりの時間数】

	回答数	（%）
7 時間	2	2.4%
8 時間	32	39.0%
9 時間	11	13.4%
10 時間	18	22.0%
11 時間	3	3.7%
12 時間	7	8.5%
13 時間	1	1.2%
14 時間以上	8	9.8%
無回答	7	
計	89	

N=　82

※短時間就労については回答なし

問 26－2　問 26 で「就労している」を選んだ方対象
家を出る時間と帰宅時間

【通常の就労時間：家を出る時刻】

	回答数	（%）
3:00	1	1.3%
4:00	3	3.9%
5:00	2	2.6%
6:00	8	10.4%
7:00	23	29.9%
8:00	37	48.1%
9:00	2	2.6%
10:00	1	1.3%
無回答	12	
計	89	

N=　77

【通常の就労時間：帰宅時刻】

	回答数	（%）
5:00	2	2.6%
6:00	2	2.6%
7:00	2	2.6%
8:00	1	1.3%
9:00	2	2.6%
10:00	1	1.3%
17:00	3	3.9%
18:00	34	44.2%
19:00	19	24.7%
20:00	5	6.5%
21:00	4	5.2%
22:00	2	2.6%
無回答	12	
計	89	

N=　77

※短時間就労については回答なし

問 26－3　問 26 で「パート・アルバイトで就労」を選んだ方対象
正規雇用への転換希望　【ＳＡ】

	回答数	（%）
正規雇用への転換希望があり、実現の見込みがある	0	0.0%
正規雇用への転換希望はあるが、実現の見込みはない	0	0.0%
非正規雇用（パート・アルバイト等）での就労を続けたい	1	100.0%
非正規雇用（パート・アルバイト等）を辞めて、家庭のこと（子育てや家事など）に専念したい	0	0.0%
無回答	0	
計	1	

N=　1

問 26－4～　問 26－8：問 26 で「就労していない」を選んだ方がいないため省略する

問 27　対象のお子さんが生まれたとき、育児休業を取得したか　【ＳＡ】

	回答数	（%）
取得しなかった（していない）	63	70.8%
取得した（取得中・申請中）	19	21.3%
就労していなかった（就労していない）	7	7.9%
無回答	5	
計	94	

N=　89

問 27－１　問 27 で「取得しなかった（していない）」を選んだ方対象
育児休業を取得しなかった（していない）理由　【ＭＡ】

	回答数	（%）
職場に育児休業を取りにくい雰囲気があった	16	25.8%
仕事が忙しかった	25	40.3%
そのまま仕事を続けたかった	3	4.8%
仕事に復帰するのが難しそうだった	3	4.8%
昇給・昇格などに影響が出そうだった	3	4.8%
収入が減るため	7	11.3%
保育所（園）などに預けることができた	3	4.8%
配偶者が育児休業制度を利用した	11	17.7%
配偶者が無職、祖父母等の親せきにみてもらえるなど、制度を利用する必要がなかった	4	6.5%
子育てや家事に専念するため退職した	3	4.8%
職場に育児休業制度がなかった（就業規則に定めがなかった）	4	6.5%
育児休業を取得できる要件を満たさなかった（臨時・有期雇用など）	0	0.0%
自営業であるため	21	33.9%
育児休業を取得できることを知らなかった	1	1.6%
その他	3	4.8%
無回答	1	
計	108	

N=　62

問 27－２　問 27 で「取得した（取得中・申請中）」を選んだ方対象
育児休業を取得後、職場に復帰したか　【ＳＡ】

	回答数	（%）
職場に復帰した	12	63.2%
現在も育児休業中である	3	15.8%
育児休業中に離職した	4	21.1%
無回答	0	
計	19	

N=　19

問 28　①育児休業給付制度、②保険料免除制度について知っているか　【ＳＡ】

	回答数	（%）
①育児休業給付、②保険料免除のどちらも知っていた	33	37.1%
①育児休業給付のみ知っていた	20	22.5%
②保険料免除のみ知っていた	2	2.2%
①育児休業給付、②保険料免除のどちらも知らなかった	34	38.2%
無回答	5	
計	94	

N=　89

10. 母親の就労状況と職場の両立支援について

問 29　母親の現在の就労状況（自営業・家族従業者含む）　【ＳＡ】

	回答数	（%）
正規雇用で就労しており、育休・介護休業中ではない	29	31.2%
正規雇用で就労しているが、子育て期間中は就労時間を短くしている	5	5.4%
正規雇用で就労しているが、育休・介護休業中である	12	12.9%
非正規雇用（パート・アルバイト等）で就労しており、育休・介護休業中ではない	17	18.3%
非正規雇用（パート・アルバイト等）で就労しているが、子育て期間中は就労時間を短くしている	6	6.5%
非正規雇用（パート・アルバイト等）で就労しているが、育休・介護休業中である	2	2.2%
以前は就労していたが、現在は就労していない	21	22.6%
これまで就労したことがない	1	1.1%
無回答	1	
計	94	

N=　93

問 29－1　問 29 で「就労している」を選んだ方対象

1 週当りの就労日数と 1 日当りの就労時間（残業時間を含む）

【通常の就労時間：1週当たりの日数】

	回答数	（%）
１日	1	1.6%
２日	1	1.6%
３日	3	4.8%
４日	4	6.5%
５日	38	61.3%
６日	10	16.1%
７日	5	8.1%
無回答	9	
計	71	

N=　62

【通常の就労時間：1 日当たりの時間数】

	回答数	（%）
2 時間	1	1.6%
4 時間	2	3.2%
5 時間	8	12.9%
6 時間	4	6.5%
7 時間	6	9.7%
8 時間	33	53.2%
9 時間	5	8.1%
10 時間	3	4.8%
無回答	9	
計	71	

N=　62

【短時間就労時（該当する方のみ）：1週当たりの日数】

	回答数	（%）
2日	1	10.0%
4日	1	10.0%
5日	7	70.0%
無回答	61	
計	70	

N= 10

【短時間就労時（該当する方のみ）：1 日当たりの時間数】

	回答数	（%）
4 時間	1	9.1%
5 時間	1	9.1%
6 時間	4	36.4%
7 時間	3	27.3%
8 時間	1	9.1%
12 時間	1	9.1%
無回答	60	
計	71	

N= 11

問 29－2　問 29 で「就労している」を選んだ方対象
家を出る時間と帰宅時間

【通常の就労時間：家を出る時刻】

	回答数	（%）
5:00	1	1.6%
7:00	12	19.7%
8:00	34	55.7%
9:00	10	16.4%
10:00	3	4.9%
11:00	1	1.6%
無回答	10	
計	71	

N= 61

【通常の就労時間：帰宅時刻】

	回答数	（%）
5:00	1	1.6%
13:00	1	1.6%
14:00	1	1.6%
15:00	5	8.2%
16:00	5	8.2%
17:00	16	26.2%
18:00	25	41.0%
19:00	7	11.5%
無回答	10	
計	71	

N= 61

【短時間就労時（該当する方のみ）：家を出る時刻】

	回答数	（%）
7:00	1	9.1%
8:00	8	72.7%
9:00	2	18.2%
無回答	60	
計	71	

N= 11

【短時間就労時（該当する方のみ）：帰宅時刻】

	回答数	（%）
3:00	1	9.1%
13:00	1	9.1%
14:00	1	9.1%
16:00	3	27.3%
17:00	5	45.5%
無回答	60	
計	71	

N= 11

問 29－3　問 29 で「パート・アルバイトで就労」を選んだ方対象
正規雇用への転換希望　【ＳＡ】

	回答数	（%）
正規雇用への転換希望があり、実現の見込みがある	2	8.7%
正規雇用への転換希望はあるが、実現の見込みはない	5	21.7%
非正規雇用（パート・アルバイト等）での就労を続けたい	16	69.6%
非正規雇用（パート・アルバイト等）を辞めて、家庭のこと（子育てや家事など）に専念したい	0	0.0%
無回答	2	
計	25	

N= 23

問 29－4　問 29 で「就労していない」を選んだ方対象
就労希望はあるか　【ＳＡ】

	回答数	（%）
すぐにでも、または1年以内に就労したい	8	36.4%
1年以上先に、子どもの手が離れるなど、余裕ができたら就労したい	10	45.5%
家庭のこと（子育てや家事など）に専念したいので、就労希望はない	4	18.2%
無回答	0	
計	22	

N= 22

問 29－５　問 29－４で「すぐにでも、または１年以内に就労したい」または「１年以上先に、子どもの手が離れるなど、余裕ができたら就労したい」を選んだ方対象
就労希望がありながら、現在就労していない理由　【ＭＡ】

	回答数	（%）
自分の病気などのため	1	8.3%
家族の看護または介護のため	0	0.0%
退職（リストラ・廃業など）したため	0	0.0%
転勤に応じることができなかったため	0	0.0%
育児・介護休業制度を使えなかった（制度がなかった）ため	0	0.0%
子育てと就労を両立できる仕事がないため	2	16.7%
自分の知識、能力にあう仕事がないため	8	66.7%
放課後児童クラブ（学童保育）等が利用できなかったため（利用できれば就労したい）	0	0.0%
その他	3	25.0%
無回答	6	
計	20	

N=　12

問 29－６　問 29－４で「すぐにでも、または１年以内に就労したい」または「１年以上先に、子どもの手が離れるなど、余裕ができたら就労したい」を選んだ方対象
希望する就労形態　【ＳＡ】

	回答数	（%）
正規雇用で就労を希望	1	5.6%
非正規雇用（パート・アルバイト等）で就労を希望	17	94.4%
無回答	0	
計	18	

N=　18

問 29－７　問 29－６で「非正規雇用（パート・アルバイト等）で就労を希望」を選んだ方対象
１週当りの就労希望日数と１日当りの就労希望時間

【1週当りの就労希望日数】

	回答数	（%）
２日	1	6.7%
３日	3	20.0%
４日	5	33.3%
５日	6	40.0%
無回答	2	
計	17	

N=　15

【1 日当たりの時間数】

	回答数	（%）
4 時間	4	26.7%
5 時間	8	53.3%
6 時間	3	20.0%
無回答	2	
計	17	

N=　15

問 29－8　問 29－4で「1年以上先に、子どもの手が離れるなど、余裕ができたら就労したい」を選んだ方対象

一番小さいお子さんが何歳になったら就労を希望するか　【ＳＡ】

	回答数	（%）
3歳	3	37.5%
6歳	2	25.0%
7歳	2	25.0%
8歳	1	12.5%
無回答	2	
計	10	

N=　8

問 30　対象のお子さんが生まれたとき、育児休業を取得したか　【ＳＡ】

	回答数	（%）
取得しなかった（していない）	24	25.8%
取得した（取得中・申請中）	39	41.9%
就労していなかった（就労していない）	30	32.3%
無回答	1	
計	94	

N=　93

問 30－1　問 30 で「取得しなかった（していない）」を選んだ方対象

育児休業を取得しなかった（していない）理由　【ＭＡ】

	回答数	（%）
職場に育児休業を取りにくい雰囲気があった	1	4.2%
仕事が忙しかった	2	8.3%
そのまま仕事を続けたかった	0	0.0%
仕事に復帰するのが難しそうだった	2	8.3%
昇給・昇格などに影響が出そうだった	0	0.0%
収入が減るため	0	0.0%
保育所（園）などに預けることができた	1	4.2%
配偶者が育児休業制度を利用した	0	0.0%
配偶者が無職、祖父母等の親せきにみてもらえるなど、制度を利用する必要がなかった	1	4.2%
子育てや家事に専念するため退職した	5	20.8%
職場に育児休業制度がなかった（就業規則に定めがなかった）	2	8.3%
育児休業を取得できる要件を満たさなかった（臨時・有期雇用など）	2	8.3%
自営業であるため	10	41.7%
育児休業を取得できることを知らなかった	0	0.0%
その他	4	16.7%
無回答	0	
計	30	

N=　24

問 30－２　問 30 で「取得した（取得中・申請中）」を選んだ方対象
育児休業を取得後、職場に復帰したか　【ＳＡ】

	回答数	（%）
職場に復帰した	22	56.4%
現在も育児休業中である	13	33.3%
育児休業中に離職した	4	10.3%
無回答	0	
計	39	

N=　39

問 31　①育児休業給付制度、②保険料免除制度について知っているか　【ＳＡ】

	回答数	（%）
①育児休業給付、②保険料免除のどちらも知っていた	39	42.9%
①育児休業給付のみ知っていた	19	20.9%
②保険料免除のみ知っていた	3	3.3%
①育児休業給付、②保険料免除のどちらも知らなかった	30	33.0%
無回答	3	
計	94	

N=　91

11．子育て全般について

問 32　子どもの教育・子育てについて、楽しいと感じることが多いか、つらいと感じることが多いか　【ＳＡ】

	回答数	（%）
楽しいと感じることの方が多い	30	31.9%
どちらかというと、楽しいと感じることの方が多い	33	35.1%
楽しいと感じることと、つらいと感じることとが同じくらい	27	28.7%
どちらかというと、つらいと感じることの方が多い	4	4.3%
つらいと感じることの方が多い	0	0.0%
どちらも感じない	0	0.0%
無回答	0	
計	94	

N=　94

問 33　子どもの教育・子育てに関する情報をどのように入手しているか　【ＭＡ】

	回答数	（%）
親・家族・親せき	60	63.8%
近所の人	8	8.5%
友人・知人	74	78.7%
職場の人	24	25.5%
幼稚園の先生	13	13.8%
保育士	23	24.5%
保健師・栄養士	6	6.4%
医師・看護師	7	7.4%
子育て支援センター	21	22.3%
子ども発達支援センター	8	8.5%
役場担当窓口・教育委員会	2	2.1%
保健所・児童相談所	0	0.0%
民生委員・児童委員	0	0.0%
町広報紙・ホームページ	11	11.7%
新聞・テレビ・ラジオ	14	14.9%
教育・子育て情報誌	11	11.7%
インターネット	60	63.8%
入手していない	4	4.3%
その他	3	3.2%
無回答	0	
計	147	

N=　94

問 34　子どもの教育・子育てについて、心配ごとや悩みごとはあるか　【ＭＡ】

	回答数	（%）
子どもの病気や発育・発達	36	38.3%
子どもの食事や栄養	41	43.6%
子どものしつけ	45	47.9%
子どもの教育	46	48.9%
子どもの友だちづきあい（いじめを含む）	30	31.9%
子どもの不登園	2	2.1%
子どもとの接し方（遊び方含む）	23	24.5%
子どもと過ごす時間がとれない	6	6.4%
子育てについての配偶者や家族の協力	14	14.9%
配偶者や家族としつけ・教育方針が異なる	12	12.8%
子育てについての話し相手や相談相手	10	10.6%
子育てについての職場や地域の支援	13	13.8%
家事の負担	39	41.5%
仕事の負担	26	27.7%
出費がかさむ（経済的負担）	31	33.0%
身体の疲れ	34	36.2%
精神的な疲れ	29	30.9%
自分の時間がない	41	43.6%
夫婦の時間がない	14	14.9%
親の看護・介護の負担	2	2.1%
特にない	13	13.8%
その他	1	1.1%
無回答	0	
計	508	

N=　94

問 35　長沼町は教育・子育てをしやすい町だと思うか　【ＳＡ】

	回答数	（%）
思う	14	14.9%
どちらかといえば思う	39	41.5%
どちらともいえない	24	25.5%
どちらかといえば思わない	12	12.8%
思わない	5	5.3%
無回答	0	
計	94	

N=　94

問 36　長沼町の以下の分野についてどのように思っているか　【ＳＡ】

	思う	どちらかといえば思う	どちらともいえない	どちらかといえば思わない	思わない	無回答	合計
①保育サービスは充実していますか	14	39	24	12	5	0	94
	14.9%	41.5%	25.5%	12.8%	5.3%		
②乳幼児健診などの対応は充実していますか	8	43	26	9	8	0	94
	8.5%	45.7%	27.7%	9.6%	8.5%		
③歯の健康や食事・栄養等の指導は充実していますか	34	28	22	4	6	0	94
	36.2%	29.8%	23.4%	4.3%	6.4%		
④子育てに関する相談対応は充実していますか	27	36	20	6	5	0	94
	28.7%	38.3%	21.3%	6.4%	5.3%		
⑤子育てに関する情報提供は充実していますか	18	34	29	8	5	0	94
	19.1%	36.2%	30.9%	8.5%	5.3%		
⑥子どもを育てる環境や保育の環境は充実していますか	14	30	32	9	9	0	94
	14.9%	31.9%	34.0%	9.6%	9.6%		
⑦障がいなど支援が必要な子どもを育てる環境や療育の環境は充実していますか	7	18	46	14	9	0	94
	7.4%	19.1%	48.9%	14.9%	9.6%		
⑧子育ては地域の人たちに支えられていますか	8	32	28	11	15	0	94
	8.5%	34.0%	29.8%	11.7%	16.0%		
⑨子育てをしながら働ける職場環境ですか	21	28	26	11	8	0	94
	22.3%	29.8%	27.7%	11.7%	8.5%		
⑩お住まいの地域は犯罪などがなく安全だと思いますか	15	39	28	8	4	0	94
	16.0%	41.5%	29.8%	8.5%	4.3%		
⑪公園などの遊び場は充実していると思いますか	14	27	24	19	10	0	94
	14.9%	28.7%	25.5%	20.2%	10.6%		
⑫園舎や通園路、公共施設などのバリアフリーが進んでいると思いますか	6	21	43	11	13	0	94
	6.4%	22.3%	45.7%	11.7%	13.8%		

12. 自由意見

問 37. 子育てや教育に関するご意見などがありましたら、ご自由にお書きください。

・34 名の就学前児童保護者から回答がありました。

・個人や特定の団体への誹謗・中傷を削除した上で、原文を尊重しつつ、誤字・脱字の校正や用例の統一を行いました。

・各意見の末尾に属性（お子さんの年齢・回答者）を記載しました。

ご意見	年齢	回答者
就労していないと預けられないから、就活や短期就労はもちろん通院、私用ができず、頼る親戚がいない家にとっては大変	0 歳児	母親
町内に小児科がない事、眼科や皮膚科は診察日が少ない上に、突然休診になることもあり受診したい時に診てもらえない事が多く不便です。町内には沢山公園がありますが、住んでいる地域には安全でキレイな公園が無いため、外遊びも車で出かけなければならず大変さを感じています。昔からある遊具、草木が多く生えている、川の横には壊れているような柵があり、年齢が上がったとしても安全な公園だとは思えません。公園の整備をお願いしたいです。	0 歳児	母親
長沼町は自然が豊かで農家さんも充実しているので、そういった自然を活かした保育や有機などを取り入れた食育に力を入れた小規模保育事業などがあったらお金がかかっても通わせたいので、やってほしい。地域の方とも繋がりたくて行政区の活動にも参加したいが、小さい子どもが居ると難しいものが多くなかなか参加できないのが悲しい。	0 歳児	母親
公園などは修復が行われない（規制テープが貼られたまま）し、点在している割にはどこも似たり寄ったり。保育施設はあるけれど狭い。他市町村のように、多少お金を支払ってでも遊びたくなるような施設もない。小児科すらなく、救急時は本当に困ります。公園や施設に期待していませんが、せめて医療を充実させていただきたい。かろうじて耳鼻科があることが救いですが、子供のためとは言い難いので。	2歳児	母親
小児科がないのは仕方ないが、予防接種だけでも町内でできるようにしてもらいたいです。	0 歳児	母親
公園が中央の方にしかないため、北・南・西長沼のこどもたちには自分たちの足で行けて遊べる公園がありません。親も公園へ遊びに行かせたいと思っているが、送迎が必要であり、また、公園が遠いから時間がなくて連れて行けないなど不便すぎます。遠方の子供は公園でたくさん遊べない状況が本当にかわいそうで、何とかならないものかとずっと思っています。	4歳児	母親
保育環境に関してはとても満足しています！長沼町に小児科を作ってください！	4歳児	母親
育休中でも気軽に子供を預けられる場所が欲しい。また預け場所に給食があるととても助かる。	0 歳児	母親
町内に小児科があるとありがたいです。週末や祝日も開いている室内で遊べる施設（とくに冬）があるといいなと強く思います。	1歳児	母親
保育園は 7 時半から、学童は 8 時からなので 7 時半に揃えて欲しい。相談したくても田舎すぎて噂が広まりそうで相談できない。	2歳児	母親
町内の公園がつまらないため、町外の公園に車でわざわざ出向くので、もっと楽しい遊具など町内の公園に設置して欲しい。ただ敷物を引いてのんびりする公園では、子供達はつまらない。	3歳児	父親

ご意見	年齢	回答者
町内での病児保育施設が欲しい。近隣では北広島市へ預ける必要があるが、退勤時間後すぐに出発し、子の送迎時間の締め切りギリギリに到着するかしないか。預けるのがとても大変。子供がのびのび遊べて、休日も利用出来る施設があると、長沼町を訪れる人、また、移住してくる人がもっと増えるのではないかと思う。	0 歳児	母親
残念ながら、子育てよりも高齢者支援を重視している感が否めません。少子高齢化が進むなか、やむを得ないこととは思います。であれば、人口減少に備えた住民への負担が増えないような、ソフト面での支援をお願いしたいです。箱ものは維持費もかかるので、必要ありません。未就学児へのインフルエンザワクチンの補助、給食費の無償化、子育て世帯への負担の大きい町内会などの廃止など、お願いしたいです。	2歳児	母親
長沼町に引っ越して、結婚・出産を経験し、そこまで子育てや教育に力を入れているようには、感じられない。もう少し、幼稚園・保育園の教育に力を入れて欲しい。また、子どもを育てるために共働きをしなきゃ行けないが、保育料を払うために働いていると感じることがある。また病児保育の施設なども整っていないので、働きにくい(有給日数が足りず、正社員であっても欠勤扱いになり、休んだら休んだだけ減給する)。働かなきゃいけないので、子どもを預けざるを得ないが、心からここなら預けたいと思う施設がない。	1歳児	母親
小児科があればありがたい。	0 歳児	母親
国だけの施策に頼らず、長沼町独自の子育て支援をもっと考えてほしい。	5歳児	父親
自然教育、食育を充実させて、自己肯定感、他者への思いやり、自然や社会とのつながりのなかで、安心した子ども時代を過ごせるよう、大人世代の努力と配慮が求められる。	3歳児	父親
立場上しかたないことはわかりますが、栄養士の指導はマニュアルに添いすぎていて、子どもそれぞれが違い、元気であることなどの確認も含めて指導してほしかった。また、牛乳など乳製品を取らせたがるのもマニュアルなのか、嫌な指導でした。牛は食べ物へのホルモン剤散布や乳房炎による抗生物質の微量な混入など問題もあり、牛乳を飲ませることへの不安があります。オーガニック牛乳は高いですし。子どもに発達障害の傾向もなく血色もよく元気に走り回っているのに、指導されるのは腑に落ちませんでした。栄養士と母親との距離を感じます。母親を無駄に不安にさせる指導は必要なのでしょうか。より多方面に食の知識を持ち、母親または父親に寄り添う指導をしていただけたら、今後子育てをする人にとってもメリットのある時間になると思います。	3歳児	母親
ファミリー・サポート・センターを利用したいのですが、保育園利用者には使えない時間帯だったり、急な相談には応じてもらえないため使えず困っています。ハピハポもありますが、土日に遊べる屋内施設がなく困っています。保育園の各種サービスや情報がアナログで、保護者も先生も負担が大きいです。(写真貼り出し、お便り帳、連絡などアプリ化で負担軽減できると思います)義務教育学校などの情報が少なく、一貫、連携した教育環境づくりが必要だと思います。	2歳児	母親
子ども発達支援センターを、小学生にも利用しやすくしてほしい。支援学級の人だけとか、限定しないで、発達検査をきちんとしたうえで、支援が必要な子どもは、きちんと療育をうけさせてほしい。特別支援学級も、もっと身近に感じられるように、使いやすいようにしてほしい。長沼町の福祉は遅れていて、話になりません。もっと、他の市町村をみて勉強してください。	2歳児	母親

ご意見	年齢	回答者
子育て支援を本気で考えるなら、もっともっとやって欲しいことがいっぱいです。宜しくお願いします。	4歳児	父親
小児科をつくってほしい。	0 歳児	母親
長沼町に小児科を作って欲しいです。具合悪い中、町外まで連れていくのはかわいそうです。また、どうしても仕事を休めない日に熱があると預け先がないので、病児保育があると、とても助かります。もちろん、料金は支払います。預けやすい病児保育があると嬉しいです。	1歳児	母親
病児保育ができてほしい。あるいは病児対応可能なファミリーサポートがあるとありがたい。保育園で小児科や皮膚科の受診を勧められるが、近くになくて対応が大変。こども園の通園にも通園助成を出してほしい。子育て支援センターを土日も開放していただけたらとっても助かります。長沼町内では親族が一切いない人はかなり少ないかもしれませんが、移住者も増えている。祖父母やきょうだいに子どもを預けられる可能性がゼロの人がいることも知ってほしい。保育園の先生たちの人手に余裕が出るように人員を確保してほしい。	0 歳児	母親
子育てがしやすい環境だとはまったく思わない。保育園が一つしかなく、一つしかないのに入れない。一時預かりも条件があり、預けられない。マザーサポートも前々からいわなきゃならなく、非常に不便。小児科もない。何か相談するにも相談がしやすい環境でもない。検診は、医者の診察の頻度も少なく、質問してもありきたりな答えしか返ってこないので、あまりあてにならない。本当にちゃんと育っているのか不安になる。しっかり相談できるところがどこにもない。相談もしにくい。出産祝いも、条件付きだったりして、とても冷たいなと思う。病児保育もないため、預けられないし、仕事を休まなければならないが、その分収入は減る。保育料も高いため、八方塞がりになる。保育料も 3 歳から無料だが、それより下の年齢ももう少し安くするか無料にしてほしい。保育料がかかって、子供が 2 人とかほしくても躊躇する人もいると思う。病院の情報、歯科の情報も入ってこなく、知り合いがいないと非常に子育てがしにくい町だと思う。もう少し広報を使って発信できないものかと思う。子供が遊べるような公園等もなく、公園ももう少しなんとかならないかと思う。南幌みたいな施設があればいい。難しいと思うけど。今のままだと、正直子供は減る一方で、住みたい人もいないと思う。もう少し、全体的に支援等全てにおいて考えたほうがいいと思う。	0 歳児	母親
病中・病後児の預かり事業をして欲しいです。長沼町は移住者も多く、祖父母や親戚と離れて暮らす人も多いのではと思います。子どもが病気になった場合などに、預け先がなくて本当に困った思いを何度もしました。	4歳児	母親
不便な点は小児科がない。土日の昼間は子供を連れて行くところが図書館、プールくらい。スポセンは、土日は町外チームに使われて地元民は使えない。子供が風邪などで、保育園に行けなくなると、預けることが出来ないので、仕事を休む必要がある。北広島の病児保育に預けられるときは助かる。若い子育て世代にはあまりおすすめできない町。子供の居ない起業家にはビジネスチャンスもあり良いかもしれない。もっとやれることはあるはず。これからに期待します。	1歳児	父親
入園前健診が自己負担でした。助成して頂けますと幸いです。	0 歳児	母親
長沼町は子育てはしやすい町だと思いますが、産婦人科がないのが欠点だと思います。妊婦にとって車で 30 分以上掛かるところに通院するのはとても負担です。	1歳児	母親

ご意見	年齢	回答者
病院や保育園、スーパーや西松屋的な子供向けのお店など、予算とかの問題もあると思うが、やはり少ない。小児科がない為、病院に行く時は 30 分車を走らせないといけない。保育園も 1 つしかないから、経済的に困難でも優先順位的に入れなかったらそれまで。お店も、スーパーとドラッグストアだから、もう少し買い物しやすいように増やしてくれると助かる。子供を連れて 30 分とか車走らせて、子供のグズり具合とかも確認しながらの買い物は大変。保育園をもうひとつとは言わないけど、先生を増やすなど対策して欲しい。	0 歳児	母親
幼い子どもが複数いる・ひとり親家庭・身近に頼れる親類がいないなど、さまざまな家庭背景がある中で、親が就労しながら子どもを育てていくことに関して、当事者の切実な意見により耳を傾け、行政主導で子育てと親の就労の両立を支えてもらえるとありがたい。現行の町立保育園が掲げるルールでは、仕事と家事育児の両立が困難なため、退職や他の市町村への転居も検討せざるを得ない状況です。	0 歳児	母親
北長沼には子供達が【安全に遊べる】【遊具が充実している】公園が一つもありません。中央だけではなく、それぞれの地区に満遍なく子供達が遊べる場所を設けてください。	0 歳児	母親
小学生の他に幼児乳児がいる家庭では、正規雇用で保育園に子どもを毎日預けている家庭でなければ、積極的に学級懇談に参加することが出来ません。学校行事の際に臨時で気軽に預けることができる公共の場所があると、小学生の教育にもっと参加出来るように思います。	5歳児	母親
日頃、丁寧に対応頂き感謝しております。札幌市から長沼町に移住してきましたが、自然あふれる長沼町で子育てをしていく魅力があるからこそ、今後も子育て世代が増えるように、今感じていること、望むことを記載させて頂きます。町の保育園には去年の新年度でも入れず、町外の保育園、幼稚園の一時保育や町外の幼稚園など、その時利用できる場所を探し利用してきたが、金銭的な負担やお弁当作り、園ごとに異なるルールや準備品があり保護者の負担はあった。これらは保護者が試行錯誤しながら努力すればよいと考えるが、一番は預かり先がない＆預かり時間が短いため就労制限があり収入が減ったこと。共働き、経済的負担、出産年齢が上がり祖父母も高齢化しており、預けにくいなど社会的背景もある中で、保育園や幼稚園に預けやすい環境になるよう町に望みます。また町の保育園、幼稚園は 2 つであり選択肢が少ないため、教育の底上げや新しい挑戦は起こりにくい気がします。小規模でよいので、様々な特色をもった預かり場所が増えると移住者もふえるのでは。（3 歳以降は町外の幼稚園に入れるため選択肢は増えるが 0-2 歳時は住民票がある場所の保育園でないと入れないため実質的に長沼保育園の一つ） また、小学生が放課後、長期休みに利用できる場所は一つであり、その環境に馴染むことが出来ない子は孤立する＆保護者が就労できないという自体が起こり得るため、小学生が利用できる場所（小規模でよい）を増やしていくのもとても意味があると思います。	0 歳児	母親

Ⅳ　小学生保護者　調査結果（単純集計）

１．お子さんとご家庭の状況について

問１　お住まいの地区　【ＳＡ】

	回答数	（%）
北長沼	18	14.0%
南長沼	10	7.8%
舞鶴	5	3.9%
中央	92	71.3%
西長沼	4	3.1%
無回答	0	
計	129	

N=　129

問２　回答者　【ＳＡ】

	回答数	（%）
父親	6	4.7%
母親	122	94.6%
その他	1	0.8%
無回答	0	
計	129	

N=　129

問３　配偶関係　【ＳＡ】

	回答数	（%）
配偶者がいる	120	93.0%
配偶者はいない	9	7.0%
無回答	0	
計	129	

N=　129

家族類型　※問２・問３を再集計

	回答数	（%）
両親世帯	119	92.2%
母子世帯	9	7.0%
父子世帯	0	0.0%
その他	1	0.8%
無回答	0	
計	129	

N=　129

問４　お子さんの学年　【ＳＡ】

	回答数	（%）
1年生	28	21.7%
2年生	24	18.6%
3年生	18	14.0%
4年生	20	15.5%
5年生	14	10.9%
6年生	25	19.4%
無回答	0	
計	129	

N=　129

問５　あて名のお子さんを含めたお子さんの人数　【ＳＡ】

	回答数	（%）
1人	23	17.8%
2人	72	55.8%
3人	22	17.1%
4人	11	8.5%
5人	1	0.8%
無回答	0	
計	129	

N=　129

問６　お子さんの身の回りの世話などを主に行っている方　【ＳＡ】

	回答数	（%）
父母ともに	61	47.3%
主に母親	65	50.4%
主に父親	1	0.8%
主に祖父母	1	0.8%
その他	1	0.8%
無回答	0	
計	129	

N=　129

２．子どもの育ちをめぐる環境

問７　お子さんを預かってもらえる親せきや友人・知人　【ＳＡ】

	回答数	（%）
いる	96	74.4%
いない	33	25.6%
無回答	0	
計	129	

N=　129

問７－１　問７で「いる」を選んだ方対象

対象のお子さんを預かってもらえる方　【ＭＡ】

	回答数	（%）
日常的に祖父母等の親せき	33	34.4%
緊急時か用事のときには祖父母等の親せき	67	69.8%
日常的に友人・知人	4	4.2%
緊急時か用事のときには友人・知人	17	17.7%
無回答	0	
計	121	

N=　96

問７－２　問７－１で「日常的に」または「緊急時か用事のときに」祖父母等の親せきを選んだ方対象

お子さんを祖父母等の親せきに預かってもらっている状況　【ＭＡ】

	回答数	（%）
祖父母等の親せきの身体的・精神的な負担や時間的制約を心配することなく、安心して子どもをみてもらえる	68	74.7%
祖父母等の親せきの身体的負担が大きく心配である	11	12.1%
祖父母等の親せきの時間的制約や精神的な負担が大きく心配である	9	9.9%
自分たち親の立場として、祖父母等の親せきに負担をかけていることが心苦しい	17	18.7%
祖父母等の親せきにみてもらっていることが、子どもの教育や発達にふさわしい環境か、少し不安がある	1	1.1%
その他	0	0.0%
無回答	0	
計	106	

N=　91

問７－３　問７－１で「日常的に」または「緊急時か用事のときに」友人・知人を選んだ方対象

お子さんを友人・知人に預かってもらっている状況　【ＭＡ】

	回答数	（%）
友人・知人の身体的・精神的な負担や、時間的制約を心配することなく、安心して子どもをみてもらえる	12	57.1%
友人・知人の身体的負担が大きく心配である	3	14.3%
友人・知人の時間的制約や精神的な負担が大きく心配である	4	19.0%
自分たち親の立場として、友人・知人に負担をかけていることが心苦しい	6	28.6%
友人・知人にみてもらっていることが、子どもの教育や発達にふさわしい環境か、少し不安がある	1	4.8%
その他	1	4.8%
無回答	0	
計	27	

N=　21

問８　子育てについて、気軽に相談できる人（所）　【ＭＡ】

	回答数	（%）
親・家族・親せき	111	86.0%
近所の人	8	6.2%
友人・知人	108	83.7%
職場の人	36	27.9%
小学校の先生	28	21.7%
保健師・栄養士	2	1.6%
医師・看護師	7	5.4%
塾や習い事などの先生	2	1.6%
放課後児童クラブ（学童保育）	13	10.1%
子ども発達支援センター	8	6.2%
役場担当窓口・教育委員会	0	0.0%
保健所・児童相談所	1	0.8%
民生委員・児童委員	0	0.0%
放課後等デイサービス	2	1.6%
その他	1	0.8%
相談できる人（所）はない	2	1.6%
相談する必要性がない	0	0.0%
無回答	0	
計	329	

N=　129

問８－１　問８で「相談できる人（所）はない」を選んだ方対象
相談できる人（所）がいない理由　【ＭＡ】

	回答数	（%）
相談する勇気がない	0	0.0%
悩みを知られたくない	0	0.0%
公的機関には相談したくない	0	0.0%
もっと別の相談機関があったらよい	1	50.0%
何を相談したらよいかわからない	1	50.0%
その他	0	0.0%
無回答	0	
計	2	

N=　2

３．お子さんの放課後の過ごし方

問９　現在、お子さんは、平日の放課後の時間をどのような所で過ごしているか　【ＭＡ】

	回答数	（%）
放課後児童クラブ（ぽっくるの学童保育）	43	33.3%
放課後児童クラブ（ぽっくる以外の学童保育）	11	8.5%
児童センターぽっくるの一般利用	5	3.9%
習い事（学習塾・ピアノ等の稽古ごと・スポーツ少年団など）	55	42.6%
図書館・体育館（スポーツセンター）・町民プールなど	2	1.6%
放課後等デイサービス	2	1.6%
ことばの教室（通級指導教室）	6	4.7%
公園など	11	8.5%
祖父母や友人・知人宅	14	10.9%
自宅で保護者といる	62	48.1%
自宅で兄弟姉妹などの家族といる	50	38.8%
自宅で一人でいる	32	24.8%
その他	2	1.6%
無回答	0	
計	295	

N=　129

【１週当たりの日数】

①放課後児童クラブ（ぽっくるの学童保育）の利用日数

	回答数	（%）
１日	6	14.6%
２日	7	17.1%
３日	5	12.2%
４日	10	24.4%
５日	12	29.3%
６日	1	2.4%
無回答	2	
計	43	

N=　41

②放課後児童クラブ（ぽっくる以外の学童保育）の利用日数

	回答数	（%）
１日	2	22.2%
３日	1	11.1%
４日	3	33.3%
５日	3	33.3%
無回答	2	
計	11	

N=　9

③児童センターぽっくるの一般利用の利用日数

	回答数	（%）
１日	3	75.0%
２日	1	25.0%
無回答	1	
計	5	

N=　4

④習い事（学習塾・ピアノ等の稽古ごと・スポーツ少年団など）の利用日数

	回答数	（%）
１日	12	24.5%
２日	16	32.7%
３日	9	18.4%
４日	9	18.4%
５日	2	4.1%
６日	1	2.0%
無回答	6	
計	55	

N= 49

⑤図書館・体育館（スポーツセンター）・町民プールなどの利用日数

	回答数	（%）
無回答	2	
計	2	

N= 0

⑥放課後等デイサービスの利用日数

	回答数	（%）
５日	1	50.0%
６日	1	50.0%
無回答	0	
計	2	

N= 2

⑦ことばの教室（通級指導教室）の利用日数

	回答数	（%）
１日	6	100.0%
無回答	0	
計	6	

N= 6

⑧公園などの利用日数

	回答数	（%）
１日	5	71.4%
２日	2	28.6%
無回答	4	
計	11	

N= 7

⑨祖父母や友人・知人宅の利用日数

	回答数	（%）
１日	8	72.7%
２日	2	18.2%
５日	1	9.1%
無回答	3	
計	14	

N= 11

⑩自宅で保護者といる日数

	回答数	（%）
１日	3	5.7%
２日	11	20.8%
３日	13	24.5%
４日	4	7.5%
５日	10	18.9%
６日	2	3.8%
７日	10	18.9%
無回答	9	
計	62	

N= 53

⑪自宅で兄弟姉妹などの家族といる日数

	回答数	（%）
１日	12	25.5%
２日	8	17.0%
３日	10	21.3%
４日	1	2.1%
５日	8	17.0%
６日	1	2.1%
７日	7	14.9%
無回答	3	
計	50	

N= 47

⑫自宅で一人でいる日数

	回答数	（%）
１日	12	37.5%
２日	4	12.5%
３日	4	12.5%
４日	3	9.4%
５日	6	18.8%
６日	2	6.3%
７日	1	3.1%
無回答	0	
計	32	

N= 32

⑬その他の利用日数

	回答数	（%）
１日	1	50.0%
２日	1	50.0%
無回答	0	
計	2	

N= 2

問９－１　問９で「放課後児童クラブ（ぽっくるの学童保育）」を選んだ方対象
土曜日や夏休み・冬休み等の長期休業中の利用　【ＳＡ】

	回答数	（%）
利用している	32	78.0%
利用していない	9	22.0%
無回答	2	
計	43	

N= 41

問９－２　問９―１で「利用している」を選んだ方対象

いつ利用しているか　【ＭＡ】

	回答数	（%）
土曜日も利用している	18	58.1%
夏休み･冬休み等の長期休業中も利用している	31	100.0%
無回答	1	
計	50	

N=　31

【主な利用時間】

①土曜日

利用開始時間	回答数	（%）
8:00	12	66.7%
9:00	4	22.2%
無回答	0	
計	18	

N=　18

利用終了時間	回答数	（%）
13:00	3	16.7%
14:00	1	5.6%
15:00	1	5.6%
16:00	4	22.2%
17:00	9	50.0%
無回答	0	
計	18	

N=　18

②夏休み・冬休み等の長期休業中

利用開始時間	回答数	（%）
8:00	25	83.3%
9:00	5	16.7%
無回答	1	
計	31	

N=　30

利用終了時間	回答数	（%）
14:00	1	3.2%
16:00	5	16.1%
17:00	16	51.6%
18:00	8	25.8%
無回答	1	
計	31	

N=　31

問９－３　問９で「放課後児童クラブ（ぽっくるの学童保育）」を選んだ方対象

現在利用している学童保育について、どのように感じているか　【ＳＡ】

	満足	やや満足	ふつう	やや不満	不満	無回答	合計
①利用料について	22	4	13	2	0	2	43
	53.7%	9.8%	31.7%	4.9%	0.0%		
②利用時間について	27	4	7	3	0	2	43
	65.9%	9.8%	17.1%	7.3%	0.0%		
③土曜日利用について	26	3	10	0	0	4	43
	66.7%	7.7%	25.6%	0.0%	0.0%		
④施設の広さ、設備について	30	5	4	2	0	2	43
	73.2%	12.2%	9.8%	4.9%	0.0%		
⑤子どもたちの過ごし方について	25	7	7	2	0	2	43
	61.0%	17.1%	17.1%	4.9%	0.0%		
⑥指導員の配置人数について	26	6	9	0	0	2	43
	63.4%	14.6%	22.0%	0.0%	0.0%		
⑦長期休業中（春・夏・冬休み）の利用について	26	6	9	0	0	2	43
	63.4%	14.6%	22.0%	0.0%	0.0%		

問９－４　問９で「放課後児童クラブ（ぽっくるの学童保育）」を選ばなかった方対象

「放課後児童クラブ（ぽっくるの学童保育）」を利用していない主な理由　【ＭＡ】

	回答数	（%）
現在、就労していない	12	20.3%
就労しているが、放課後児童クラブの入所要件に該当しない	4	6.8%
就労しているが、放課後児童クラブの開所時間が短い	2	3.4%
就労しているが、放課後児童クラブが近くにない	2	3.4%
就労しているが、放課後児童クラブの内容・質がわからない	1	1.7%
就労しているが、放課後児童クラブの内容・質に不安を感じる	6	10.2%
就労しているが、子どもが放課後児童クラブに行きたがらない	16	27.1%
ぽっくる以外の学童保育を利用している	8	13.6%
経済的に難しい	1	1.7%
就労しているが、子どもは放課後、学習塾・習い事・スポーツ等をしている	12	20.3%
就労しているが、放課後の短時間ならば、子どもだけでも大丈夫	23	39.0%
その他	7	11.9%
無回答	27	
計	121	

N=　59

４．お子さんの放課後の過ごし方　希望

問 10　お子さんが１～３年生の方対象

１～３年生のうちは、平日の放課後の時間を過ごさせたい場所　【ＭＡ】

	回答数	（%）
放課後児童クラブ（ぽっくるの学童保育）	40	57.1%
放課後児童クラブ（ぽっくる以外の学童保育）	9	12.9%
児童センターぽっくるの一般利用	8	11.4%
習い事（学習塾・ピアノ等の稽古ごと・スポーツ少年団など）	38	54.3%
図書館・体育館（スポーツセンター）・町民プールなど	13	18.6%
放課後等デイサービス	1	1.4%
ことばの教室（通級指導教室）	2	2.9%
公園など	16	22.9%
祖父母や友人・知人宅	10	14.3%
自宅で保護者といる	26	37.1%
自宅で兄弟姉妹などの家族といる	22	31.4%
自宅で一人でいる	6	8.6%
その他	2	2.9%
無回答	0	
計	193	

N=　70

【１週当りの希望日数】

①放課後児童クラブ（ぽっくるの学童保育）

	回答数	（%）
１日	4	11.8%
２日	7	20.6%
３日	8	23.5%
４日	6	17.6%
５日	8	23.5%
６日	1	2.9%
無回答	6	
計	40	

N=　34

②放課後児童クラブ（ぽっくる以外の学童保育）

	回答数	（%）
１日	2	25.0%
４日	3	37.5%
５日	3	37.5%
無回答	1	
計	9	

N=　8

③児童センターぽっくるの一般利用

	回答数	（%）
１日	1	25.0%
２日	3	75.0%
無回答	4	
計	8	

N=　4

④習い事（学習塾・ピアノ等の稽古ごと・スポーツ少年団など）

	回答数	（%）
１日	13	40.6%
２日	12	37.5%
３日	5	15.6%
４日	1	3.1%
５日	1	3.1%
無回答	6	
計	38	

N= 32

⑤図書館・体育館（スポーツセンター）・町民プールなど

	回答数	（%）
１日	7	87.5%
３日	1	12.5%
無回答	5	
計	13	

N= 8

⑥放課後等デイサービス

	回答数	（%）
６日	1	100.0%
無回答	0	
計	1	

N= 1

⑦ことばの教室（通級指導教室）

	回答数	（%）
１日	2	100.0%
無回答	0	
計	2	

N= 2

⑧公園など

	回答数	（%）
１日	5	33.3%
２日	9	60.0%
３日	1	6.7%
無回答	1	
計	16	

N= 15

⑨祖父母や友人・知人宅

	回答数	（%）
１日	6	75.0%
２日	2	25.0%
無回答	2	
計	10	

N= 8

⑩自宅で保護者といる

	回答数	（%）
１日	4	16.0%
２日	8	32.0%
３日	4	16.0%
４日	1	4.0%
５日	3	12.0%
７日	5	20.0%
無回答	1	
計	26	

N= 25

⑪自宅で兄弟姉妹などの家族といる

	回答数	（%）
１日	5	31.3%
２日	5	31.3%
３日	3	18.8%
５日	1	6.3%
７日	2	12.5%
無回答	6	
計	22	

N= 16

⑫自宅で一人でいる

	回答数	（%）
１日	2	40.0%
２日	1	20.0%
３日	1	20.0%
５日	1	20.0%
無回答	1	
計	6	

N= 5

⑬その他

	回答数	（%）
３日	1	50.0%
５日	1	50.0%
無回答	0	
計	2	

N= 2

問 10－1　問 10 で「放課後児童クラブ（ぽっくるの学童保育）」を選んだ方対象
土曜日、日曜日・祝日、夏休み等の長期休業中も、放課後児童クラブ（ぽっくるの学童保育）の利用を希望するか　【ＳＡ】

	回答数	（%）
希望する	30	76.9%
希望しない	9	23.1%
無回答	1	
計	40	

N= 39

問 10－２　問 10－１で「希望する」を選んだ方対象

利用を希望する項目　【ＭＡ】

	回答数	（%）
土曜日に利用したい	17	56.7%
日曜日・祝日に利用したい	9	30.0%
夏休み・冬休みなどの長期休業中に利用したい	27	90.0%
無回答	0	
計	53	

N=　30

【利用を希望する時間帯】

①土曜日

利用開始時間	回答数	（%）
7:00	1	5.9%
8:00	9	52.9%
9:00	7	41.2%
無回答	0	
計	17	

N=　17

利用終了時間	回答数	（%）
13:00	1	5.9%
16:00	1	5.9%
17:00	9	52.9%
18:00	6	35.3%
無回答	0	
計	17	

N=　17

②日曜日・祝日

利用開始時間	回答数	（%）
8:00	6	66.7%
9:00	3	33.3%
無回答	0	
計	9	

N=　9

利用終了時間	回答数	（%）
15:00	2	22.2%
17:00	5	55.6%
18:00	2	22.2%
無回答	0	
計	9	

N=　9

③夏休み・冬休み等の長期休業中

利用開始時間	回答数	（%）
7:00	2	7.7%
8:00	16	61.5%
9:00	8	30.8%
無回答	1	
計	27	

N= 26

利用終了時間	回答数	（%）
16:00	1	3.8%
17:00	12	46.2%
18:00	13	50.0%
無回答	1	
計	27	

N= 26

問 11　お子さんが４～６年生の時、平日の放課後の時間をどのような所で過ごさせたいか

【ＭＡ】

	回答数	（%）
放課後児童クラブ（ぽっくるの学童保育）	28	21.7%
放課後児童クラブ（ぽっくる以外の学童保育）	11	8.5%
児童センターぽっくるの一般利用	21	16.3%
習い事（学習塾・ピアノ等の稽古ごと・スポーツ少年団など）	65	50.4%
図書館・体育館（スポーツセンター）・町民プールなど	28	21.7%
放課後等デイサービス	2	1.6%
ことばの教室（通級指導教室）	4	3.1%
公園など	36	27.9%
祖父母や友人・知人宅	22	17.1%
自宅で保護者といる	47	36.4%
自宅で兄弟姉妹などの家族といる	46	35.7%
自宅で一人でいる	39	30.2%
その他	5	3.9%
無回答	0	
計	354	

N= 129

【１週当りの希望日数】

①放課後児童クラブ（ぽっくるの学童保育）

	回答数	（%）
１日	4	14.8%
２日	5	18.5%
３日	9	33.3%
４日	2	7.4%
５日	5	18.5%
６日	2	7.4%
無回答	1	
計	28	

N= 27

②放課後児童クラブ（ぽっくる以外の学童保育）

	回答数	（%）
１日	1	11.1%
２日	2	22.2%
３日	1	11.1%
４日	3	33.3%
５日	2	22.2%
無回答	2	
計	11	

N= 9

③児童センターぽっくるの一般利用

	回答数	（%）
１日	8	44.4%
２日	6	33.3%
３日	3	16.7%
５日	1	5.6%
無回答	3	
計	21	

N= 18

④習い事（学習塾・ピアノ等の稽古ごと・スポーツ少年団など）

	回答数	（%）
１日	15	23.4%
２日	33	51.6%
３日	8	12.5%
４日	4	6.3%
５日	3	4.7%
６日	1	1.6%
無回答	1	
計	65	

N= 64

⑤図書館・体育館（スポーツセンター）・町民プールなど

	回答数	（%）
１日	12	52.2%
２日	8	34.8%
３日	1	4.3%
４日	1	4.3%
５日	1	4.3%
無回答	5	
計	28	

N= 23

⑥放課後等デイサービス

	回答数	（%）
５日	1	50.0%
６日	1	50.0%
無回答	0	
計	2	

N= 2

⑦ことばの教室（通級指導教室）

	回答数	（%）
1日	3	100.0%
無回答	1	
計	4	

N= 3

⑧公園など

	回答数	（%）
1日	10	31.3%
2日	15	46.9%
3日	7	21.9%
無回答	4	
計	36	

N= 32

⑨祖父母や友人・知人宅

	回答数	（%）
1日	12	80.0%
2日	1	6.7%
3日	1	6.7%
4日	0	0.0%
5日	1	6.7%
無回答	7	
計	22	

N= 15

⑩自宅で保護者といる

	回答数	（%）
1日	6	13.6%
2日	11	25.0%
3日	8	18.2%
4日	3	6.8%
5日	6	13.6%
6日	3	6.8%
7日	7	15.9%
無回答	3	
計	47	

N= 44

⑪自宅で兄弟姉妹などの家族といる

	回答数	（%）
1日	11	30.6%
2日	3	8.3%
3日	9	25.0%
4日	1	2.8%
5日	5	13.9%
6日	2	5.6%
7日	5	13.9%
無回答	10	
計	46	

N= 36

⑫自宅で一人でいる

	回答数	（%）
１日	9	31.0%
２日	8	27.6%
３日	3	10.3%
４日	1	3.4%
５日	4	13.8%
６日	2	6.9%
７日	2	6.9%
無回答	10	
計	39	

N= 29

⑬その他

	回答数	（%）
１日	1	33.3%
３日	1	33.3%
５日	1	33.3%
無回答	2	
計	5	

N= 3

問 11－１　問 11 で「放課後児童クラブ（ぽっくるの学童保育）」を選んだ方対象
土曜日、日曜日・祝日、夏休み等の長期休業中の、放課後児童クラブ（ぽっくるの学童保育）の利用希望　【ＳＡ】

	回答数	（%）
希望する	23	85.2%
希望しない	4	14.8%
無回答	1	
計	28	

N= 27

問 11－２　問 11－１で「希望する」を選んだ方対象
利用を希望する項目　【ＭＡ】

	回答数	（%）
土曜日に利用したい	14	60.9%
日曜日・祝日に利用したい	8	34.8%
夏休み・冬休みなどの長期休業中に利用したい	23	100.0%
無回答	0	
計	45	

N= 23

【利用を希望する時間帯】

①土曜日

利用開始時間	回答数	（%）
8:00	7	53.8%
9:00	6	46.2%
無回答	1	
計	14	

N= 13

利用終了時間	回答数	（%）
13:00	1	7.7%
15:00	2	15.4%
16:00	1	7.7%
17:00	7	53.8%
18:00	2	15.4%
無回答	1	
計	14	

N= 13

②日曜日・祝日

利用開始時間	回答数	（%）
8:00	4	57.1%
9:00	3	42.9%
無回答	1	
計	8	

N= 7

利用終了時間	回答数	（%）
15:00	2	28.6%
17:00	4	57.1%
18:00	1	14.3%
無回答	1	
計	8	

N= 7

③夏休み・冬休み等の長期休業中

利用開始時間	回答数	（%）
8:00	16	72.7%
9:00	6	27.3%
無回答	1	
計	23	

N= 22

利用終了時間	回答数	（%）
14:00	1	4.5%
15:00	2	9.1%
16:00	1	4.5%
17:00	9	40.9%
18:00	9	40.9%
無回答	1	
計	23	

N= 22

問 12　お子さんが、放課後等を過ごす所として特に重視すること　【ＭＡ】

	回答数	（%）
子どもが安全に安心して過ごせること	124	96.1%
施設や設備が整っていること	26	20.2%
希望する時間に利用できること	31	24.0%
スタッフ（指導員など）が充実していること	27	20.9%
子どもの遊びへの支援など日常活動が充実していること	19	14.7%
異年齢の活動が充実していること	4	3.1%
行事や地域との交流活動が充実していること	5	3.9%
運営について子どもの参画がなされていること	5	3.9%
障がいのある子どもなど支援を必要とする子どもに配慮していること	6	4.7%
勉強や宿題ができる環境があること	56	43.4%
屋外で遊べる環境があること	24	18.6%
大勢でも過ごせる環境があること	5	3.9%
その他	3	2.3%
無回答	0	
計	335	

N=　129

５．病気やケガのときの対応について

問 13　この１年間に、病気やケガで学校を休まなければならなかったこと　【ＳＡ】

	回答数	（%）
あった	103	79.8%
なかった	26	20.2%
無回答	0	
計	129	

N=　129

問 13－１　問 13 で「あった」を選んだ方対象
学校を休まなければならなかったときの対応　【ＭＡ】

	回答数	（%）
就労していない父親または母親が看た	18	17.5%
就労している父親が休んで看た	17	16.5%
就労している母親が休んで看た	81	78.6%
家族・親せき・知人に看てもらった	19	18.4%
子どもだけで留守番をさせた	14	13.6%
その他	4	3.9%
無回答	0	
計	153	

N=　103

【１年間当りの対応日数】

①就労していない父親または母親が看た

	回答数	（%）
1～4 日	4	23.5%
5～9 日	5	29.4%
10～19 日	4	23.5%
20 日以上	4	23.5%
無回答	1	
計	18	

N= 17

②就労している父親が休んで看た

	回答数	（%）
1～4 日	9	69.2%
5～9 日	3	23.1%
10～19 日	1	7.7%
無回答	4	
計	17	

N= 13

③就労している母親が休んで看た

	回答数	（%）
1～4 日	27	36.5%
5～9 日	23	31.1%
10～19 日	16	21.6%
20 日以上	8	10.8%
無回答	7	
計	81	

N= 74

④家族・親せき・知人に看てもらった

	回答数	（%）
1～4 日	9	50.0%
5～9 日	6	33.3%
10～19 日	3	16.7%
無回答	1	
計	19	

N= 18

⑤子どもだけで留守番をさせた

	回答数	（%）
1～4 日	9	69.2%
5～9 日	2	15.4%
10～19 日	2	15.4%
無回答	1	
計	14	

N= 13

⑥その他

	回答数	（%）
1～4 日	1	25.0%
5～9 日	1	25.0%
10～19 日	1	25.0%
20 日以上	1	25.0%
無回答	0	
計	4	

N= 4

問 13－２　問 13－１で「就労している父親が休んで看た」「就労している母親が休んで看た」「家族・親せき・知人に看てもらった」「子どもだけで留守番をさせた」のいずれかを選んだ方対象

その際、「病児・病後児の保育サービス」を利用したいと思ったか　【ＳＡ】

	回答数	（%）
利用したいと思った	28	33.3%
利用したいと思わなかった	56	66.7%
無回答	5	
計	89	

N= 84

問 13－３　問 13－２で「利用したいと思った」を選んだ方対象

利用したいと思った日数

	回答数	（%）
５日未満	6	22.2%
５～９日	12	44.4%
10～19 日	5	18.5%
20～29 日	4	14.8%
無回答	1	
計	28	

N= 27

６．「不定期」の教育・保育事業や、宿泊を伴う一時預かり等の利用について

問 14　私用（買い物、親や子どもの習い事・スポーツ・会合、理美容院など）や冠婚葬祭、親の通院、不定期の就労、育児疲れなどのため、家族・親せき、友人・知人以外の誰かに、一時的に預けたことがあったか　【ＳＡ】

	回答数	（%）
あった	29	22.5%
なかった	100	77.5%
無回答	0	
計	129	

N= 129

問 14－1　問 14 で「あった」を選んだ方対象

家族・親せき・友人・知人以外の誰かに一時的に預けた主な理由　【ＭＡ】

	回答数	（%）
私用（買い物、習い事など）	22	88.0%
病気での通院など	10	40.0%
体調不良、休憩	5	20.0%
不定期の就労	6	24.0%
冠婚葬祭	1	4.0%
育児疲れ・不安	2	8.0%
その他	0	0.0%
無回答	4	
計	50	

N=　25

【１年間に利用した日数】

	回答数	（%）
５日未満	7	33.3%
５～９日	8	38.1%
10～19 日	1	4.8%
20～29 日	1	4.8%
30～39 日	3	14.3%
40～49 日	0	0.0%
50 日以上	1	4.8%
無回答	8	
計	29	

N=　21

問 15　私用（買い物、親や子どもの習い事・スポーツ・会合、理美容院など）や冠婚葬祭、親の通院、不定期の就労、育児疲れなどのため、対象のお子さんの不定期な教育・保育事業の利用を、今後希望するか　【ＳＡ】

	回答数	（%）
希望する	43	33.3%
希望しない	86	66.7%
無回答	0	
計	129	

N=　129

問 15－1　問 15 で「希望する」を選んだ方対象

利用したい目的　【ＭＡ】

	回答数	（%）
私用（買い物・親や子どもの習い事・スポーツ・会合・理美容院等）、リフレッシュ目的	37	86.0%
冠婚葬祭、学校行事、親や子どもの通院など	25	58.1%
不定期の就労	12	27.9%
育児疲れ・不安	14	32.6%
その他	1	2.3%
無回答	0	
計	89	

N=　43

【利用目的別の希望日数】

①私用（買い物・親や子どもの習い事・スポーツ・会合・理美容院等）、リフレッシュ目的

	回答数	（%）
1～4 日	9	28.1%
5～9 日	11	34.4%
10～19 日	6	18.8%
20 日以上	6	18.8%
無回答	5	
計	37	

N= 32

②冠婚葬祭、学校行事、親や子どもの通院など

	回答数	（%）
1～4 日	7	33.3%
5～9 日	9	42.9%
10～19 日	3	14.3%
20 日以上	2	9.5%
無回答	4	
計	25	

N= 21

③不定期の就労

	回答数	（%）
1～4 日	0	0.0%
5～9 日	2	40.0%
10～19 日	1	20.0%
20 日以上	2	40.0%
無回答	7	
計	12	

N= 5

④育児疲れ・不安

	回答数	（%）
1～4 日	3	23.1%
5～9 日	5	38.5%
10～19 日	3	23.1%
20 日以上	2	15.4%
無回答	1	
計	14	

N= 13

⑤その他

	回答数	（%）
1～4 日	0	0.0%
5～9 日	0	0.0%
10～19 日	1	100.0%
20 日以上	0	0.0%
無回答	0	
計	1	

N= 1

問 16　この１年間に、お子さんを泊りがけで家族以外に預けなければならないことがあったか
【ＳＡ】

	回答数	（%）
あった	6	4.7%
なかった	123	95.3%
無回答	0	
計	129	

N=　129

問 16－１　問 16 で「あった」を選んだ方対象
泊りがけで家族以外に預けなければならなかったときの対応　【ＭＡ】

	回答数	（%）
同居人を含む親せき・知人等に預けた	4	80.0%
子どもを同行させた	0	0.0%
子どもだけで留守番をさせた	0	0.0%
その他	1	20.0%
無回答	1	
計	6	

N=　5

【１年間の日数】

①同居人を含む親せき・知人等に預けた

	回答数	（%）
1～4 日	2	66.7%
10～19 日	1	33.3%
無回答	1	
計	4	

N=　3

④その他

	回答数	（%）
5～9 日	1	100.0%
無回答	0	
計	1	

N=　1

問 16－２　問 16－１で「同居人を含む親せき・知人等に預けた」を選んだ方対象
その場合の困難度　【ＳＡ】

	回答数	（%）
困難だった	0	0.0%
どちらかといえば困難だった	1	33.3%
どちらかといえば困難でなかった	0	0.0%
困難でなかった	2	66.7%
無回答	1	
計	4	

N=　3

問 16－３　問 16－２で「困難だった」または「どちらかといえば困難だった」を選んだ方対象
具体的にどのような内容で困難だと感じたか　【ＭＡ】

	回答数	（%）
預け先が遠く行き来に時間を要した	1	100.0%
預け先とのスケジュール調整が難しかった	0	0.0%
遠慮する気持ちがあった	1	100.0%
その他	1	100.0%
無回答	0	
計	3	

N=　1

７．父親の就労状況と職場の両立支援について

問 17　父親の現在の就労状況　【ＳＡ】

	回答数	（%）
正規雇用で就労しており、育休・介護休業中ではない	119	99.2%
正規雇用で就労しているが、子育て期間中は就労時間を短くしている	0	0.0%
正規雇用で就労しているが、育休・介護休業中である	0	0.0%
非正規雇用（パート・アルバイト等）で就労しており、育休・介護休業中ではない	1	0.8%
非正規雇用（パート・アルバイト等）で就労しているが、子育て期間中は就労時間を短くしている	0	0.0%
非正規雇用（パート・アルバイト等）で就労しているが、育休・介護休業中である	0	0.0%
以前は就労していたが、現在は就労していない	0	0.0%
これまで就労したことがない	0	0.0%
無回答	9	
計	129	

N=　120

問 17－１　問 17 で「就労している」を選んだ方対象
１週当りの就労日数と１日当りの就労時間（残業時間を含む）

【通常の就労時間：1週当たりの日数】

	回答数	（%）
２日	1	0.9%
３日	1	0.9%
４日	1	0.9%
５日	52	46.8%
６日	30	27.0%
７日	26	23.4%
無回答	9	
計	120	

N=　111

【通常の就労時間:1 日当たりの時間数】

	回答数	（%）
6 時間	3	2.7%
7 時間	1	0.9%
8 時間	43	38.7%
9 時間	16	14.4%
10 時間	25	22.5%
11 時間	5	4.5%
12 時間	13	11.7%
13 時間	1	0.9%
14 時間以上	4	3.6%
無回答	9	
計	120	

N= 111

※短時間就労の回答はなかった

問 17－2　問 17 で「就労している」を選んだ方対象
家を出る時間と帰宅時間

【通常の就労時間:家を出る時刻】

	回答数	（%）
3:00	1	0.9%
5:00	2	1.8%
6:00	13	11.9%
7:00	44	40.4%
8:00	42	38.5%
9:00	5	4.6%
10:00	1	0.9%
13:00	1	0.9%
無回答	11	
計	120	

N= 109

【通常の就労時間:帰宅時刻】

	回答数	（%）
8:00	1	0.9%
9:00	1	0.9%
14:00	1	0.9%
15:00	1	0.9%
16:00	1	0.9%
17:00	13	11.9%
18:00	44	40.4%
19:00	25	22.9%
20:00	11	10.1%
21:00	8	7.3%
22:00	2	1.8%
24:00	1	0.9%
無回答	11	
計	120	

N= 109

※短時間就労の回答はなかった

問 17－３　問 17 で「パート・アルバイト等で就労」を選んだ方対象
正規雇用への転換希望　【ＳＡ】

	回答数	（%）
正規雇用への転換希望があり、実現の見込みがある	0	0.0%
正規雇用への転換希望はあるが、実現の見込みはない	1	100.0%
非正規雇用（パート・アルバイト等）での就労を続けたい	0	0.0%
非正規雇用（パート・アルバイト等）を辞めて、家庭のこと（子育てや家事など）に専念したい	0	0.0%
無回答	0	
計	1	

N=　1

問 17－４～問 17－８　：問 17 で「就労していない」を選んだ方がいないため省略する

８．母親の就労状況と職場の両立支援について

問 18　母親の現在の就労状況　【ＳＡ】

	回答数	（%）
正規雇用で就労しており、育休・介護休業中ではない	51	39.5%
正規雇用で就労しているが、子育て期間中は就労時間を短くしている	4	3.1%
正規雇用で就労しているが、育休・介護休業中である	2	1.6%
非正規雇用（パート・アルバイト等）で就労しており、育休・介護休業中ではない	48	37.2%
非正規雇用（パート・アルバイト等）で就労しているが、子育て期間中は就労時間を短くしている	8	6.2%
非正規雇用（パート・アルバイト等）で就労しているが、育休・介護休業中である	0	0.0%
以前は就労していたが、現在は就労していない	15	11.6%
これまで就労したことがない	1	0.8%
無回答	0	
計	129	

N=　129

問 18－１　問 18 で「就労している」を選んだ方対象
１週当りの就労日数と１日当りの就労時間（残業時間を含む）

【通常の就労時間：1週当たりの日数】

	回答数	（%）
２日	4	4.0%
３日	6	6.1%
４日	8	8.1%
５日	50	50.5%
６日	20	20.2%
７日	11	11.1%
無回答	14	
計	113	

N=　99

【通常の就労時間:1 日当たりの時間数】

	回答数	（%）
3 時間	1	1.0%
4 時間	5	4.8%
5 時間	11	10.6%
6 時間	18	17.3%
7 時間	18	17.3%
8 時間	37	35.6%
9 時間	12	11.5%
10 時間	2	1.9%
無回答	9	
計	113	

N= 104

【短時間就労時（該当する方のみ）:1週当たりの日数】

	回答数	（%）
２日	1	16.7%
３日	2	33.3%
５日	3	50.0%
無回答	107	
計	113	

N= 6

【短時間就労時（該当する方のみ）:1 日当たりの時間数】

	回答数	（%）
4 時間	2	28.6%
6 時間	4	57.1%
8 時間	1	14.3%
無回答	106	
計	113	

N= 7

問 18－2　問 18 で「就労している」を選んだ方対象
家を出る時間と帰宅時間

【通常の就労時間:家を出る時刻】

	回答数	（%）
5:00	1	1.0%
6:00	2	2.0%
7:00	20	20.0%
8:00	51	51.0%
9:00	22	22.0%
10:00	3	3.0%
18:00	1	1.0%
無回答	13	
計	113	

N= 100

【通常の就労時間：帰宅時刻】

	回答数	（%）
12:00	2	2.0%
13:00	2	2.0%
14:00	3	3.0%
15:00	12	12.0%
16:00	23	23.0%
17:00	18	18.0%
18:00	36	36.0%
19:00	2	2.0%
23:00	1	1.0%
24:00	1	1.0%
無回答	13	
計	113	

N= 100

【短時間就労時（該当する方のみ）：家を出る時刻】

	回答数	（%）
8:00	2	28.6%
9:00	3	42.9%
10:00	0	0.0%
11:00	1	14.3%
13:00	1	14.3%
無回答	106	
計	113	

N= 7

【短時間就労時（該当する方のみ）：帰宅時刻】

	回答数	（%）
13:00	1	14.3%
15:00	2	28.6%
16:00	2	28.6%
17:00	1	14.3%
19:00	1	14.3%
無回答	106	
計	113	

N= 7

問 18－3　問 18 で「パート・アルバイト等で就労」を選んだ方対象
正規雇用への転換希望　【ＳＡ】

	回答数	（%）
正規雇用への転換希望があり、実現の見込みがある	5	11.1%
正規雇用への転換希望はあるが、実現の見込みはない	12	26.7%
非正規雇用（パート・アルバイト等）での就労を続けたい	27	60.0%
非正規雇用（パート・アルバイト等）を辞めて、家庭のこと（子育てや家事など）に専念したい	1	2.2%
無回答	11	
計	56	

N= 45

問 18－４　問 18 で「就労していない」を選んだ方対象
就労希望　【ＳＡ】

	回答数	（%）
すぐにでも、または1年以内に就労したい	8	53.3%
1年以上先に、子どもの手が離れるなど、余裕ができたら就労したい	4	26.7%
家庭のこと（子育てや家事など）に専念したいので、就労希望はない	3	20.0%
無回答	1	
計	16	

N=　15

問 18－５　問 18－４で「すぐにでも、または１年以内に就労したい」または「１年以上先に、子どもの手が離れるなど、余裕ができたら就労したい」を選んだ方対象
就労希望がありながら、現在就労していない主な理由　【ＭＡ】

	回答数	（%）
自分の病気などのため	2	18.2%
家族の看護または介護のため	0	0.0%
退職（リストラ・廃業など）したため	2	18.2%
転勤に応じることができなかったため	0	0.0%
育児・介護休業制度を使えなかった（制度がなかった）ため	0	0.0%
子育てと就労を両立できる仕事がないため	6	54.5%
自分の知識、能力にあう仕事がないため	4	36.4%
放課後児童クラブ（学童保育）等が利用できなかったため（利用できれば就労したい）	0	0.0%
その他	3	27.3%
無回答	1	
計	381	

N=　11

問 18－６問 18－４で「すぐにでも、または１年以内に就労したい」または「１年以上先に、子どもの手が離れるなど、余裕ができたら就労したい」を選んだ方対象
希望する就労形態　【ＳＡ】

	回答数	（%）
正規雇用で就労を希望	1	10.0%
非正規雇用（パート・アルバイト等）で就労を希望	9	90.0%
無回答	2	
計	12	

N=　10

問 18－７　問 18－６で「非正規雇用（パート・アルバイト等）で就労を希望」を選んだ方対象
１週当りの就労希望日数と１日当りの就労希望時間

【1週当りの就労希望日数】

	回答数	（%）
３日	4	44.4%
４日	3	33.3%
５日	2	22.2%
無回答	0	
計	9	

N=　9

【1 日当たりの時間数】

	回答数	（%）
4 時間	5	55.6%
5 時間	2	22.2%
6 時間	1	11.1%
7 時間	1	11.1%
無回答	0	
計	9	

N= 9

問 18－8　問 18－４で「１年以上先に、子どもの手が離れるなど、余裕ができたら就労したい」を選んだ方対象

一番小さいお子さんが何歳になったら就労を希望するか　【ＳＡ】

	回答数	（%）
6歳	2	66.7%
10 歳	1	33.3%
無回答	1	
計	4	

N= 3

９．子育て全般について

問 19　子どもの教育・子育てについて、楽しいと感じることが多いか、つらいと感じることが多いか　【ＳＡ】

	回答数	（%）
楽しいと感じることの方が多い	44	34.1%
どちらかというと、楽しいと感じることの方が多い	49	38.0%
楽しいと感じることと、つらいと感じることとが同じくらい	29	22.5%
どちらかというと、つらいと感じることの方が多い	6	4.7%
つらいと感じることの方が多い	1	0.8%
どちらも感じない	0	0.0%
無回答	0	
計	129	

N= 129

問 20　子どもの教育・子育てに関する情報をどのように入手しているか　【ＭＡ】

	回答数	（%）
親・家族・親せき	68	52.7%
近所の人	8	6.2%
友人・知人	98	76.0%
職場の人	36	27.9%
小学校の先生	36	27.9%
放課後児童クラブ（学童保育）	11	8.5%
放課後等デイサービス	3	2.3%
保健師・栄養士	1	0.8%
医師・看護師	7	5.4%
子育て支援センター	7	5.4%
子ども発達支援センター	4	3.1%
役場担当窓口・教育委員会	1	0.8%
保健所・児童相談所	1	0.8%
民生委員・児童委員	1	0.8%
町広報紙・ホームページ	14	10.9%
新聞・テレビ・ラジオ	27	20.9%
教育・子育て情報誌	15	11.6%
インターネット	68	52.7%
入手していない	4	3.1%
その他	1	0.8%
無回答	0	
計	411	

N=　129

問 21　子どもの教育・子育てについて、心配ごとや悩みごと　【ＭＡ】

	回答数	（%）
子どもの病気や発育・発達	31	24.0%
子どもの食事や栄養	29	22.5%
子どものしつけ	35	27.1%
子どもの教育	67	51.9%
子どもの友だちづきあい（いじめを含む）	43	33.3%
子どもの不登校	6	4.7%
子どもとの接し方（遊び方含む）	22	17.1%
子どもと過ごす時間がとれない	11	8.5%
子育てについての配偶者や家族の協力	9	7.0%
配偶者や家族としつけ・教育方針が異なる	13	10.1%
子育てについての話し相手や相談相手	8	6.2%
子育てについての職場や地域の支援	4	3.1%
家事の負担	29	22.5%
仕事の負担	24	18.6%
出費がかさむ（経済的負担）	36	27.9%
身体の疲れ	30	23.3%
精神的な疲れ	23	17.8%
自分の時間がない	29	22.5%
夫婦の時間がない	6	4.7%
親の看護・介護の負担	4	3.1%
特にない	23	17.8%
その他	1	0.8%
無回答	0	
計	483	

N=　129

問 22　長沼町は教育・子育てをしやすい町だと思うか　【ＳＡ】

	回答数	（%）
思う	13	10.1%
どちらかといえば思う	65	50.4%
どちらともいえない	32	24.8%
どちらかといえば思わない	11	8.5%
思わない	8	6.2%
無回答	0	
計	129	

N=　129

問 23　長沼町の以下の分野についてどのように思っているか　【ＳＡ】

	思う	どちらかといえば思う	どちらともいえない	どちらかといえば思わない	思わない	無回答	合計
①教育・子育てサービスは充実していますか	9	66	31	14	9	0	129
	7.0%	51.2%	24.0%	10.9%	7.0%		
②歯の健康や食事・栄養等の指導は充実していますか	12	51	44	11	11	0	129
	9.3%	39.5%	34.1%	8.5%	8.5%		
③健康や体力づくり・健康教育は充実していますか	8	51	50	13	7	0	129
	6.2%	39.5%	38.8%	10.1%	5.4%		
④教育・子育てに関する相談対応は充実していますか	8	45	57	11	8	0	129
	6.2%	34.9%	44.2%	8.5%	6.2%		
⑤教育・子育てに関する情報提供は充実していますか	7	34	66	13	9	0	129
	5.4%	26.4%	51.2%	10.1%	7.0%		
⑥子どもを育てる環境や教育・子育ての環境は充実していますか	10	54	36	18	11	0	129
	7.8%	41.9%	27.9%	14.0%	8.5%		
⑦障がいなど支援が必要な子どもを育てる環境や教育・療育の環境は充実していますか	7	32	67	10	13	0	129
	5.4%	24.8%	51.9%	7.8%	10.1%		
⑧教育・子育ては地域の人たちに支えられていますか	10	48	53	11	7	0	129
	7.8%	37.2%	41.1%	8.5%	5.4%		
⑨教育・子育てをしながら働ける職場環境ですか	27	50	36	10	6	0	129
	20.9%	38.8%	27.9%	7.8%	4.7%		
⑩お住まいの地域は犯罪などがなく安全だと思いますか	27	55	35	8	4	0	129
	20.9%	42.6%	27.1%	6.2%	3.1%		
⑪子どもの放課後への対応は充実していますか	20	54	39	11	5	0	129
	15.5%	41.9%	30.2%	8.5%	3.9%		
⑫校舎、通学路、公共施設などのバリアフリーが進んでいると思いますか	6	13	42	36	32	0	129
	4.7%	10.1%	32.6%	27.9%	24.8%		

10. 自由意見

問 24. 子育てや教育に関するご意見などがありましたら、ご自由にお書きください。

・29 名の小学生保護者から回答がありました。

・個人や特定の団体への誹謗・中傷を削除した上で、原文を尊重しつつ、誤字・脱字の校正や用例の統一を行いました。

・各意見の末尾に属性（お子さんの学年・回答者）を記載しました。

ご意見	学年	回答者
発達障害に関して、放課後デイサービスの近隣施設の情報提供が少なすぎると思います。	1 年生	母親
いつも子供が病気になる度、小児科が町内にあればいいのにと思います。近隣とはいえ、熱のある子供を車で運ぶのは辛いです。	2年生	母親
小児科がほしい。無理ならワクチン接種だけでも町内で行えるようにしてほしい。病児保育の検討をしてほしい。学童は4年生になると人数が減り、活動内容も低学年とは合わず、居にくい環境がある。	2年生	母親
学童に預けています。とても助かっていますが、長期休暇中の開館時間が 8:00 だと遅くて、仕事に間に合いません。保育園とおなじ 7:30 からだととても働きやすい。冬期に関して、吹雪などで学校が休校だと、学童も休会になる。安全のためと思いますが、開けていただけると助かる。さらに、病児保育があると、とても助かります。どうしてもこの日だけは、という日に数時間だけでも見ていただける環境があると助かります。	2年生	母親
小児科について。子育てに病院は必須です。小児科が無いのは、安心した育児には繋がらず不安です。車はありますが、仕事終わりに小児科へ行くに近場でなければ間に合いません。スクールバスについて。新校舎になった場合、現在徒歩通学していますが、小学校は遠くなります。スクールバスの利用について、検討頂きたい。多くの生徒が通うことになり、送迎の車も増えると予測される中、登下校の心配があります。	1 年生	母親
小児科がないというのは致命的だと思います。	6年生	母親
塾も少なく学習環境が不利なので、習い事の補助金があったらいい。町外の高校などに進学する場合、利用出来る公共交通機関が少ない。長沼高校の定員割れ対策で、普通科の他に専門性のある科（商業、工業、農業、調理、看護、福祉など）追加してみてはどうか。安平町のように最先端の教育を実現してほしい。これによって移住にもつながり、転出防止にも繋がるのでは。	1 年生	母親
小中学校にクーラーをつけてほしい。	4年生	母親
学校の午前授業が多く、知るのも週末が多く、困ることが多かった。ぽっくるを利用するほど働いていないので、何かある時は子供たちだけで留守番をさせることがほとんど。下の子は 1 人を嫌がるので、兄弟が一緒に帰れない日や委員会などで 2～3 時間下の子が 1 人になる日に、親が家にいられない場合は、2 人とも学校を休ませる選択もします。スクールバスの利用はとてもありがたい。そのおかげで、放課後の心配が軽減されています。我が家は助かっていますが、バス停まで徒歩数分という方が、ギリギリ範囲外で利用できないという話を聞いた。法律で決まっていることで、どうしようもできないと返答されたと聞きました。低学年のうちだけでも乗れたら、どんなに助かるだろう思いました。	2年生	母親

ご意見	学年	回答者
市街の子どもは公園が充実していますが、他の地域では安全に遊べる公園が無いと感じます。中央以外のプールがしまったままで夏に遊べなくなって不便です。	3年生	母親
給食費の助成など、支援があると助かる。	4年生	母親
ぽっくる一般利用の場合、館内でお昼ご飯が食べられないのが、子どもたちにとってかわいそうだと思っています。一般利用の子も館内で食べられるように、改善して欲しい。真夏の暑い時期に、外で一人で食べることになり、暑くて具合が悪くなった子もいた。柔軟な対応をお願いしたいです。	3年生	母親
子育て環境が充実しているかという問いに「思わない」としたのは、家から保育園や学校が遠いから。廃校閉園でどんどん遠のいています。仕方のないことではありますが、実際に時間の負担が育児疲れにも影響したりします。	1 年生	母親
子育てするには安心安全な町だが、就労先がない為、町外からの移住・人口増加には繋がらない。子供のインフルエンザワクチンの助成などしてみてはどうか？他の市町村にはあまりない。東 2 線の街灯が少なく、秋～春にかけて夕方に子供が下校するには暗い。道路の交通量もあり心配だ。	2年生	母親
配偶者との教育、子育てに関しての価値観の違いが最も問題になっています。	6年生	父親
長沼町では子育てがしにくくて、窮屈。小学生は勉強におわれ、勉強のおくれ、友達トラブル、いじめ、不登校等いろんな問題をかかえやすいのに、相談窓口もなければ、対応出来る人もいない。相談しても、そこでの対応ができない。子ども発達支援センターも、ただ町のセンター機能でしかない。小学生の療育が放置されていて、小学校にしわよせがいっている。	1 年生	母親
町内でワクチンを打てないとか、小児科が無いとか不便すぎる。どれだけ親の負担になっているのか、しっかり考えて欲しい。	6年生	母親
1～2年生のころは放課後児童クラブに大変お世話になり、安心して就労することができました。3年生になると、だんだん習い事や勉強での仲間ができ、本人も自分の時間を大切にしたいため、利用しなくなりました。子育てに関しては、農村地帯の為、仕事と子育て、祖父母の時代との価値観、育て方の違いなどいろいろな事の兼ね合いが大変難しい地域だと思います。現代の人が、今必要な、教育、育児を手に入れることが出来るよう、自治体として今本当に必要なものは何か、スピード感を持って考えて行って欲しいです。（若い世代の町民も巻き込んで）	3年生	母親
小学校の教室の椅子がボロボロで、ささくれ立っているのか、ジャージの太もも部分が毛羽立ち酷いです。	5年生	母親
北広島駅までの通学バスを出して欲しい。ブルーライトカットのメガネを配って欲しい。	6年生	母親

ご意見	学年	回答者
放課後子ども教室など、教育委員会のメニューは充実しているが、同じような日程、曜日で設定されると、興味があっても習い事と時間帯が重なって参加できないことが多々ある。同じパターンではなく、変化をつけるとより多くの子ども達が参加する機会につながるのではないか。ファミリーサポート制度についてアンケートで触れていなかったが、担当外になるのでしょうか？ファミリーサポート制度では、事前に予約登録が必要であるため、例えば、小学校が急きょ学級閉鎖になり、迎えに行かなければならない時などに使えると便利だと思いますが、本当に必要な時に使えない制度だなぁと感じてしまいます。習い事の帰りの迎えには使えないなど、公共交通が発達している町ならいざ知らず、親が必要なサービスが何かを、縦割りではなく、この町でいかに暮らしやすくするかという観点で進めてもらいたい。	5年生	母親
小児科がないことが一番不便なので改善してほしい。	2年生	父親
新しく綺麗な校舎で、1 年を通して安心安全に過ごせるようになって欲しいと思います。	1 年生	母親
子どもが病気になって預かってもらえる病児保育を整備して欲しい。小学生までの対象範囲希望です。両親が遠方に住んでいるため、何かあっても母親が仕事を休み看病しなければなりません。	1 年生	母親
教育に関して、長沼町の小学校も中学校も学力重視の方針が強く、学力以外のことを重視したい我が家には、町や学校の方針が苦痛に感じることがあります。宿題や家庭学習の定着を推進されていて、家庭でのサポートにご協力くださいと案内されますが、方針の違う家庭にそれを求められても困ります。強制される宿題や、テストで評価することが、本当に教育になっていたのか、子どもたちの幸せな人生につながっていたのか、振り返って分析してみてはどうでしょうか。長沼町の教育は時代遅れだと思います。	1 年生	母親
現在高学年、病気の多い幼児期に町内に病児保育があったことが、就労支援として 1 番良かったと思っています。どんなに家族の理解や職場の理解があったとしても、現実的に出勤出来ない状況が続くのは気持ち的に辛い。	6年生	母親
小児科がないのは痛いです。習い事が出来る場所が欲しいなと思います。	3年生	母親
町内の私立小学校やぽっくる以外の学童へ通う町内在住の小学生も増えてきているので、デマンドバスや町のスポーツ教室の時間帯がより融通がきくとありがたいです。また、通学の時間帯に子どもだけで利用できるデマンドバス、もしくは、大型のデマンドバスがあると嬉しい。狭い車内に成人男性と一緒になるのを怖かったり、喫煙後の臭いで気分が悪くなったりして困っているようです。病欠等で自宅で小学生だけで過ごさせる場合に、定期的に見守りを行ってくれるサービスなどがあると、親もより安心して就業できると思います。	2年生	母親
数年前までは放課後教室の後、スクールバスに乗車して帰宅することができたが、そのバスの運行が廃止になってしまった。そのため、毎週お迎えに行くが学校が遠いのでとても負担である。繁忙期は残業しなくてはいけない日もあるのに、途中で切り上げてお迎えに行かねばならず、一緒に働く人に迷惑をかけてしまい悩ましく思っている。仕事をしている親にとっても、気兼ねなく子供達を送り出せる放課後教室になって欲しいです。	1 年生	母親