第４次長沼町障がい者基本計画・第７期長沼町障がい福祉計画・第３期長沼町障がい児福祉計画の策定に向けた

福祉に関するアンケート調査

結果報告書

令和５年 10 月

目次

第１章　調査の概要等

1-1　調査の目的 ____ 2
1-2　調査の種類と実施方法 ____ 2
1-3　調査票の配布と回収の状況 ____ 2
1-4　集計結果の表し方 ____ 3

第２章　福祉に関するアンケート調査（18 歳以上）　集計結果

2-1　調査対象者の性別・年齢・家族などについて ____ 6
2-2　あなた障がいの状況について ____ 14
2-3　住まいや暮らしについて ____ 21
2-4　日中活動や就労について ____ 24
2-5　権利擁護について ____ 33
2-6　障がい福祉サービス等の利用について ____ 36
2-7　相談相手について ____ 39
2-8　災害時の避難等について ____ 42
2-9　自由意見 ____ 45

第３章　福祉に関するアンケート調査（18 歳未満）　集計結果

3-1　調査対象者の性別・年齢などについて ____ 48
3-2　学校・教育について ____ 55
3-3　医療について ____ 57
3-4　自由意見 ____ 58

第１章
調査の概要等

1-1　調査の目的

本調査は、令和 6 年度を初年度とする「第4次長沼町障がい者基本計画・第7期長沼町障がい福祉計画・第3期長沼町障がい児福祉計画」の策定に向けて、福祉サービスの利用実態や福祉に関する意識、意向などを把握し、計画策定や施策推進に役立てるために、このアンケートを実施しました。

1-2　調査の種類と実施方法

調査の種類と対象者		実施方法	調査方法
①福祉に関するアンケート調査（18 歳以上）			
	身体障害者手帳、療育手帳、精神障害者保健福祉手帳などの所持者	全数	郵送による配布・回収 自己記入
	調査期間　令和 5 年 7～8 月		
②福祉に関するアンケート調査（18 歳未満）			
	身体障害者手帳、療育手帳、精神障害者保健福祉手帳などの所持者 ※回答は保護者	全数	郵送による配布・回収 自己記入
	調査期間　令和 5 年 7～8 月		

【調査対象地区】 町内全域

1-3　調査票の配布と回収の状況

調査の種類	配布数	回収数	回収率	有効 集計数
①福祉に関するアンケート調査（18 歳以上）	252	80	31.8%	80
②福祉に関するアンケート調査（18 歳未満）	22	9	40.9%	9

※回収数・回収率には集計対象の期間を過ぎて提出された分も含む

1-4 集計結果の表し方

- 選択設問は単一回答（○は1つだけ）、複数回答（あてはまるものすべてに○）の2種類があります。
- 単純集計の単一回答は円グラフ、複数回答は横棒グラフで表しています。
- クロス集計は単一回答、複数回答ともに数値表（横棒グラフ）で表しています（単位：回答者数は人、横棒グラフは%）。
- 図表の数値は、各設問の無回答を含む回答者数に対する百分率（%）で表しています。
- 百分率は小数点第 2 位を四捨五入し、小数点第 1 位まで表示しているため、比率の合計が 100.0%にならない場合があります。
- 複数回答の設問では、百分率の合計が 100%を超えることがあります。
- クロス集計の分析軸となる項目に「無回答」がある場合、これを表示していません。よって、＜回答者数＞の「全体」と各項目の和が一致しない場合があります。
- 値や回答者数（n）が少ない項目については、グラフ中の%表記、コメントを省略しているものがあります。
- 回答者数（n）が少ない項目を比率で見ることは注意が必要です。

第２章

福祉に関するアンケート調査（18 歳以上）集計結果

2-1　調査対象者の性別・年齢・家族などについて

問１　　お答えいただくのは、どなたですか。（○は1つだけ）

「本人」が 76.3%と最も高く、次いで「家族」が 15.0%、「家族以外の介助者」（0.0%）となっています。

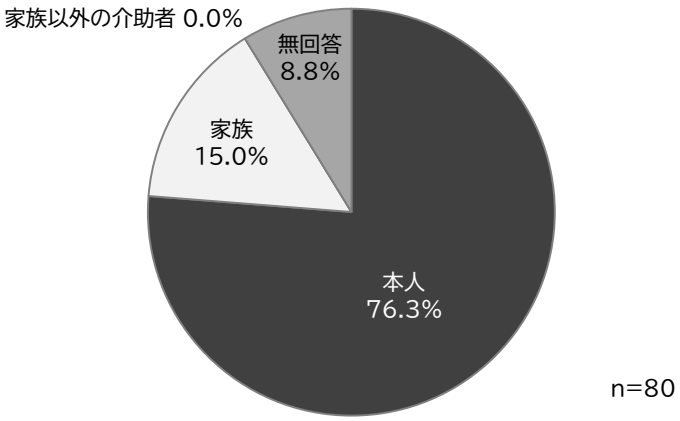

	合計	年齢(令和5年7月1日現在)			所持している手帳別		
		18～39歳	40～64歳	65歳以上	身体障害者手帳	療育手帳	精神障害者保健福祉手帳
＜回答者数＞	80	18	53	1	37	20	15
本人	76.3	72.2	83.0	0.0	75.7	60.0	73.3
家族	15.0	22.2	7.5	100.0	16.2	35.0	13.3
家族以外の介助者	0.0	0.0	0.0	0.0	0.0	0.0	0.0
無回答	8.8	5.6	9.4	0.0	8.1	5.0	13.3

問２　　あなたの年齢をお答えください。（令和５年７月１日現在）

「40～64 歳」が 66.3%、「18～39 歳」が 22.5%、「65 歳以上」は 1.3%となっています。

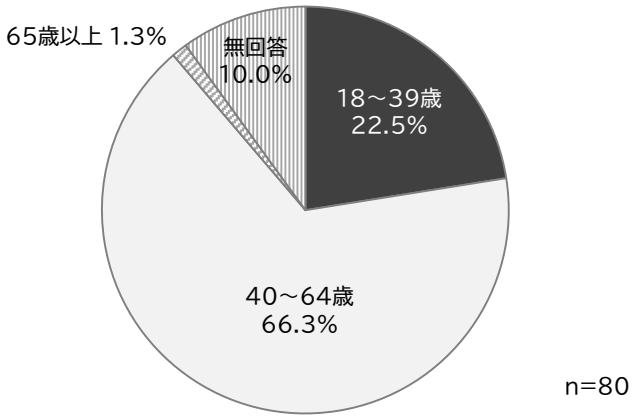

問３　　あなたの性別をお答えください。（○は1つだけ）

「女性」が 50.0%、「男性」は 48.8%となっています。

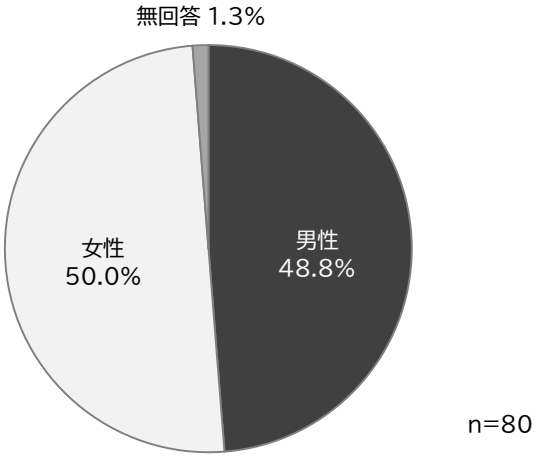

問４　　あなたがお住まいの地域はどこですか。（○は1つだけ）

「長沼中央地区」が 76.3%と最も高く、次いで「南長沼地区」が 8.8%、「西長沼地区」が 6.3%、「北長沼地区」が 3.8%、「舞鶴地区」（2.5%）と続いています。

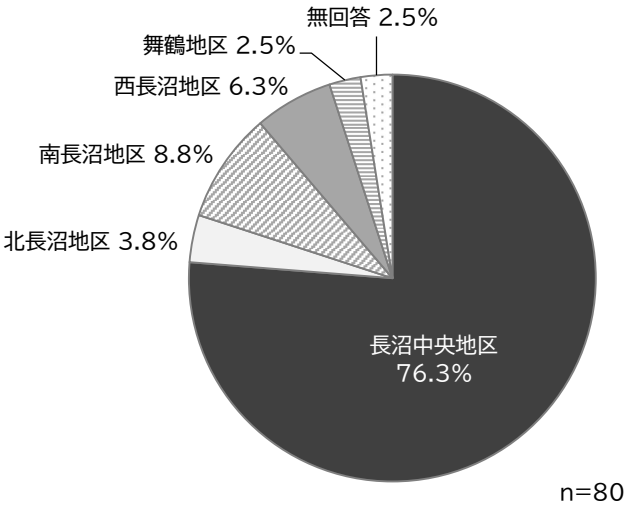

	合計	年齢（令和5年7月1日現在）			所持している手帳別		
		18～39歳	40～64歳	65歳以上	身体障害者手帳	療育手帳	精神障害者保健福祉手帳
＜回答者数＞	80	18	53	1	37	20	15
長沼中央地区	76.3	88.9	75.5	100.0	64.9	80.0	86.7
北長沼地区	3.8	0.0	5.7	0.0	8.1	0.0	0.0
南長沼地区	8.8	0.0	7.5	0.0	16.2	10.0	0.0
西長沼地区	6.3	5.6	7.5	0.0	8.1	5.0	13.3
舞鶴地区	2.5	0.0	3.8	0.0	2.7	0.0	0.0
無回答	2.5	5.6	0.0	0.0	0.0	5.0	0.0

問５　　現在、あなたが一緒に暮らしている人は、どなたですか。（あてはまるものすべてに○）
※グループホーム、福祉施設などを利用されている人は「いない」と回答

「父母・祖父母・兄弟姉妹」が 50.0％と最も高く、次いで「配偶者（夫又は妻）」が 41.3％、「子ども」が 23.8％、「いない」（12.5％）の順となっています。

所持している手帳別でみると、療育手帳の「いない」は 30.0％となっています。

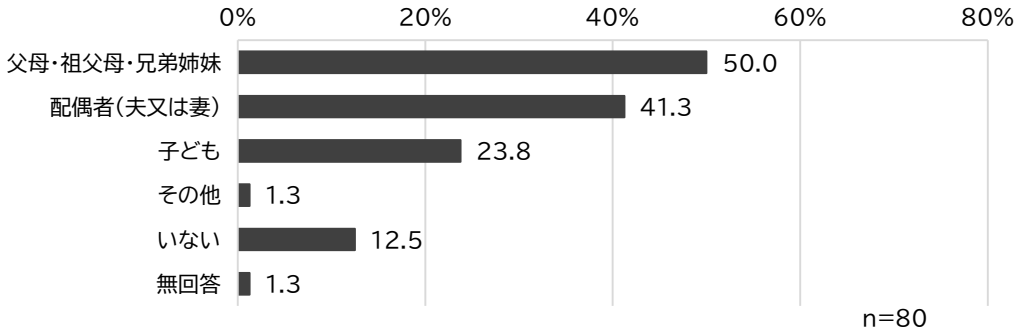

	合計	年齢（令和5年7月1日現在）			所持している手帳別		
		18～39歳	40～64歳	65歳以上	身体障害者手帳	療育手帳	精神障害者保健福祉手帳
＜回答者数＞	80	18	53	1	37	20	15
父母・祖父母・兄弟姉妹	50.0	83.3	37.7	100.0	37.8	65.0	53.3
配偶者（夫又は妻）	41.3	0.0	54.7	0.0	56.8	5.0	33.3
子ども	23.8	0.0	34.0	0.0	32.4	5.0	26.7
その他	1.3	5.6	0.0	0.0	0.0	0.0	0.0
いない	12.5	11.1	15.1	0.0	16.2	30.0	13.3
無回答	1.3	0.0	0.0	0.0	0.0	5.0	0.0

問６	日常生活で、次のことをどのようにしていますか。①から⑩のそれぞれにお答えください。（①から⑩それぞれに○を1つ）

「一人でできる」の項目が多くなっていますが、⑦外出や⑨お金の管理は「一部介助が必要」が 15％を超えています。⑩薬の管理は「全部介助が必要」が 8.8％となっています。

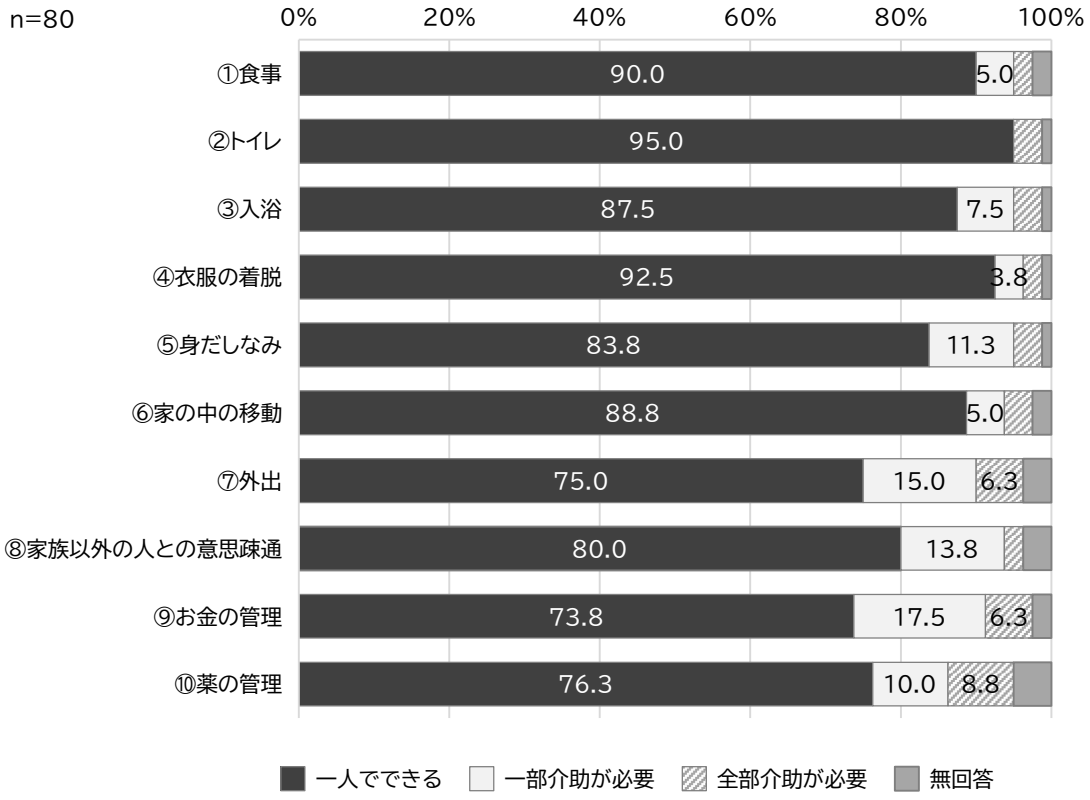

問７　　あなたを介助してくれる方は主にどなたですか。（あてはまるものすべてに○）
※「一部介助が必要」または「全部介助が必要」な人のみ

「父母・祖父母・兄弟姉妹」が 55.2％と最も高く、次いで「配偶者（夫又は妻）」が 17.2％、「ヘルパーや施設の職員」が 13.8％、「子ども」（10.3％）の順となっています。

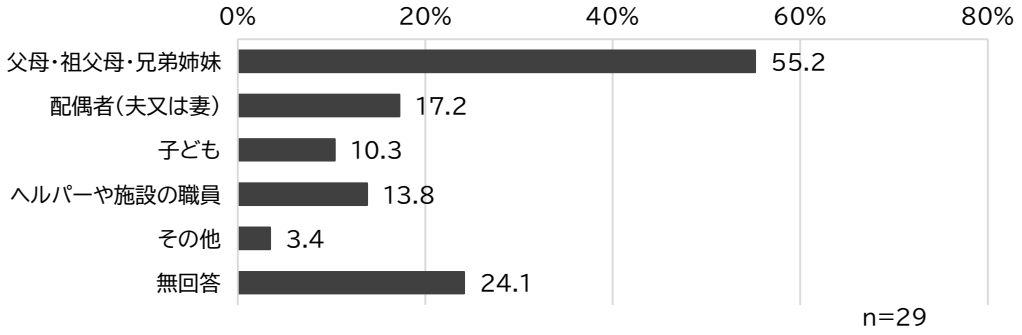

	合計	年齢（令和5年7月1日現在）			所持している手帳別		
		18～39歳	40～64歳	65歳以上	身体障害者手帳	療育手帳	精神障害者保健福祉手帳
＜回答者数＞	29	11	13	1	12	14	7
父母・祖父母・兄弟姉妹	55.2	81.8	30.8	100.0	41.7	57.1	71.4
配偶者（夫又は妻）	17.2	0.0	30.8	0.0	25.0	7.1	28.6
子ども	10.3	0.0	15.4	0.0	25.0	0.0	0.0
ヘルパーや施設の職員	13.8	9.1	15.4	0.0	25.0	14.3	0.0
その他	3.4	0.0	7.7	0.0	0.0	0.0	14.3
無回答	24.1	18.2	30.8	0.0	25.0	28.6	0.0

問８	あなたを介助してくれる家族で、特に中心となっている方の年齢、性別、健康状態をお答えください。 ※家族に介助をしてもらっている人のみ

①年齢（令和5年7月1日現在）

「50～69 歳」が 47.6%、「70 歳以上」が 23.8%、「30～49 歳」が 9.5%、「29 歳以下」は 4.8%となっています。

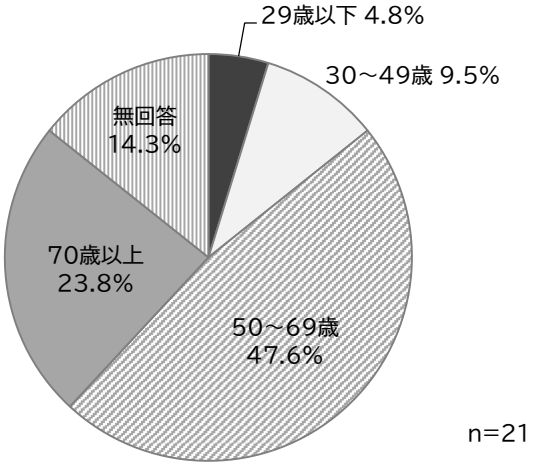

②性別（○は1つだけ）

「女性」が 81.0%、「男性」は 19.0%となっています。

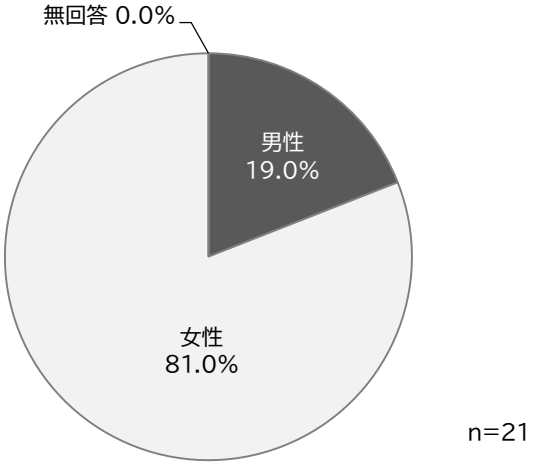

③健康状態（○は1つだけ）

「ふつう」が 81.0%、「よくない」が 14.3%、「よい」は 4.8%となっています。

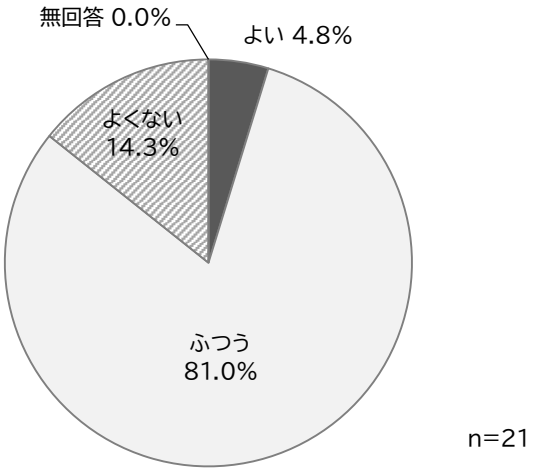

④介助してくれる家族への支援として、必要なことはどんなことですか。
（特にあてはまるもの2つに○）

「休息をとれる機会の確保」が 52.4%と最も高く、次いで「経済的負担の軽減」が 47.6%、「公的サービスの拡充」が 38.1%、「その他」（14.3%）の順となっています。

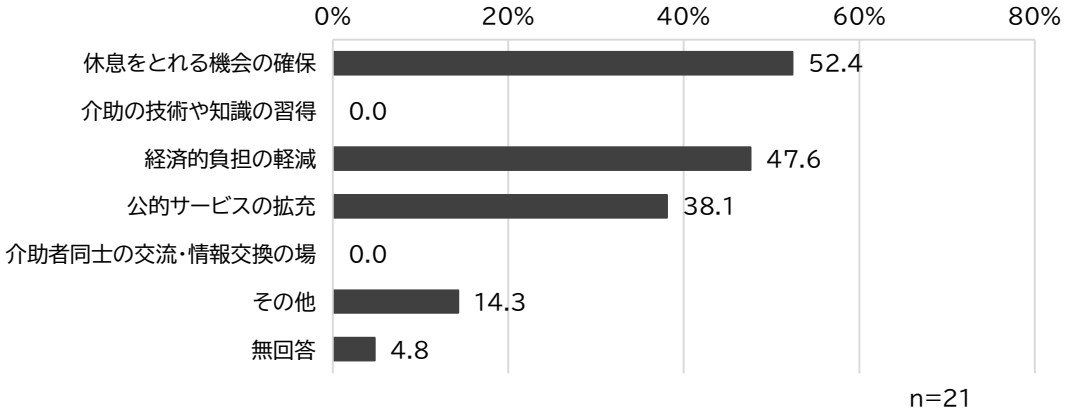

2-2 あなた障がいの状況について

問９　　あなたは身体障害者手帳をお持ちですか。（○は1つだけ）

「持っていない」が 50.0%と最も高く、次いで「2級」と「4級」が 13.8%、「1級」と「3級」が 7.5%、「6級」は 3.8%となっています。

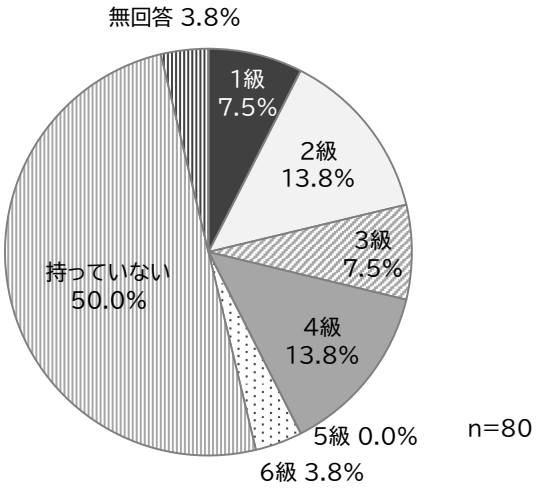

	合計	年齢(令和5年7月1日現在)			所持している手帳別		
		18～39歳	40～64歳	65歳以上	身体障害者手帳	療育手帳	精神障害者保健福祉手帳
＜回答者数＞	80	18	53	1	37	20	15
1級	7.5	0.0	11.3	0.0	16.2	10.0	0.0
2級	13.8	5.6	17.0	0.0	29.7	10.0	6.7
3級	7.5	0.0	11.3	0.0	16.2	0.0	0.0
4級	13.8	0.0	15.1	0.0	29.7	0.0	6.7
5級	0.0	0.0	0.0	0.0	0.0	0.0	0.0
6級	3.8	0.0	5.7	0.0	8.1	0.0	0.0
持っていない	50.0	83.3	37.7	100.0	0.0	75.0	86.7
無回答	3.8	11.1	1.9	0.0	0.0	5.0	0.0

問 10　　身体障害者手帳をお持ちの場合、主たる障がいをお答えください。（○は1つだけ）

「肢体不自由（下肢）」が 37.8％と最も高く、次いで「内部障がい（1～7 以外）」が 18.9％、「肢体不自由（上肢）」が 13.5％、「肢体不自由（体幹）」が 8.1％、「聴覚障がい」が 5.4％、「視覚障がい」と「音声・言語・そしゃく機能障がい」は 2.7％となっています。

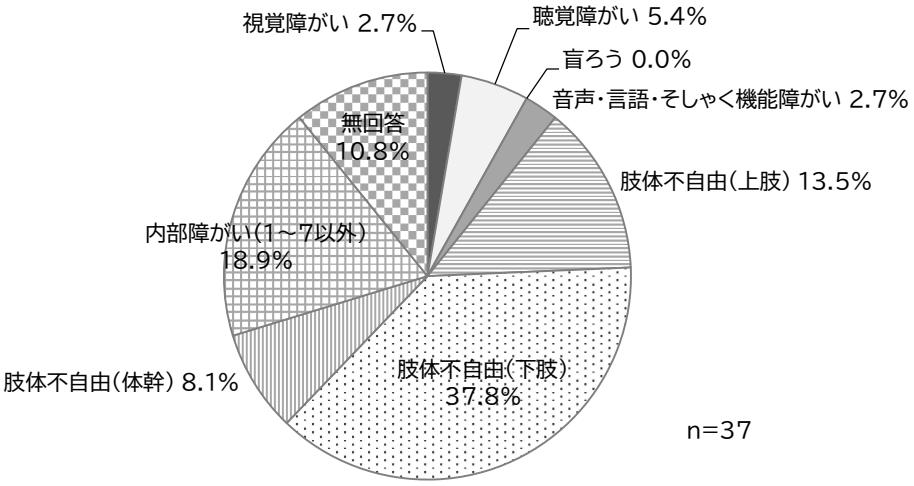

問 11　　あなたは療育手帳をお持ちですか。（○は1つだけ）

「持っていない」が 71.3％、「B」が 20.0％、「A」は 5.0％となっています。

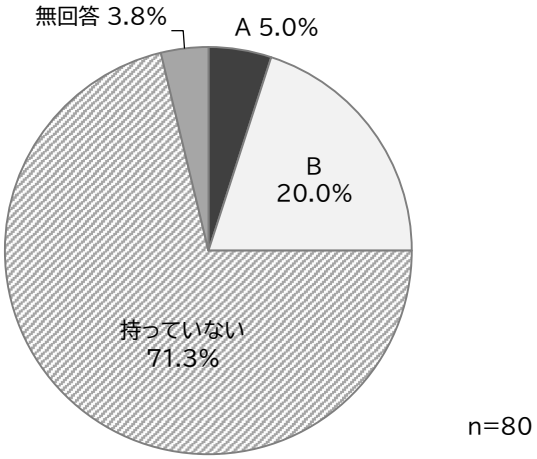

	合計	年齢(令和5年7月1日現在)			所持している手帳別		
		18～39歳	40～64歳	65歳以上	身体障害者手帳	療育手帳	精神障害者保健福祉手帳
＜回答者数＞	80	18	53	1	37	20	15
A	5.0	5.6	3.8	0.0	5.4	20.0	0.0
B	20.0	50.0	7.5	100.0	5.4	80.0	13.3
持っていない	71.3	38.9	84.9	0.0	86.5	0.0	86.7
無回答	3.8	5.6	3.8	0.0	2.7	0.0	0.0

問12　　あなたは精神障害者保健福祉手帳をお持ちですか。(○は1つだけ)

「持っていない」が 77.5%、「2級」が 12.5%、「3級」が 6.3%、「1級」は 0.0%となっています。

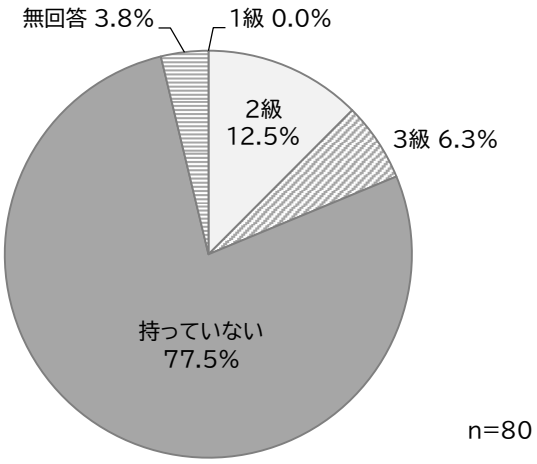

	合計	年齢(令和5年7月1日現在)			所持している手帳別		
		18～39歳	40～64歳	65歳以上	身体障害者手帳	療育手帳	精神障害者保健福祉手帳
＜回答者数＞	80	18	53	1	37	20	15
1級	0.0	0.0	0.0	0.0	0.0	0.0	0.0
2級	12.5	11.1	11.3	100.0	5.4	10.0	66.7
3級	6.3	11.1	5.7	0.0	0.0	0.0	33.3
持っていない	77.5	77.8	79.2	0.0	89.2	85.0	0.0
無回答	3.8	0.0	3.8	0.0	5.4	5.0	0.0

問 13　あなたは難病(指定難病)の認定を受けていますか。(○は1つだけ)

「受けている」は 21.3%となっています。

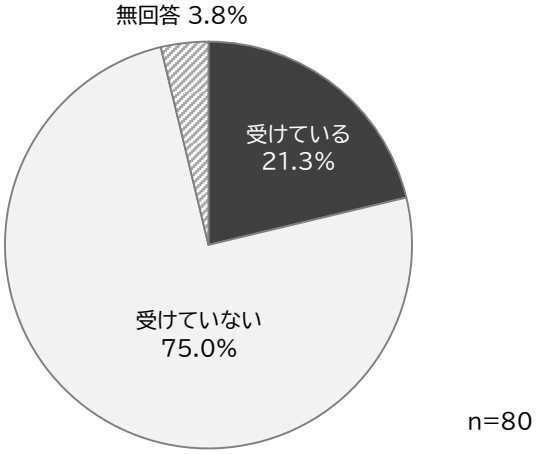

	合計	年齢(令和5年7月1日現在)			所持している手帳別		
		18～39歳	40～64歳	65歳以上	身体障害者手帳	療育手帳	精神障害者保健福祉手帳
＜回答者数＞	80	18	53	1	37	20	15
受けている	21.3	22.2	22.6	0.0	24.3	5.0	0.0
受けていない	75.0	72.2	75.5	0.0	73.0	90.0	93.3
無回答	3.8	5.6	1.9	100.0	2.7	5.0	6.7

問 14　あなたは発達障がいと診断されたことがありますか。(○は1つだけ)

「ある」は 17.5%となっています。

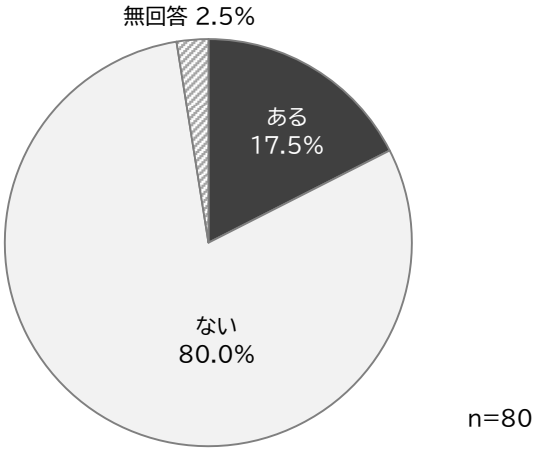

	合計	年齢(令和5年7月1日現在)			所持している手帳別		
		18～39歳	40～64歳	65歳以上	身体障害者手帳	療育手帳	精神障害者保健福祉手帳
＜回答者数＞	80	18	53	1	37	20	15
ある	17.5	55.6	5.7	0.0	5.4	45.0	33.3
ない	80.0	44.4	92.5	0.0	91.9	50.0	60.0
無回答	2.5	0.0	1.9	100.0	2.7	5.0	6.7

問 15　　あなたは高次脳機能障がいと診断されたことがありますか。(○は1つだけ)

「ある」は 3.8%となっています。

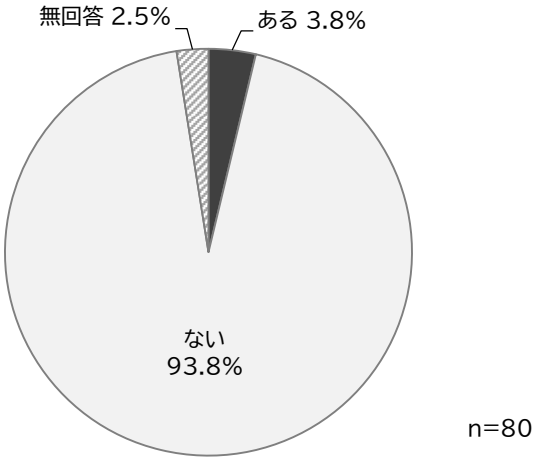

	合計	年齢(令和5年7月1日現在)			所持している手帳別		
		18～39歳	40～64歳	65歳以上	身体障害者手帳	療育手帳	精神障害者保健福祉手帳
＜回答者数＞	80	18	53	1	37	20	15
ある	3.8	5.6	3.8	0.0	2.7	0.0	13.3
ない	93.8	94.4	94.3	0.0	94.6	95.0	80.0
無回答	2.5	0.0	1.9	100.0	2.7	5.0	6.7

問 16　　あなたは強度行動障がいがあると言われたことはありますか。（○は1つだけ）

「ある」は 3.8％となっています。

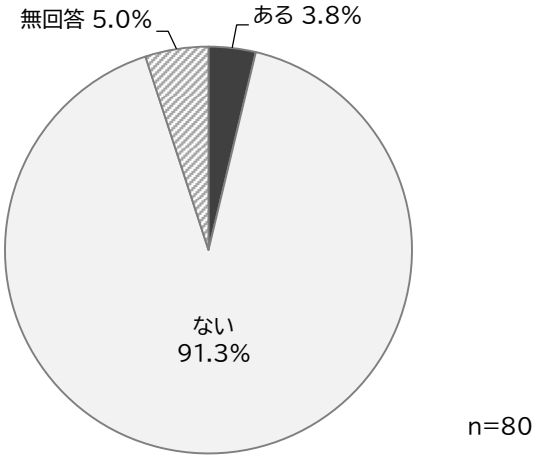

	合計	年齢（令和5年7月1日現在）			所持している手帳別		
		18～39歳	40～64歳	65歳以上	身体障害者手帳	療育手帳	精神障害者保健福祉手帳
＜回答者数＞	80	18	53	1	37	20	15
ある	3.8	5.6	1.9	100.0	2.7	5.0	20.0
ない	91.3	88.9	92.5	0.0	86.5	90.0	80.0
無回答	5.0	5.6	5.7	0.0	10.8	5.0	0.0

問17　　あなたが現在受けている医療的ケアをお答えください。（あてはまるものすべてに○）

無回答を除くと、「服薬管理」が 30.0％で最も高くなっています。

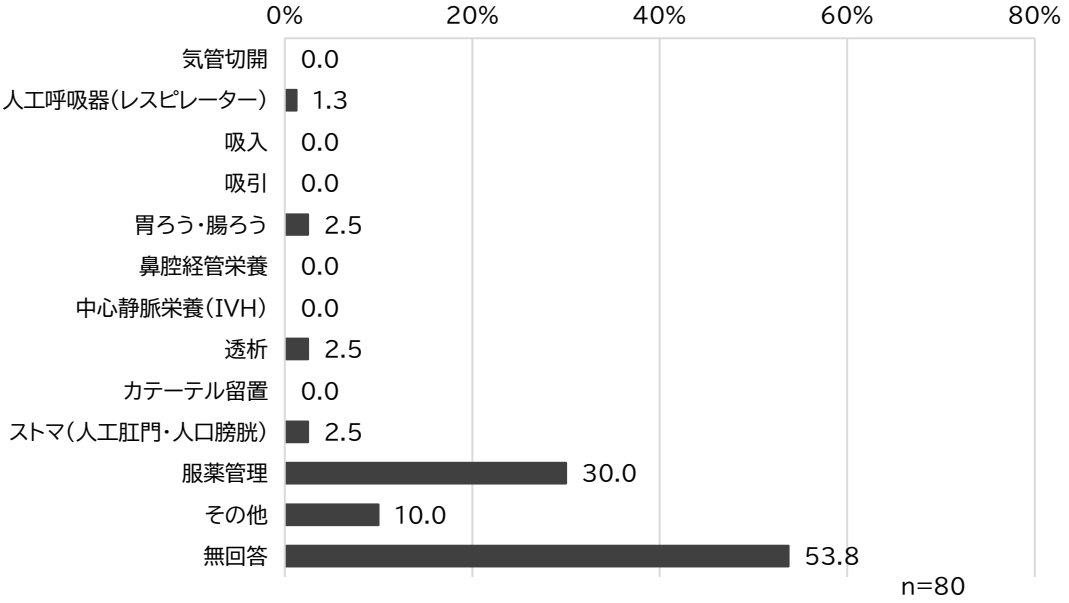

	合計	年齢（令和5年7月1日現在）			所持している手帳別		
		18～39歳	40～64歳	65歳以上	身体障害者手帳	療育手帳	精神障害者保健福祉手帳
＜回答者数＞	80	18	53	1	37	20	15
気管切開	0.0	0.0	0.0	0.0	0.0	0.0	0.0
人工呼吸器（レスピレーター）	1.3	0.0	1.9	0.0	2.7	0.0	0.0
吸入	0.0	0.0	0.0	0.0	0.0	0.0	0.0
吸引	0.0	0.0	0.0	0.0	0.0	0.0	0.0
胃ろう・腸ろう	2.5	0.0	3.8	0.0	2.7	10.0	0.0
鼻腔経管栄養	0.0	0.0	0.0	0.0	0.0	0.0	0.0
中心静脈栄養（IVH）	0.0	0.0	0.0	0.0	0.0	0.0	0.0
透析	2.5	0.0	3.8	0.0	5.4	0.0	0.0
カテーテル留置	0.0	0.0	0.0	0.0	0.0	0.0	0.0
ストマ（人工肛門・人口膀胱）	2.5	0.0	3.8	0.0	5.4	0.0	0.0
服薬管理	30.0	38.9	28.3	0.0	27.0	25.0	40.0
その他	10.0	11.1	11.3	0.0	16.2	5.0	13.3
無回答	53.8	50.0	50.9	100.0	45.9	60.0	46.7

2-3 住まいや暮らしについて

問 18　　あなたは現在どのように暮らしていますか。（○は1つだけ）

「家族と暮らしている」が 80.0%と最も高く、次いで「一人で暮らしている」が 12.5%、「福祉施設で暮らしている」が 5.0%、「病院に入院している」（1.3%）の順となっています。

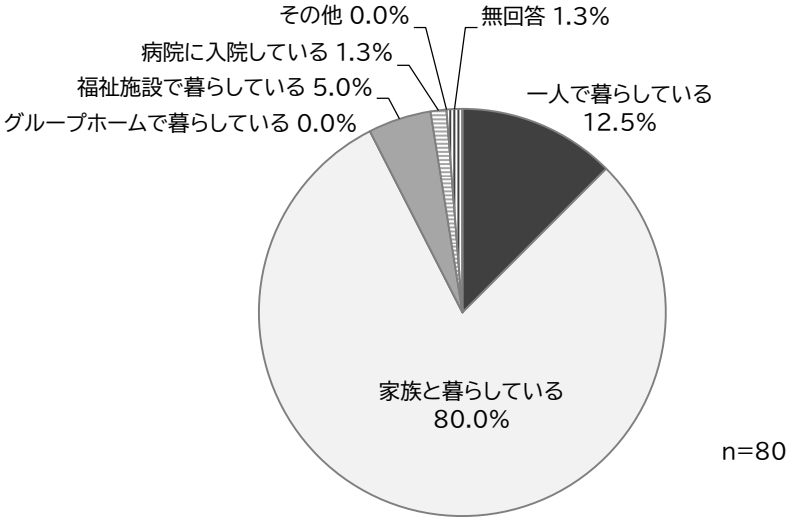

	合計	年齢（令和5年7月1日現在）			所持している手帳別		
		18～39歳	40～64歳	65歳以上	身体障害者手帳	療育手帳	精神障害者保健福祉手帳
＜回答者数＞	80	18	53	1	37	20	15
一人で暮らしている	12.5	11.1	13.2	0.0	13.5	25.0	13.3
家族と暮らしている	80.0	83.3	77.4	100.0	75.7	65.0	80.0
グループホームで暮らしている	0.0	0.0	0.0	0.0	0.0	0.0	0.0
福祉施設で暮らしている	5.0	0.0	7.5	0.0	10.8	10.0	0.0
病院に入院している	1.3	5.6	0.0	0.0	0.0	0.0	0.0
その他	0.0	0.0	0.0	0.0	0.0	0.0	0.0
無回答	1.3	0.0	1.9	0.0	0.0	0.0	6.7

問 19　　あなたは将来、地域で生活したいと思いますか。（○は1つだけ）
※福祉施設で暮らしている、または、病院に入院している人のみ

「今のままの生活」が 60.0%、「その他」が 20.0%となっています。

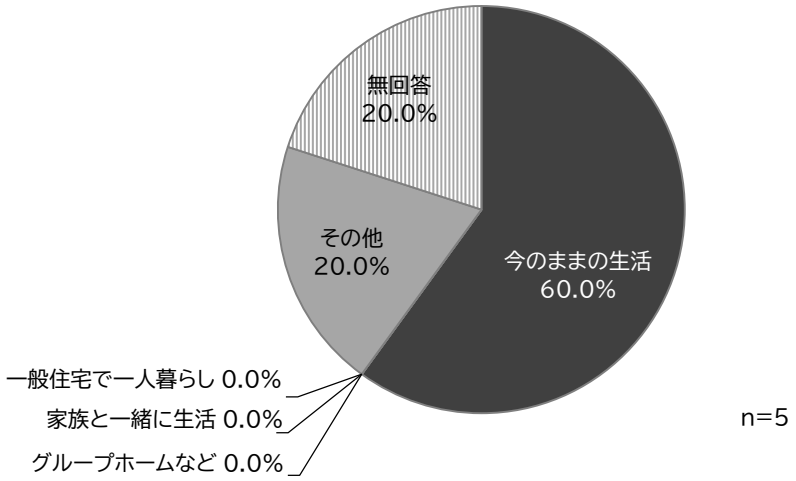

	合計	年齢（令和5年7月1日現在）			所持している手帳別		
		18～39歳	40～64歳	65歳以上	身体障害者手帳	療育手帳	精神障害者保健福祉手帳
＜回答者数＞	5	1	4	0	4	2	0
今のままの生活	60.0	0.0	75.0	0.0	75.0	100.0	0.0
グループホームなど	0.0	0.0	0.0	0.0	0.0	0.0	0.0
家族と一緒に生活	0.0	0.0	0.0	0.0	0.0	0.0	0.0
一般住宅で一人暮らし	0.0	0.0	0.0	0.0	0.0	0.0	0.0
その他	20.0	100.0	0.0	0.0	0.0	0.0	0.0
無回答	20.0	0.0	25.0	0.0	25.0	0.0	0.0

問 20　地域で生活するためには、どのような支援があればよいと思いますか。
※福祉施設で暮らしている、または、病院に入院している人のみ

「必要な在宅サービスが利用できる」が 40.0%と最も高く、次いで「在宅で医療的ケアなどが受けられる」、「障がいに適した住居の確保」、「経済的な負担の軽減」が 20.0%となっています。

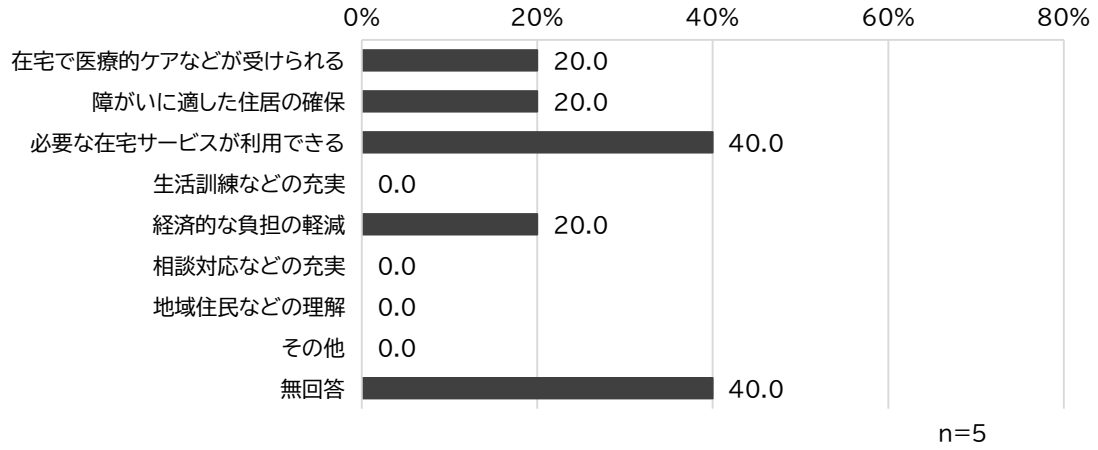

	合計	年齢（令和5年7月1日現在）			所持している手帳別		
		18～39歳	40～64歳	65歳以上	身体障害者手帳	療育手帳	精神障害者保健福祉手帳
＜回答者数＞	5	1	4	0	4	2	0
在宅で医療的ケアなどが受けられる	20.0	0.0	25.0	0.0	25.0	0.0	0.0
障がいに適した住居の確保	20.0	0.0	25.0	0.0	25.0	50.0	0.0
必要な在宅サービスが利用できる	40.0	0.0	50.0	0.0	50.0	0.0	0.0
生活訓練などの充実	0.0	0.0	0.0	0.0	0.0	0.0	0.0
経済的な負担の軽減	20.0	0.0	25.0	0.0	25.0	0.0	0.0
相談対応などの充実	0.0	0.0	0.0	0.0	0.0	0.0	0.0
地域住民などの理解	0.0	0.0	0.0	0.0	0.0	0.0	0.0
その他	0.0	0.0	0.0	0.0	0.0	0.0	0.0
無回答	40.0	100.0	25.0	0.0	25.0	50.0	0.0

2-4 日中活動や就労について

問21　　あなたは、1週間にどの程度外出しますか。（○は1つだけ）

「毎日」が 52.5%と最も高く、次いで「1週間に数回」が 25.0%、「めったに外出しない」が 20.0%、「まったく外出しない」（1.3%）の順となっています。

所持している手帳別でみると、精神障害者保健福祉手帳の「毎日」は 33.3%と他の手帳に比べて低くなっています。

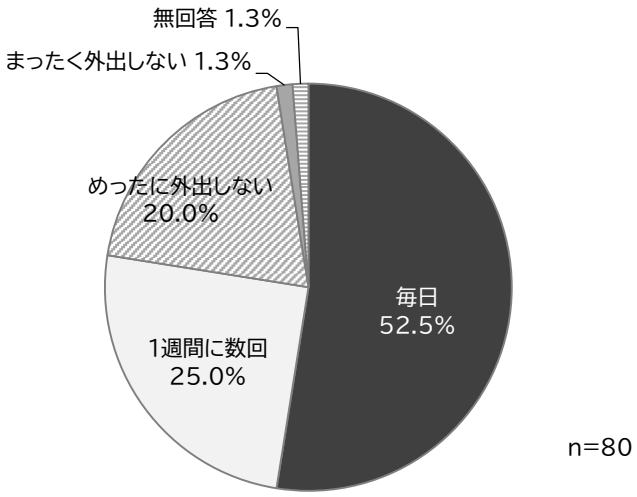

	合計	年齢（令和5年7月1日現在）			所持している手帳別		
		18～39歳	40～64歳	65歳以上	身体障害者手帳	療育手帳	精神障害者保健福祉手帳
＜回答者数＞	80	18	53	1	37	20	15
毎日	52.5	50.0	54.7	0.0	54.1	60.0	33.3
1週間に数回	25.0	27.8	28.3	0.0	27.0	15.0	33.3
めったに外出しない	20.0	16.7	17.0	100.0	18.9	20.0	33.3
まったく外出しない	1.3	5.6	0.0	0.0	0.0	0.0	0.0
無回答	1.3	0.0	0.0	0.0	0.0	5.0	0.0

問 22　あなたが外出する際の主な同伴者はどなたですか。（○は1つだけ）
※外出する人のみ

「一人で外出する」が 56.4％と最も高く、次いで「父母・祖父母・兄弟」が 20.5％、「配偶者（夫または妻）」（11.5％）の順となっています。

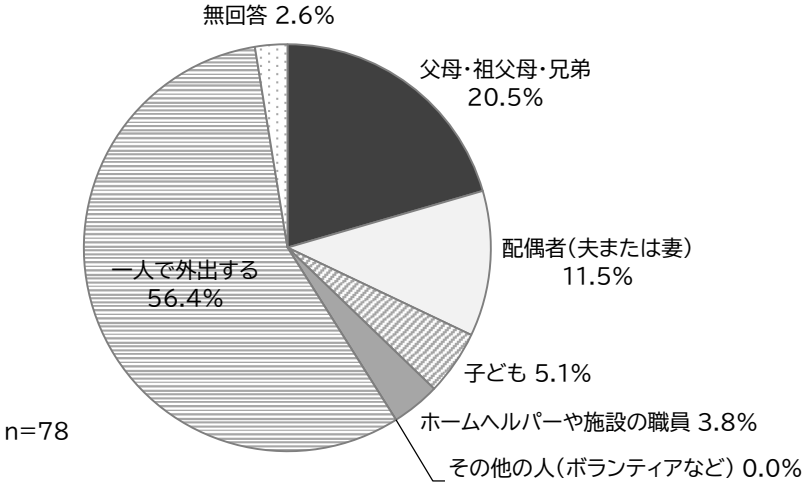

	合計	年齢（令和5年7月1日現在）			所持している手帳別		
		18～39歳	40～64歳	65歳以上	身体障害者手帳	療育手帳	精神障害者保健福祉手帳
＜回答者数＞	78	17	53	1	37	19	15
父母・祖父母・兄弟	20.5	47.1	9.4	100.0	13.5	42.1	26.7
配偶者（夫または妻）	11.5	0.0	13.2	0.0	18.9	0.0	6.7
子ども	5.1	0.0	7.5	0.0	10.8	0.0	6.7
ホームヘルパーや施設の職員	3.8	5.9	3.8	0.0	8.1	15.8	0.0
その他の人（ボランティアなど）	0.0	0.0	0.0	0.0	0.0	0.0	0.0
一人で外出する	56.4	47.1	62.3	0.0	48.6	42.1	53.3
無回答	2.6	0.0	3.8	0.0	0.0	0.0	6.7

問 23	あなたは、どのような目的で外出することが多いですか。（あてはまるものすべてに〇） ※外出する人のみ

「買い物」が 76.9％と最も高く、次いで「医療機関」が 69.2％、「通勤・通学・通所」が 57.7％、「趣味やスポーツ」（23.1％）の順となっています。

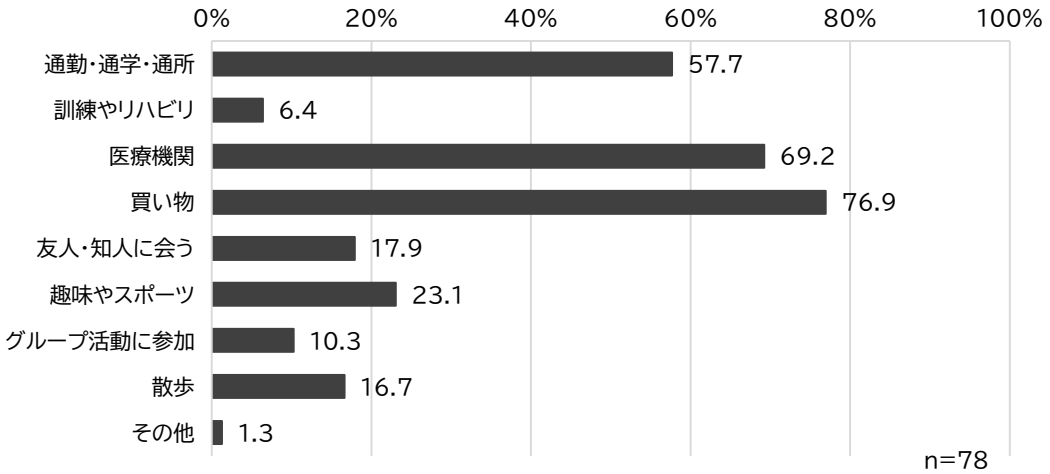

	合計	年齢（令和5年7月1日現在）			所持している手帳別		
		18～39歳	40～64歳	65歳以上	身体障害者手帳	療育手帳	精神障害者保健福祉手帳
＜回答者数＞	78	17	53	1	37	19	15
通勤・通学・通所	57.7	76.5	54.7	0.0	56.8	63.2	46.7
訓練やリハビリ	6.4	5.9	3.8	0.0	10.8	5.3	6.7
医療機関	69.2	70.6	69.8	0.0	81.1	52.6	60.0
買い物	76.9	64.7	86.8	0.0	75.7	47.4	80.0
友人・知人に会う	17.9	5.9	22.6	0.0	21.6	15.8	0.0
趣味やスポーツ	23.1	11.8	24.5	100.0	21.6	15.8	20.0
グループ活動に参加	10.3	5.9	13.2	0.0	13.5	10.5	6.7
散歩	16.7	17.6	15.1	0.0	18.9	21.1	13.3
その他	1.3	0.0	1.9	0.0	0.0	0.0	6.7
無回答	0.0	0.0	0.0	0.0	0.0	0.0	0.0

問 24　外出するときに困ることは何ですか。（あてはまるものすべてに○）
※外出する人のみ

無回答を除くと、「公共交通機関が少ない（ない）」が 32.1%と最も高く、次いで「道路や駅に階段や段差が多い」が 17.9%、「外出にお金がかかる」が 16.7%、「困ったときにどうすればいいのか心配」が 14.1%、「列車やバスの乗り降りが困難」（12.8%）の順となっています。

所持している手帳別でみると、精神障害者保健福祉手帳の「発作など突然の身体の変化が心配」は 33.3%となっています。

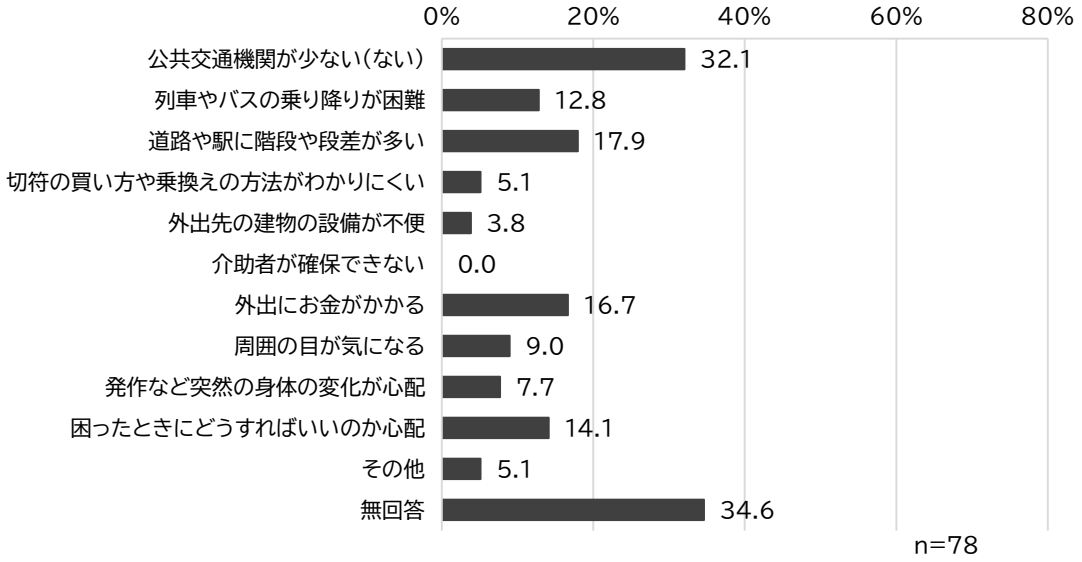

	合計	年齢（令和5年7月1日現在）			所持している手帳別		
		18～39歳	40～64歳	65歳以上	身体障害者手帳	療育手帳	精神障害者保健福祉手帳
＜回答者数＞	78	17	53	1	37	19	15
公共交通機関が少ない（ない）	32.1	23.5	35.8	0.0	32.4	15.8	46.7
列車やバスの乗り降りが困難	12.8	17.6	9.4	0.0	16.2	10.5	6.7
道路や駅に階段や段差が多い	17.9	11.8	20.8	0.0	29.7	5.3	0.0
切符の買い方や乗換えの方法がわかりにくい	5.1	11.8	3.8	0.0	0.0	15.8	6.7
外出先の建物の設備が不便	3.8	0.0	5.7	0.0	5.4	0.0	0.0
介助者が確保できない	0.0	0.0	0.0	0.0	0.0	0.0	0.0
外出にお金がかかる	16.7	23.5	15.1	0.0	10.8	21.1	26.7
周囲の目が気になる	9.0	5.9	9.4	0.0	8.1	10.5	26.7
発作など突然の身体の変化が心配	7.7	0.0	7.5	0.0	8.1	5.3	33.3
困った時にどうすればいいのか心配	14.1	29.4	9.4	100.0	2.7	42.1	20.0
その他	5.1	0.0	7.5	0.0	0.0	5.3	13.3
無回答	34.6	41.2	30.2	0.0	40.5	42.1	20.0

問 25　　あなたは、平日の日中を主にどのように過ごしていますか。（○は1つだけ）

「収入を得て仕事をしている」が 45.0%と最も高く、次いで「福祉施設、就労継続支援A・B型などに通っている」と「自宅で過ごしている」が 16.3%、「専業主婦（主夫）をしている」が 8.8%、「入所している施設や病院などで過ごしている」（3.8%）の順となっています。

所持している手帳別でみると、療育手帳の「福祉施設、就労継続支援A・B型などに通っている」は、50.0%となっています。

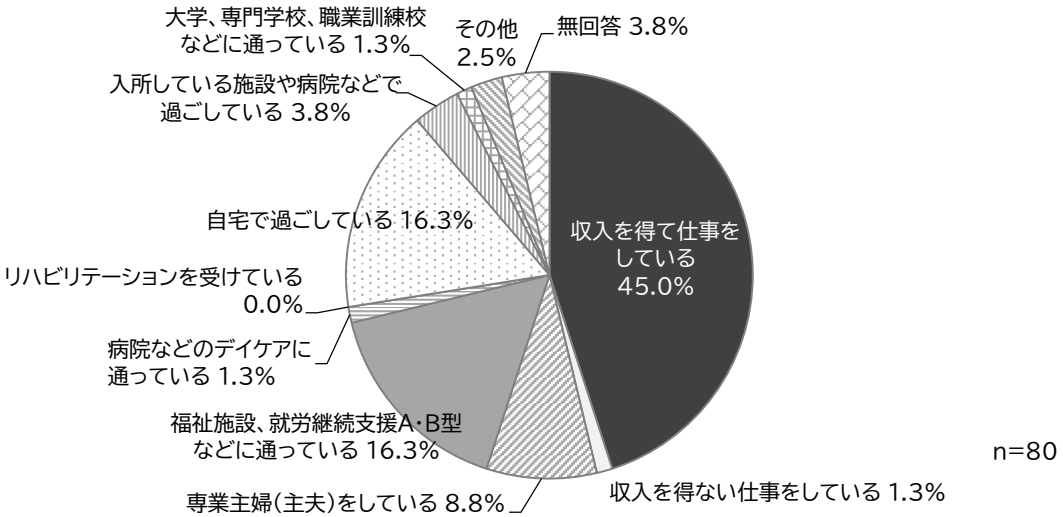

	合計	年齢(令和5年7月1日現在)			所持している手帳別		
		18～39歳	40～64歳	65歳以上	身体障害者手帳	療育手帳	精神障害者保健福祉手帳
＜回答者数＞	80	18	53	1	37	20	15
収入を得て仕事をしている	45.0	27.8	54.7	0.0	54.1	15.0	40.0
収入を得ない仕事をしている	1.3	0.0	1.9	0.0	0.0	0.0	6.7
専業主婦（主夫）をしている	8.8	0.0	13.2	0.0	8.1	0.0	6.7
福祉施設、就労継続支援A・B型などに通っている	16.3	44.4	5.7	0.0	8.1	50.0	20.0
病院などのデイケアに通っている	1.3	0.0	1.9	0.0	0.0	5.0	0.0
リハビリテーションを受けている	0.0	0.0	0.0	0.0	0.0	0.0	0.0
自宅で過ごしている	16.3	11.1	11.3	100.0	18.9	15.0	20.0
入所している施設や病院などで過ごしている	3.8	0.0	5.7	0.0	8.1	10.0	0.0
大学、専門学校、職業訓練校などに通っている	1.3	5.6	0.0	0.0	0.0	0.0	0.0
その他	2.5	5.6	1.9	0.0	0.0	5.0	0.0
無回答	3.8	5.6	3.8	0.0	2.7	0.0	6.7

問 26　　どのような勤務形態で働いていますか。（○は1つだけ）
※会社勤めや、自営業、家業などで収入を得て仕事をしている人のみ

「非常勤職員、派遣職員」が 36.1%と最も高く、次いで「正職員（他の職員と同じ条件）」が 27.8%、「自営業、農林水産業など」（22.2%）の順となっています。

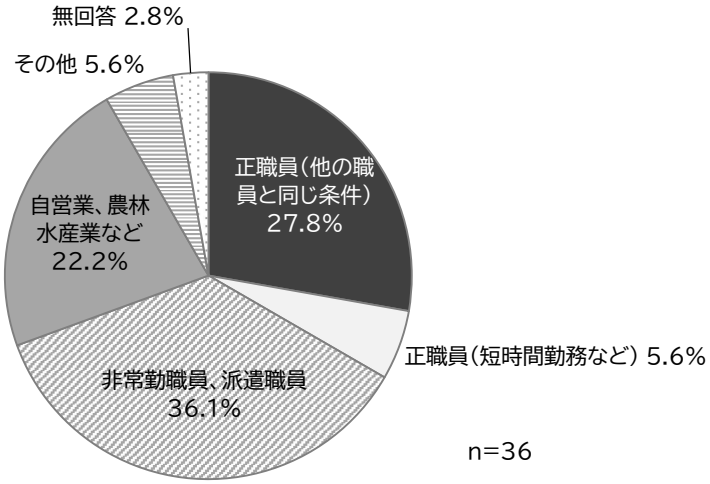

	合計	年齢（令和5年7月1日現在）			所持している手帳別		
		18～39歳	40～64歳	65歳以上	身体障害者手帳	療育手帳	精神障害者保健福祉手帳
＜回答者数＞	36	5	29	0	20	3	6
正職員（他の職員と同じ条件）	27.8	0.0	34.5	0.0	35.0	0.0	0.0
正職員（短時間勤務など）	5.6	20.0	3.4	0.0	5.0	33.3	0.0
非常勤職員、派遣職員	36.1	60.0	34.5	0.0	30.0	33.3	66.7
自営業、農林水産業など	22.2	20.0	17.2	0.0	25.0	0.0	16.7
その他	5.6	0.0	6.9	0.0	5.0	33.3	0.0
無回答	2.8	0.0	3.4	0.0	0.0	0.0	16.7

問 27　　あなたは今後、収入を得る仕事をしたいと思いますか。（○は1つだけ）
※収入を得ない仕事をしている、または、仕事はしていない人のみ

「仕事をしたい」が 46.3%、「仕事はしたくない、できない」が 43.9%となっています。

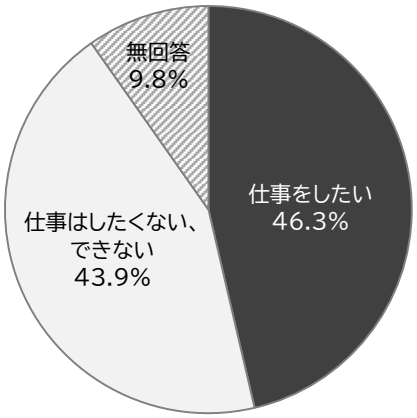

n=41

	合計	年齢（令和5年7月1日現在）			所持している手帳別		
		18～39歳	40～64歳	65歳以上	身体障害者手帳	療育手帳	精神障害者保健福祉手帳
＜回答者数＞	41	12	22	1	16	17	8
仕事をしたい	46.3	50.0	36.4	100.0	31.3	47.1	50.0
仕事はしたくない、できない	43.9	41.7	50.0	0.0	50.0	41.2	37.5
無回答	9.8	8.3	13.6	0.0	18.8	11.8	12.5

問 28　　収入を得る仕事に就くために、職業訓練などを受けたいと思いますか。（○は1つだけ）

「受けたくない、必要はない」が 51.3%、「受けたい」が 15.0%、「すでに受けている」は 7.5%となっています。

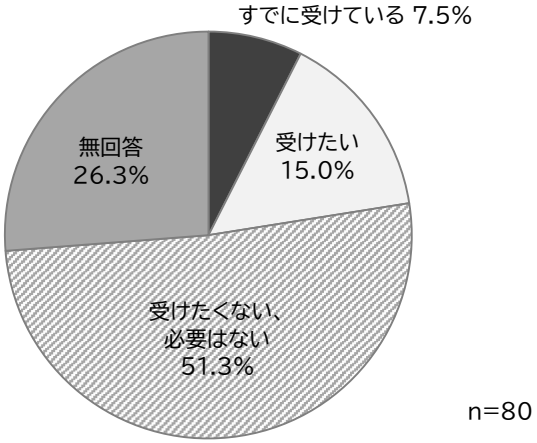

	合計	年齢（令和5年7月1日現在）			所持している手帳別		
		18～39歳	40～64歳	65歳以上	身体障害者手帳	療育手帳	精神障害者保健福祉手帳
＜回答者数＞	80	18	53	1	37	20	15
すでに受けている	7.5	22.2	3.8	0.0	0.0	15.0	20.0
受けたい	15.0	22.2	9.4	100.0	5.4	10.0	20.0
受けたくない、必要はない	51.3	33.3	58.5	0.0	67.6	45.0	33.3
無回答	26.3	22.2	28.3	0.0	27.0	30.0	26.7

問 29　　あなたは、障がい者への就労支援として、どのようなことが必要だと思いますか。
（あてはまるものすべてに○）

「職場（会社など）の障がいに対する理解」と「職場の上司や同僚の障がいに対する理解」が 50.0%、次いで「短時間勤務や勤務日数などの配慮」が 38.8%、「通勤手段の確保」が 37.5%となっています。

所持している手帳別でみると、精神障害者保健福祉手帳の「就労後のフォローなど職場と支援機関の連携」（53.3%）は、他の手帳に比べて高くなっています。

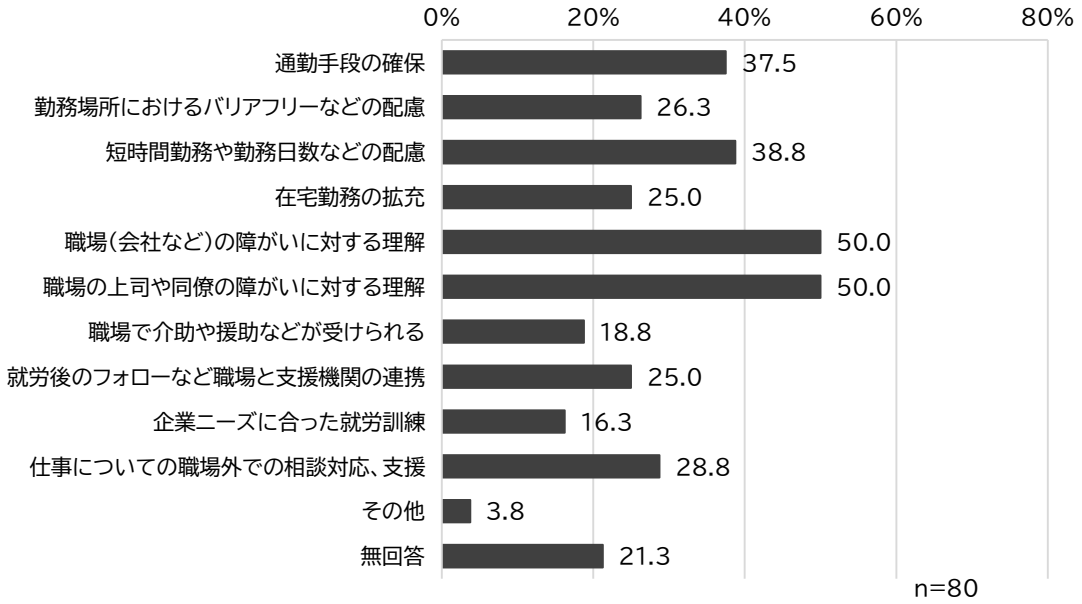

	合計	年齢（令和5年7月1日現在）			所持している手帳別		
		18～39歳	40～64歳	65歳以上	身体障害者手帳	療育手帳	精神障害者保健福祉手帳
＜回答者数＞	80	18	53	1	37	20	15
通勤手段の確保	37.5	33.3	39.6	0.0	37.8	30.0	26.7
勤務場所におけるバリアフリーなどの配慮	26.3	33.3	22.6	0.0	29.7	25.0	13.3
短時間勤務や勤務日数などの配慮	38.8	27.8	41.5	0.0	43.2	20.0	40.0
在宅勤務の拡充	25.0	38.9	20.8	0.0	21.6	10.0	33.3
職場（会社など）の障がいに対する理解	50.0	55.6	47.2	100.0	37.8	45.0	60.0
職場の上司や同僚の障がいに対する理解	50.0	50.0	47.2	100.0	40.5	40.0	53.3
職場で介助や援助などが受けられる	18.8	33.3	13.2	0.0	13.5	10.0	33.3
就労後のフォローなど職場と支援機関の連携	25.0	38.9	18.9	0.0	13.5	30.0	53.3
企業ニーズに合った就労訓練	16.3	16.7	17.0	0.0	21.6	10.0	13.3
仕事についての職場外での相談対応、支援	28.8	33.3	22.6	100.0	24.3	40.0	33.3
その他	3.8	5.6	3.8	0.0	0.0	5.0	6.7
無回答	21.3	22.2	20.8	0.0	29.7	25.0	20.0

2-5 権利擁護について

問 30	あなたは、障がいがあることで差別や嫌な思いをすることがありますか。 （○は1つだけ）

「ない」が 45.0%、「ある」が 35.0%、「少しある」が 16.3%となっています。

所持している手帳別でみると、療育手帳や精神障害者保健福祉手帳の「ある」は、50%を超えています。

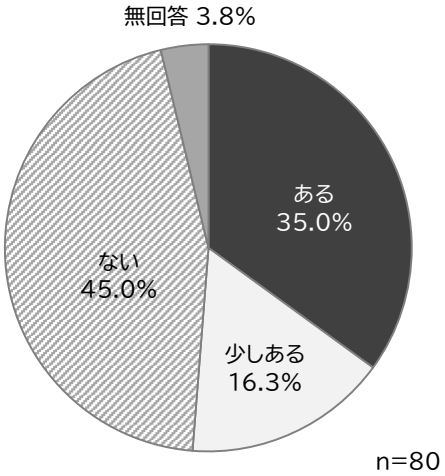

	合計	年齢（令和5年7月1日現在）			所持している手帳別		
		18～39歳	40～64歳	65歳以上	身体障害者手帳	療育手帳	精神障害者保健福祉手帳
＜回答者数＞	80	18	53	1	37	20	15
ある	35.0	27.8	37.7	0.0	24.3	50.0	53.3
少しある	16.3	33.3	13.2	0.0	16.2	15.0	20.0
ない	45.0	33.3	45.3	100.0	54.1	35.0	26.7
無回答	3.8	5.6	3.8	0.0	5.4	0.0	0.0

問 31　　どのような場所で差別や嫌な思いをしましたか。(あてはまるものすべてに○)
※差別や嫌な思いをする(した)ことがある人のみ

「学校・仕事場」が 46.3%と最も高く、次いで「仕事を探すとき」が 41.5%、「外出先」が 22.0%、「住んでいる地域」が 17.1%、「余暇を楽しむとき」と「病院などの医療機関」は 14.6%となっています。

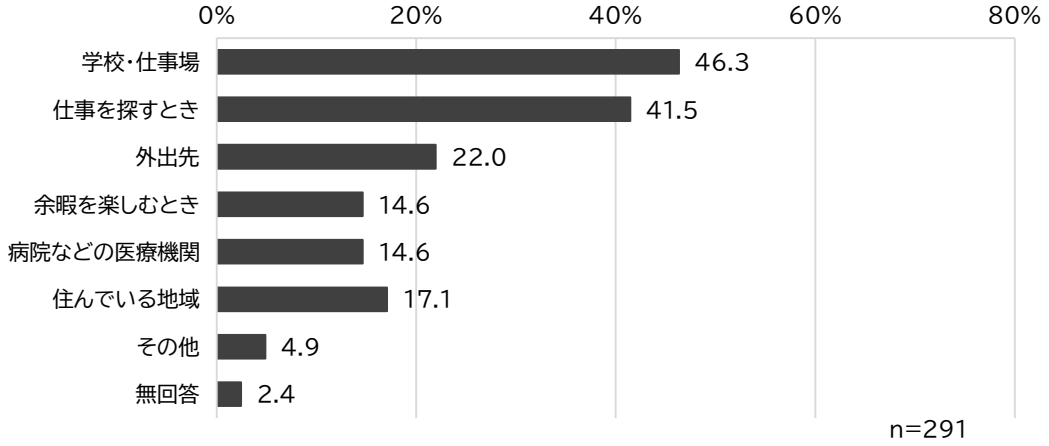

	合計	年齢(令和5年7月1日現在)			所持している手帳別		
		18～39歳	40～64歳	65歳以上	身体障害者手帳	療育手帳	精神障害者保健福祉手帳
＜回答者数＞	41	11	27	0	15	13	11
学校・仕事場	46.3	54.5	40.7	0.0	40.0	69.2	27.3
仕事を探すとき	41.5	45.5	44.4	0.0	40.0	46.2	54.5
外出先	22.0	18.2	25.9	0.0	26.7	30.8	18.2
余暇を楽しむとき	14.6	9.1	14.8	0.0	0.0	7.7	36.4
病院などの医療機関	14.6	9.1	14.8	0.0	20.0	7.7	27.3
住んでいる地域	17.1	0.0	25.9	0.0	13.3	23.1	27.3
その他	4.9	9.1	3.7	0.0	0.0	7.7	0.0
無回答	2.4	0.0	3.7	0.0	6.7	0.0	0.0

問 32　　成年後見制度についてご存じですか。（○は1つだけ）

「名前を聞いたことがあるが、内容は知らない」が 36.3%と最も高く、次いで「名前も内容も知らない」が 32.5%、「名前も内容も知っている」（21.3%）の順となっています。

所持している手帳別でみると、精神障害者保健福祉手帳の「名前を聞いたことがあるが、内容は知らない」は 53.3%となっています。

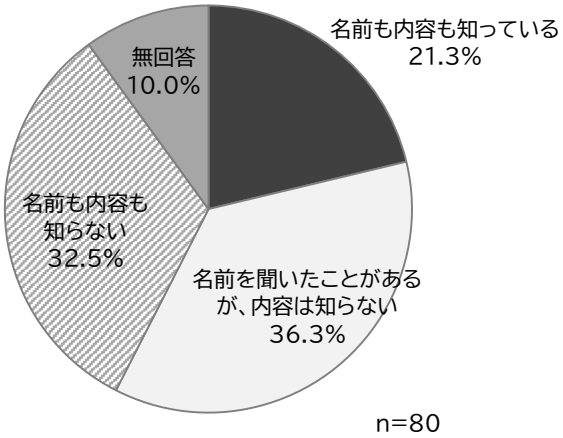

	合計	年齢（令和5年7月1日現在）			所持している手帳別		
		18～39歳	40～64歳	65歳以上	身体障害者手帳	療育手帳	精神障害者保健福祉手帳
＜回答者数＞	80	18	53	1	37	20	15
名前も内容も知っている	21.3	5.6	28.3	0.0	29.7	5.0	6.7
名前を聞いたことがあるが、内容は知らない	36.3	27.8	37.7	100.0	27.0	45.0	53.3
名前も内容も知らない	32.5	50.0	24.5	0.0	29.7	40.0	40.0
無回答	10.0	16.7	9.4	0.0	13.5	10.0	0.0

2-6 障がい福祉サービス等の利用について

問 33　　あなたは障がい支援区分の認定を受けていますか。(○は1つだけ)

「受けていない」が 67.5%と最も高く、次いで「区分3」が 6.3%、「区分2」が 3.8%、「区分1」、「区分4」、「区分5」が 1.3%となっています。

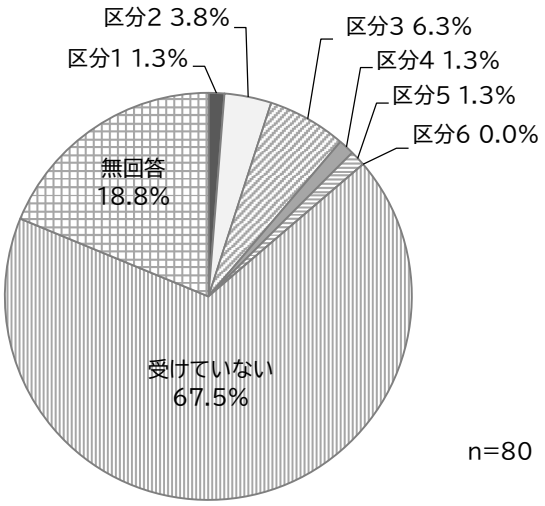

	合計	年齢(令和5年7月1日現在)			所持している手帳別		
		18～39歳	40～64歳	65歳以上	身体障害者手帳	療育手帳	精神障害者保健福祉手帳
＜回答者数＞	80	18	53	1	37	20	15
区分1	1.3	5.6	0.0	0.0	2.7	5.0	0.0
区分2	3.8	16.7	0.0	0.0	0.0	10.0	0.0
区分3	6.3	5.6	7.5	0.0	5.4	10.0	20.0
区分4	1.3	5.6	0.0	0.0	0.0	5.0	0.0
区分5	1.3	0.0	1.9	0.0	2.7	0.0	0.0
区分6	0.0	0.0	0.0	0.0	0.0	0.0	0.0
受けていない	67.5	44.4	75.5	0.0	78.4	35.0	53.3
無回答	18.8	22.2	15.1	100.0	10.8	35.0	26.7

問 34　あなたは次のサービスを利用していますか。また、今後利用したいと考えますか。（あてはまるものすべてに○）

“現在、利用している”は、⑨就労継続支援（A・B 型）が 20.0%で最も高くなっています。一方、“今後、利用したい”では、⑨就労継続支援（A・B型）、⑧就労移行支援、⑦自立訓練（機能訓練・生活訓練）、⑯計画相談支援、⑩就労定着支援などが高くなっています。

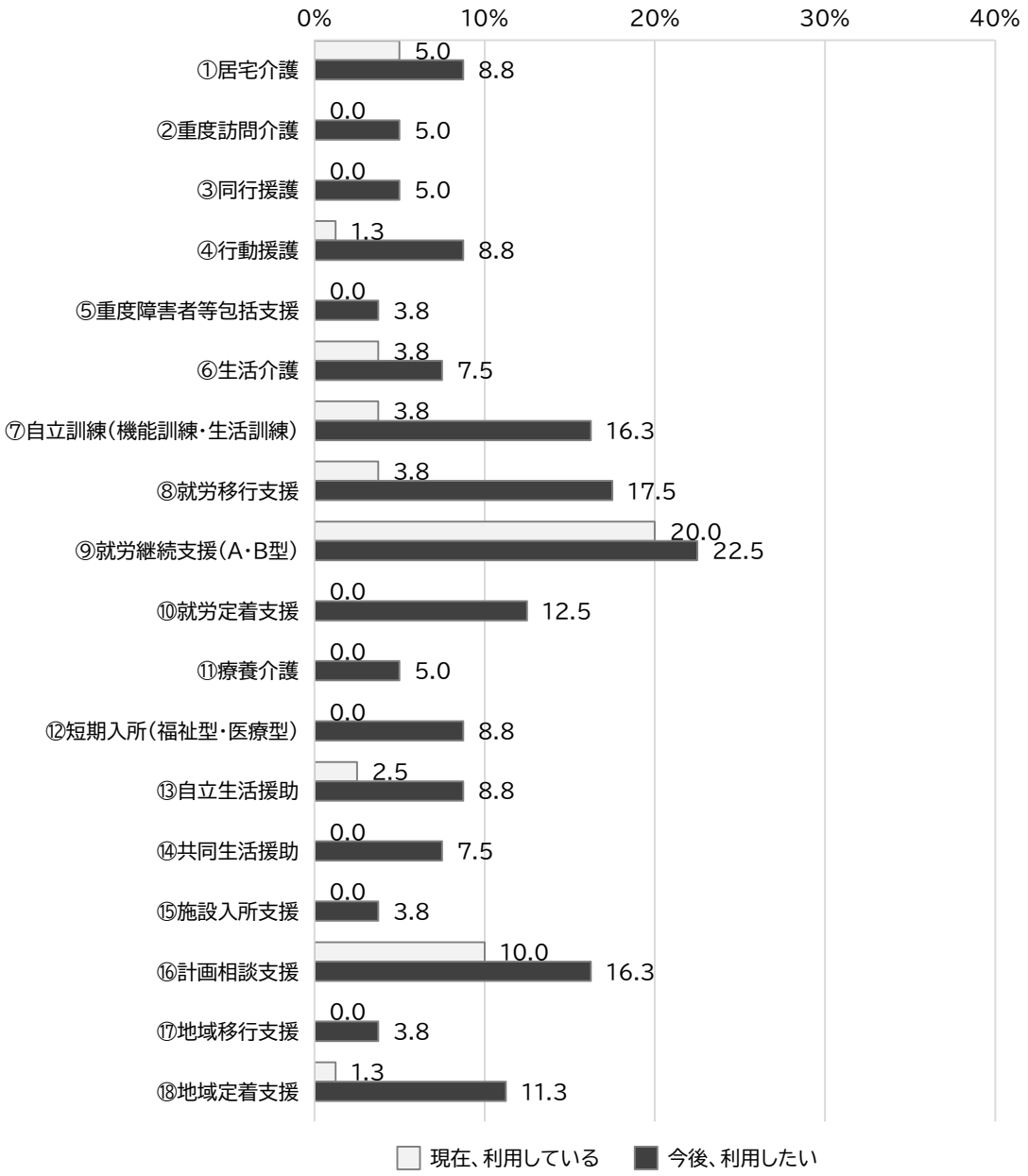

利用状況（現在、利用している）

	合計	年齢(令和5年7月1日現在)			所持している手帳別		
		18～39歳	40～64歳	65歳以上	身体障害者手帳	療育手帳	精神障害者保健福祉手帳
＜回答者数＞	80	18	53	1	37	20	15
居宅介護	5.0	11.1	3.8	0.0	8.1	10.0	6.7
重度訪問介護	0.0	0.0	0.0	0.0	0.0	0.0	0.0
同行援護	0.0	0.0	0.0	0.0	0.0	0.0	0.0
行動援護	1.3	0.0	1.9	0.0	2.7	0.0	6.7
重度障害者等包括支援	0.0	0.0	0.0	0.0	0.0	0.0	0.0
生活介護	3.8	11.1	1.9	0.0	5.4	10.0	0.0
自立訓練（機能訓練・生活訓練）	3.8	16.7	0.0	0.0	2.7	10.0	6.7
就労移行支援	3.8	16.7	0.0	0.0	2.7	10.0	6.7
就労継続支援（A・B型）	20.0	61.1	5.7	100.0	2.7	55.0	40.0
就労定着支援	0.0	0.0	0.0	0.0	0.0	0.0	0.0
療養介護	0.0	0.0	0.0	0.0	0.0	0.0	0.0
短期入所（福祉型・医療型）	0.0	0.0	0.0	0.0	0.0	0.0	0.0
自立生活援助	2.5	5.6	1.9	0.0	5.4	5.0	6.7
共同生活援助	0.0	0.0	0.0	0.0	0.0	0.0	0.0
施設入所支援	0.0	0.0	0.0	0.0	0.0	0.0	0.0
計画相談支援	10.0	27.8	5.7	0.0	2.7	25.0	13.3
地域移行支援	0.0	0.0	0.0	0.0	0.0	0.0	0.0
地域定着支援	1.3	5.6	0.0	0.0	2.7	5.0	0.0
無回答	73.8	33.3	86.8	0.0	89.2	35.0	53.3

利用意向（今後、利用したい）

	合計	年齢(令和5年7月1日現在)			所持している手帳別		
		18～39歳	40～64歳	65歳以上	身体障害者手帳	療育手帳	精神障害者保健福祉手帳
＜回答者数＞	80	18	53	1	37	20	15
居宅介護	8.8	11.1	7.5	0.0	13.5	10.0	13.3
重度訪問介護	5.0	0.0	5.7	0.0	8.1	0.0	6.7
同行援護	5.0	0.0	7.5	0.0	5.4	0.0	6.7
行動援護	8.8	5.6	9.4	0.0	8.1	0.0	26.7
重度障害者等包括支援	3.8	0.0	5.7	0.0	5.4	0.0	6.7
生活介護	7.5	16.7	3.8	0.0	8.1	10.0	13.3
自立訓練（機能訓練・生活訓練）	16.3	22.2	13.2	100.0	13.5	20.0	26.7
就労移行支援	17.5	27.8	11.3	100.0	13.5	20.0	40.0
就労継続支援（A・B型）	22.5	44.4	13.2	100.0	10.8	45.0	46.7
就労定着支援	12.5	22.2	7.5	100.0	5.4	15.0	33.3
療養介護	5.0	5.6	3.8	0.0	2.7	5.0	13.3
短期入所（福祉型・医療型）	8.8	22.2	3.8	0.0	5.4	10.0	13.3
自立生活援助	8.8	11.1	7.5	0.0	8.1	5.0	20.0
共同生活援助	7.5	11.1	5.7	0.0	2.7	10.0	0.0
施設入所支援	3.8	5.6	1.9	0.0	5.4	5.0	0.0
計画相談支援	16.3	22.2	11.3	0.0	10.8	25.0	26.7
地域移行支援	3.8	0.0	3.8	0.0	2.7	0.0	6.7
地域定着支援	11.3	11.1	11.3	0.0	10.8	5.0	26.7
無回答	58.8	44.4	66.0	0.0	73.0	45.0	33.3

2-7 相談相手について

問 35　あなたは、普段悩みや困ったことをどなたに相談しますか。
（あてはまるものすべてに○）

「家族や親せき」が 81.3%と最も高く、次いで「友人・知人」が 31.3%、「かかりつけの医師や看護師」が 27.5%となっています。

所持している手帳別でみると、精神障害者保健福祉手帳の「かかりつけ医や看護師」は 40.0%となっています。

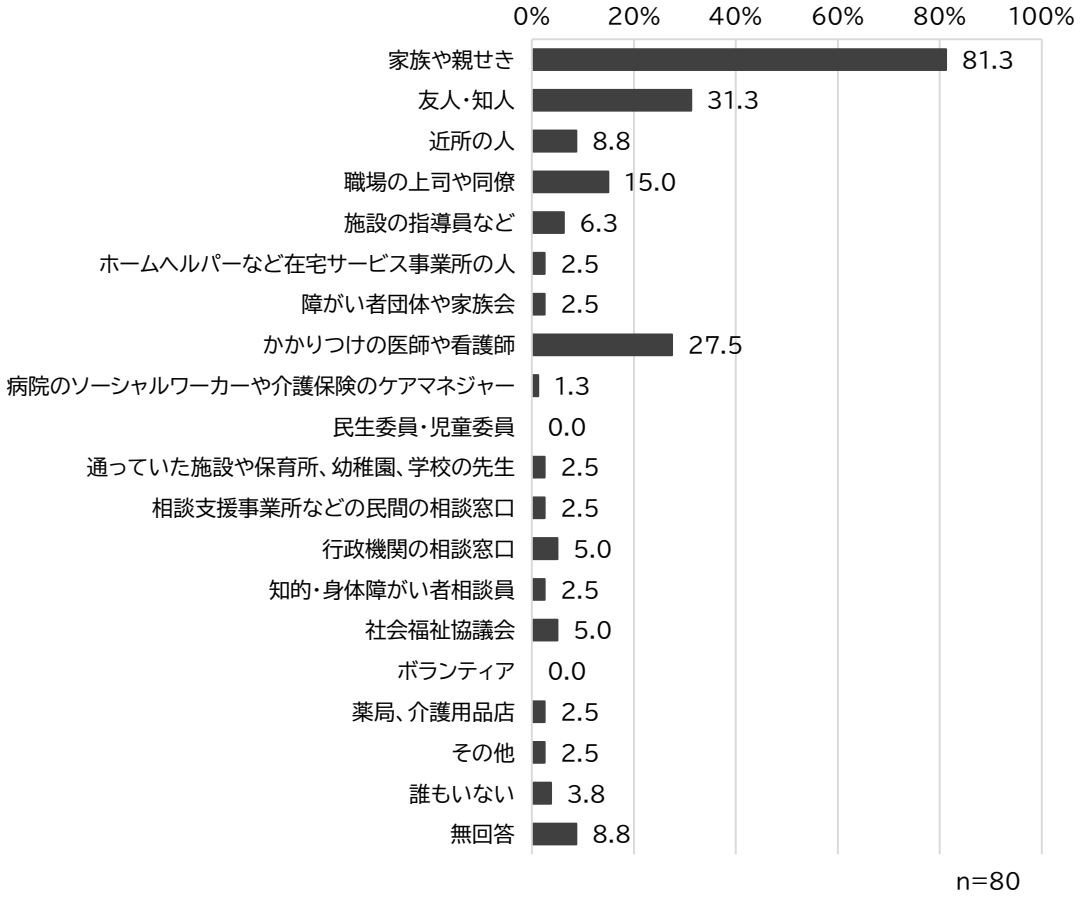

	合計	年齢(令和5年7月1日現在)			所持している手帳別		
		18～39歳	40～64歳	65歳以上	身体障害者手帳	療育手帳	精神障害者保健福祉手帳
＜回答者数＞	80	18	53	1	37	20	15
家族や親せき	81.3	72.2	83.0	100.0	83.8	70.0	80.0
友人・知人	31.3	11.1	34.0	0.0	37.8	10.0	26.7
近所の人	8.8	0.0	13.2	0.0	10.8	0.0	13.3
職場の上司や同僚	15.0	11.1	15.1	100.0	16.2	25.0	6.7
施設の指導員など	6.3	11.1	5.7	0.0	2.7	25.0	6.7
ホームヘルパーなど在宅サービス事業所の人	2.5	5.6	0.0	0.0	2.7	5.0	0.0
障がい者団体や家族会	2.5	5.6	1.9	0.0	2.7	0.0	0.0
かかりつけの医師や看護師	27.5	22.2	30.2	0.0	24.3	20.0	40.0
病院のソーシャルワーカーや介護保険のケアマネジャー	1.3	0.0	0.0	0.0	2.7	0.0	0.0
民生委員・児童委員	0.0	0.0	0.0	0.0	0.0	0.0	0.0
通っていた施設や保育所、幼稚園、学校の先生	2.5	0.0	3.8	0.0	0.0	0.0	6.7
相談支援事業所などの民間の相談窓口	2.5	0.0	3.8	0.0	0.0	10.0	6.7
行政機関の相談窓口	5.0	0.0	7.5	0.0	5.4	5.0	0.0
知的・身体障がい者相談員	2.5	5.6	0.0	100.0	0.0	10.0	6.7
社会福祉協議会	5.0	0.0	5.7	0.0	8.1	0.0	13.3
ボランティア	0.0	0.0	0.0	0.0	0.0	0.0	0.0
薬局、介護用品店	2.5	0.0	1.9	0.0	2.7	0.0	0.0
その他	2.5	0.0	3.8	0.0	2.7	0.0	6.7
誰もいない	3.8	5.6	3.8	0.0	0.0	10.0	0.0
無回答	8.8	16.7	5.7	0.0	8.1	15.0	13.3

問 36　あなたは障がいのことや福祉サービスなどに関する情報を、どこから知ることが多いですか。（あてはまるものすべてに○）

「インターネット」が 42.5%と最も高く、次いで「本や新聞、雑誌の記事、テレビ等のニュース」が 40.0%、「家族や親せき、友人・知人」が 31.3%、「行政機関の広報誌」が 23.8%、「かりつけの医師や看護師」（18.8%）の順となっています。

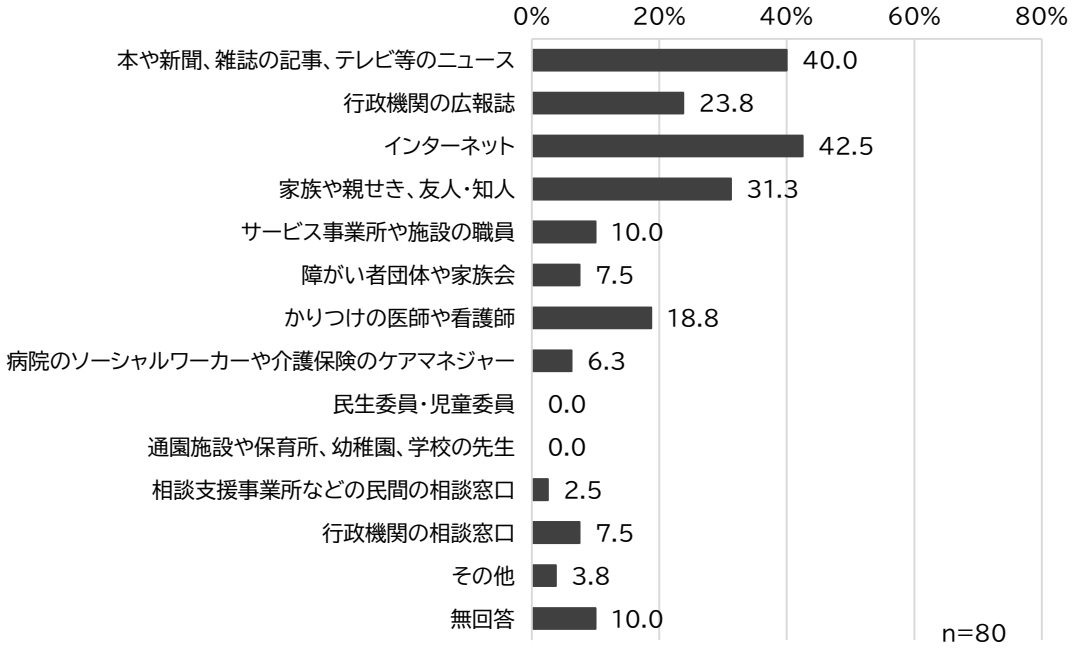

	合計	年齢（令和5年7月1日現在）			所持している手帳別		
		18～39歳	40～64歳	65歳以上	身体障害者手帳	療育手帳	精神障害者保健福祉手帳
＜回答者数＞	80	18	53	1	37	20	15
本や新聞、雑誌の記事、テレビ等のニュース	40.0	27.8	43.4	0.0	35.1	40.0	26.7
行政機関の広報誌	23.8	11.1	28.3	0.0	32.4	15.0	0.0
インターネット	42.5	33.3	45.3	0.0	43.2	25.0	46.7
家族や親せき、友人・知人	31.3	27.8	24.5	100.0	27.0	50.0	13.3
サービス事業所や施設の職員	10.0	11.1	9.4	0.0	10.8	20.0	20.0
障がい者団体や家族会	7.5	16.7	5.7	0.0	8.1	15.0	6.7
かりつけの医師や看護師	18.8	22.2	18.9	0.0	10.8	15.0	26.7
病院のソーシャルワーカーや介護保険のケアマネジャー	6.3	0.0	3.8	0.0	13.5	0.0	0.0
民生委員・児童委員	0.0	0.0	0.0	0.0	0.0	0.0	0.0
通園施設や保育所、幼稚園、学校の先生	0.0	0.0	0.0	0.0	0.0	0.0	0.0
相談支援事業所などの民間の相談窓口	2.5	0.0	3.8	0.0	2.7	10.0	6.7
行政機関の相談窓口	7.5	5.6	5.7	0.0	10.8	10.0	0.0
その他	3.8	0.0	5.7	0.0	2.7	0.0	0.0
無回答	10.0	22.2	7.5	0.0	8.1	15.0	13.3

2-8 災害時の避難等について

問 37　　あなたは、火事や地震などの災害時に一人で避難できますか。(○は1つだけ)

「できる」が 53.8%と最も高く、次いで「わからない」が 25.0%、「できない」(16.3%)の順となっています。

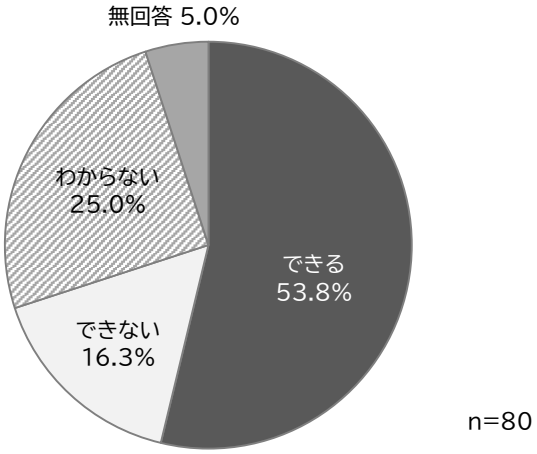

	合計	年齢(令和5年7月1日現在)			所持している手帳別		
		18～39歳	40～64歳	65歳以上	身体障害者手帳	療育手帳	精神障害者保健福祉手帳
＜回答者数＞	80	18	53	1	37	20	15
できる	53.8	33.3	60.4	0.0	51.4	30.0	53.3
できない	16.3	33.3	9.4	100.0	16.2	30.0	13.3
わからない	25.0	27.8	24.5	0.0	24.3	30.0	33.3
無回答	5.0	5.6	5.7	0.0	8.1	10.0	0.0

問 38　　家族が不在の場合や一人暮らしの場合、近所にあなたを助けてくれる人はいますか。（○は1つだけ）

「いない」が 36.3%と最も高く、次いで「わからない」が 31.3%、「いる」（27.5%）の順となっています。

所持している手帳別でみると、精神障害者保健福祉手帳の「いない」（66.7%）は、他の手帳に比べ高くなっています。

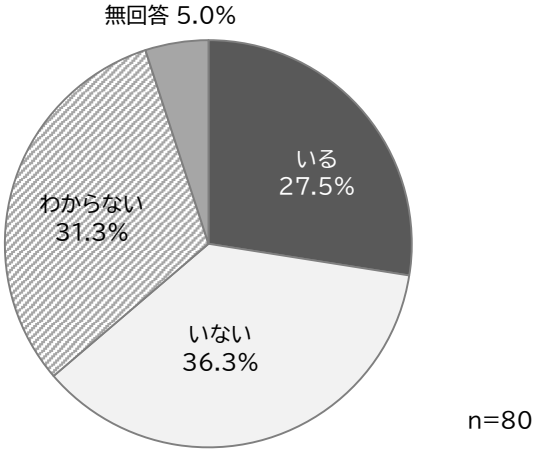

	合計	年齢（令和5年7月1日現在）			所持している手帳別		
		18～39歳	40～64歳	65歳以上	身体障害者手帳	療育手帳	精神障害者保健福祉手帳
＜回答者数＞	80	18	53	1	37	20	15
いる	27.5	33.3	22.6	100.0	24.3	45.0	6.7
いない	36.3	44.4	34.0	0.0	35.1	30.0	66.7
わからない	31.3	16.7	37.7	0.0	32.4	15.0	26.7
無回答	5.0	5.6	5.7	0.0	8.1	10.0	0.0

問 39　　火事や地震などの災害時に困ることは何ですか。(あてはまるものすべてに○)

「治療や投薬が受けられない」が 52.5%と最も高く、次いで「避難場所の設備や生活環境が不安」が 32.5%、「安全なところまで迅速に避難できない」が 25.0%となっています。

所持している手帳別でみると、療育手帳や精神障害者保健福祉手帳の「周囲とのコミュニケーション」は 35%を超えています。

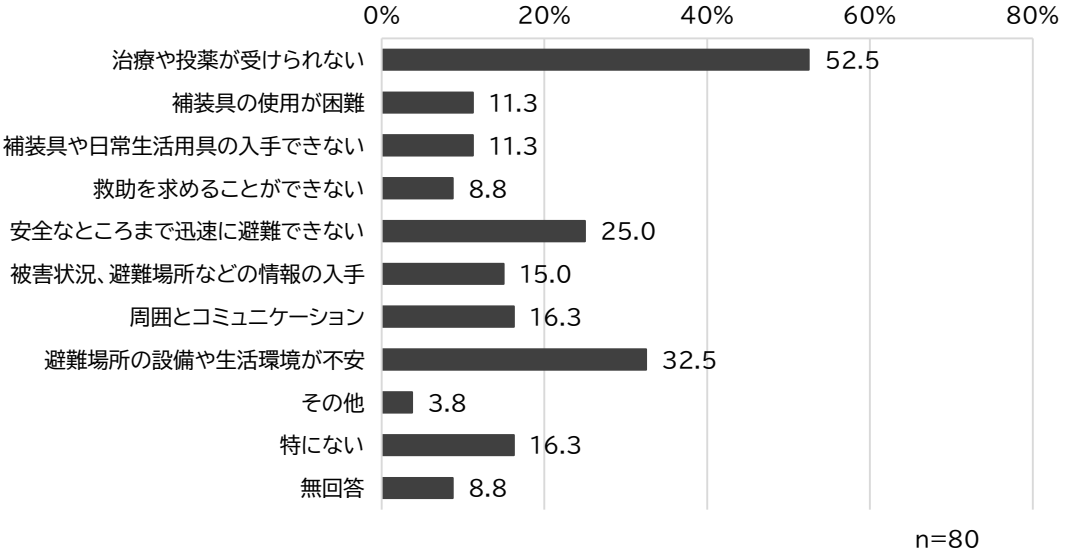

	合計	年齢(令和5年7月1日現在)			所持している手帳別		
		18～39歳	40～64歳	65歳以上	身体障害者手帳	療育手帳	精神障害者保健福祉手帳
＜回答者数＞	80	18	53	1	37	20	15
治療や投薬が受けられない	52.5	61.1	45.3	0.0	45.9	40.0	60.0
補装具の使用が困難	11.3	0.0	15.1	0.0	21.6	5.0	13.3
補装具や日常生活用具の入手できない	11.3	5.6	9.4	0.0	18.9	10.0	13.3
救助を求めることができない	8.8	11.1	7.5	0.0	8.1	15.0	20.0
安全なところまで迅速に避難できない	25.0	22.2	26.4	100.0	32.4	20.0	40.0
被害状況、避難場所などの情報の入手	15.0	27.8	9.4	0.0	10.8	20.0	20.0
周囲とコミュニケーション	16.3	44.4	9.4	0.0	5.4	35.0	40.0
避難場所の設備や生活環境が不安	32.5	22.2	35.8	0.0	35.1	25.0	33.3
その他	3.8	0.0	3.8	0.0	0.0	0.0	13.3
特にない	16.3	16.7	18.9	0.0	13.5	25.0	13.3
無回答	8.8	11.1	7.5	0.0	10.8	20.0	0.0

2-9 自由意見

問 40　障がい福祉サービスや行政へご意見・ご要望などがありましたら、自由にご記入ください。

※身：身体障害者手帳を所持
療：療育手帳を所持
精：精神障害者保健福祉手帳を所持

年齢	手帳	自由意見
18～39 歳	不明	両親と暮らせなくなる将来の不安が大きい。障がいや疾病に理解、経済的なことをよくわかってくれる相談窓口がほしい。同じ障がいでもみんな違うことを理解し、専門的な知識を持ってくださると安心できます。
18～39 歳	療	道路を歩きやすくしてほしい。保護費や年金の支給額を上げてほしい。
18～39 歳	所持していない	交通費を支給してもらえると助かります。
40～64 歳	不明	手帳や区分がどうなっているか、わからない。
40～64 歳	身	タクシーチケットを増やしてほしい。
40～64 歳	身	お墓の掃除をしたいが、鍵を開けられなくて困っている。
40～64 歳	身	災害時の避難が不安です。走ることも早歩きもできません。
40～64 歳	精	ごみが落ちているのが気になり、外出がおっくうになる。ごみを拾っても捨てる場所がない。
40～64 歳	精	JR バスの割引があるといいです。札幌地下鉄は半額で乗れて助かっています。
40～64 歳	所持していない	障がいがあることでの差別や嫌な思いについて。自立支援制度を利用していますが、自分を障がい者と思い嫌な気持ちになったことはありません。区別する設問が差別につながると感じます。役場担当者の意識や対応で、窓口に来た人が嫌な思いをすることがないようにしてほしい。
40～64 歳	所持していない	どのようなサービスがあるか知らない。医療機関が少ないため、遠くまで足を運ばないと診療を受けられないので、将来的には長沼町にいられないと考えている。
65 歳以上	療、精	障がい支援区分、受けているがわからない。

第３章

福祉に関するアンケート調査（18 歳未満）集計結果

3-1　調査対象者の性別・年齢などについて

問１　　お答えいただくのは、どなたですか。（1つに○）

「父母」が 88.9%、「その他」が 11.1%となっています。

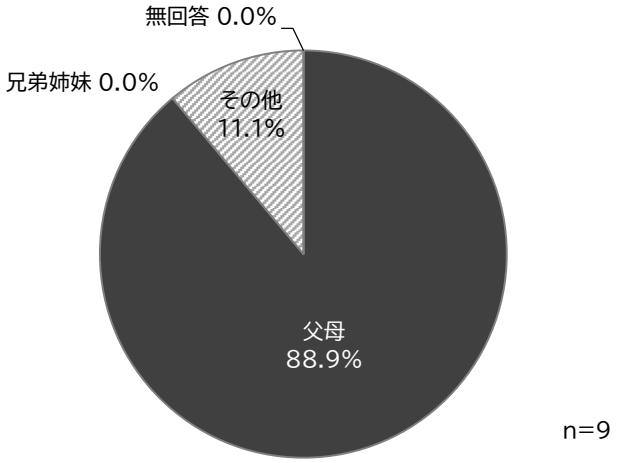

問２　　ご本人の性別をお答えください。（1つに○）

「男性」が 77.8%、「女性」が 22.2%となっています。

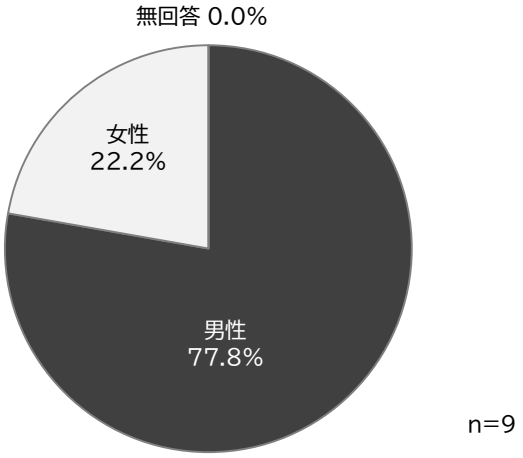

問３　　ご本人は、何歳ですか。（令和５年７月１日現在の年齢）

（単位：人）

0 歳	
1 歳	
2 歳	
3 歳	1
4 歳	1
5 歳	
6 歳	
7 歳	
8 歳	1
9 歳	
10 歳	1
11 歳	3
12 歳	1
13 歳	
14 歳	
15 歳	
16 歳	
17 歳	1
18 歳	

問４　　ご本人は、障害者手帳等をお持ちですか。（1つに○）

「持っている」が 88.9%、「持っていない」が 11.1%となっています。

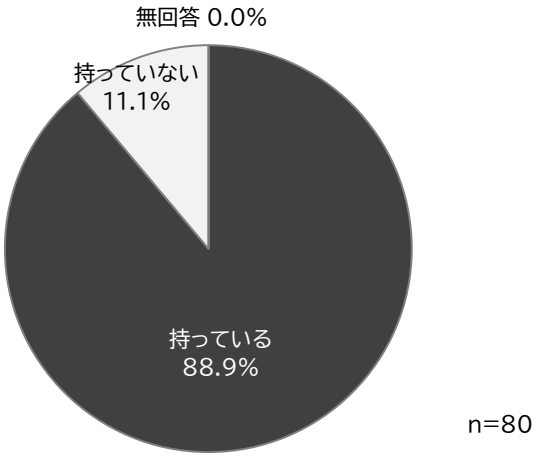

問４付問１　ご本人がお持ちの障害者手帳等は何ですか。（あてはまるものすべてに○）
※障害者手帳等を所持している人のみ

「療育手帳B」が 50.0%、「身体障害者手帳1級」と「療育手帳A」が 25.0%、「身体障害者手帳3級」が 12.5%となっています。

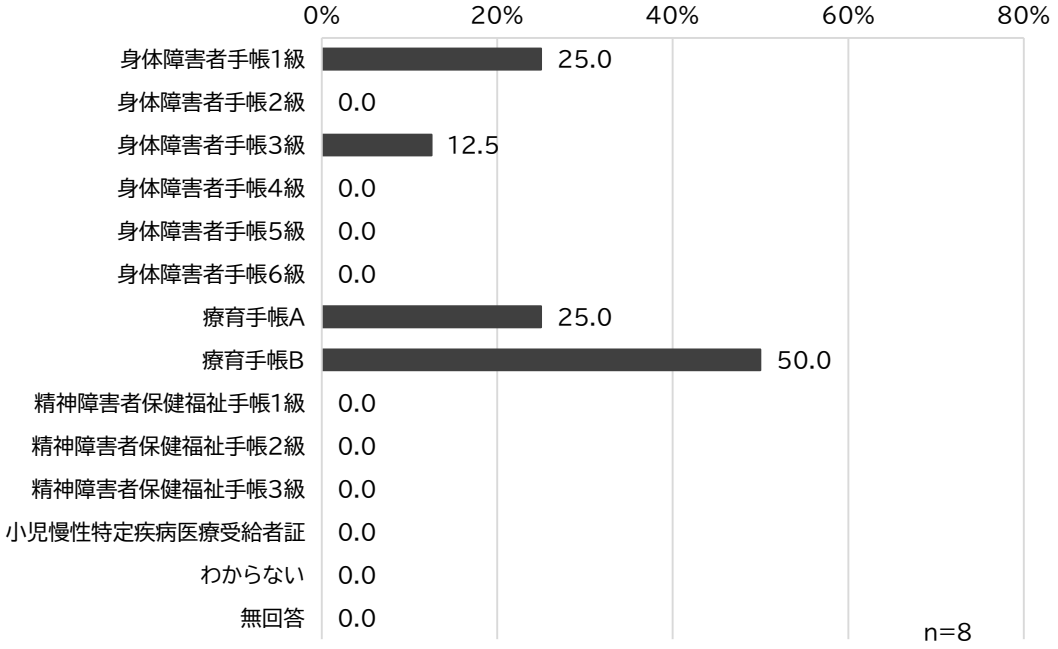

問４付問２　ご本人が、「障害者手帳等」を取得したのはいつごろですか。（1つに○）
※障害者手帳等を所持している人のみ

「3歳未満」と「3歳～6歳」が 37.5%、「7歳～12 歳」と「13 歳～15 歳」が 12.5%となっています。

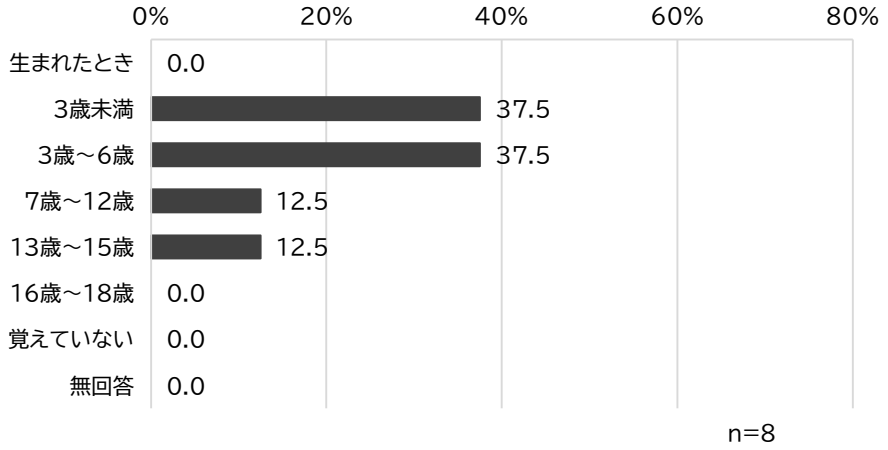

問５　ご本人は発達障がいまたは発達障がいの疑いがあると診断されたことがありますか。（1つに○）

「ある」が 55.6%となっています。

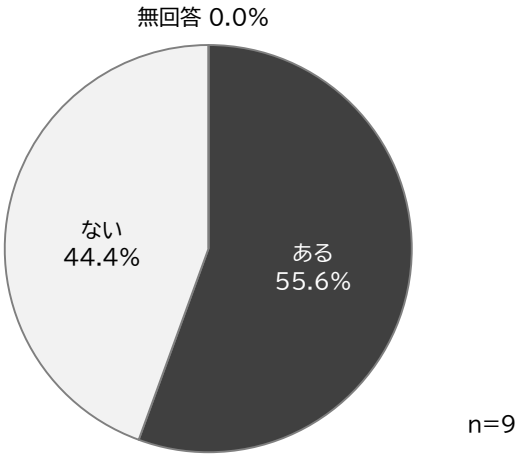

問５付問１　ご本人の発達障がいの種類はどれですか。（あてはまるものすべてに○）
※発達障がいまたは発達障がいの疑いがあると診断されたことがある人のみ

「自閉症」と「注意欠陥多動性障がい（ADHD）」が 60.0%、「広汎性発達障がい、自閉症スペクトラム障がい」が 40.0%、「学習障がい（LD）」が 20.0%となっています。

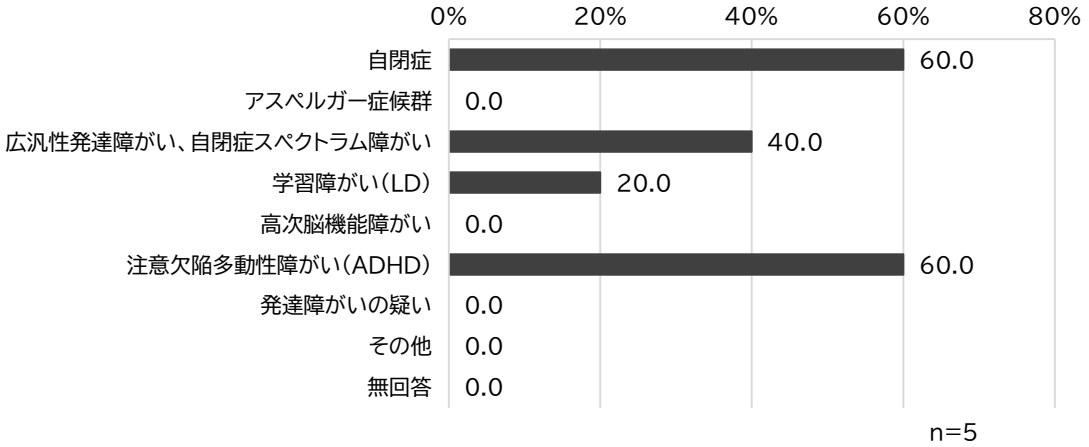

問６　　ご本人は強度行動障がいがあると言われたことはありますか。(1つに○)

「ある」は 0.0%となっています。

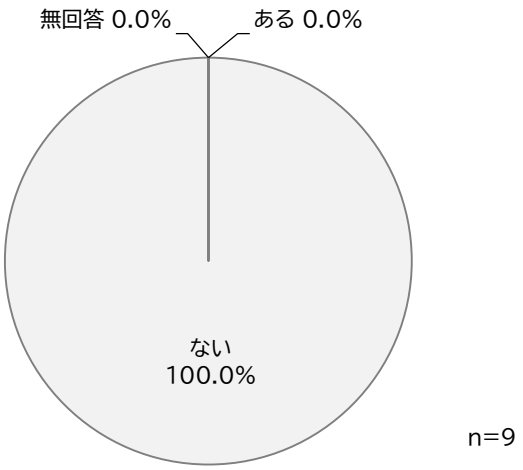

問７　　ご本人に障がいのあることがどこでわかりましたか。(1つに○)

「病院・診療所」が 66.7%と最も高く、次いで「乳幼児健康診査」、「入園時の健康診断」、「その他」が 11.1%となっています。

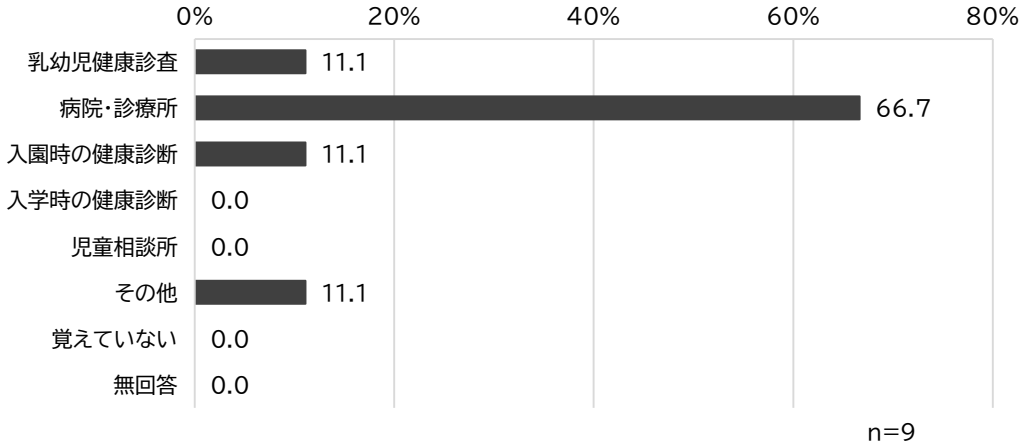

問８　　ご本人に障がいのあることがわかったとき、最初にどこへ相談しましたか。（1つに○）

「医療機関」が 55.6％と最も高く、次いで「町役場・保健センターなどの窓口」が 22.2％、「通所施設・作業所」が 11.1％となっています。

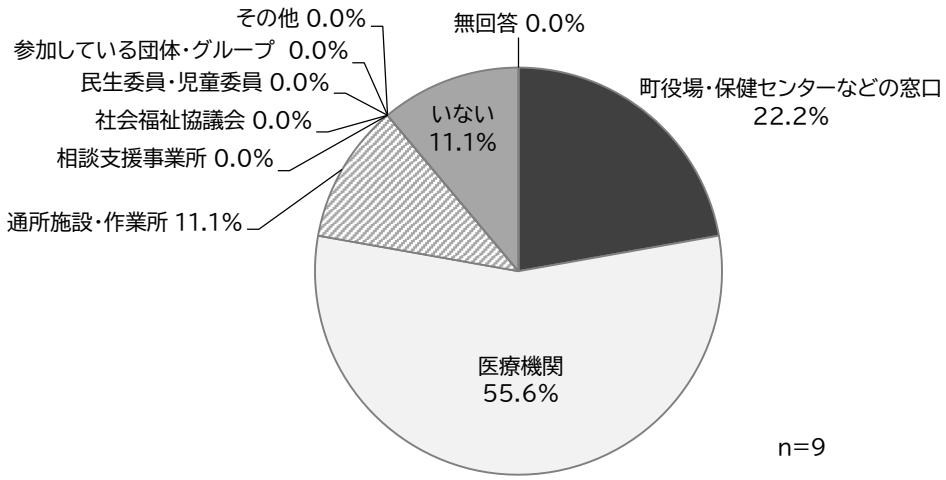

問９　　何か困っていることはありますか。（あてはまるものすべてに○）

「将来の見通しに不安がある」が 100.0 で、次いで「精神的な負担が大きい」と「緊急時の対応に不安がある」が 55.6％、「周囲の理解が得られない」、「休養や息抜きの時間が少ない」、「長期の旅行や外出ができない」が 44.4％となっています。

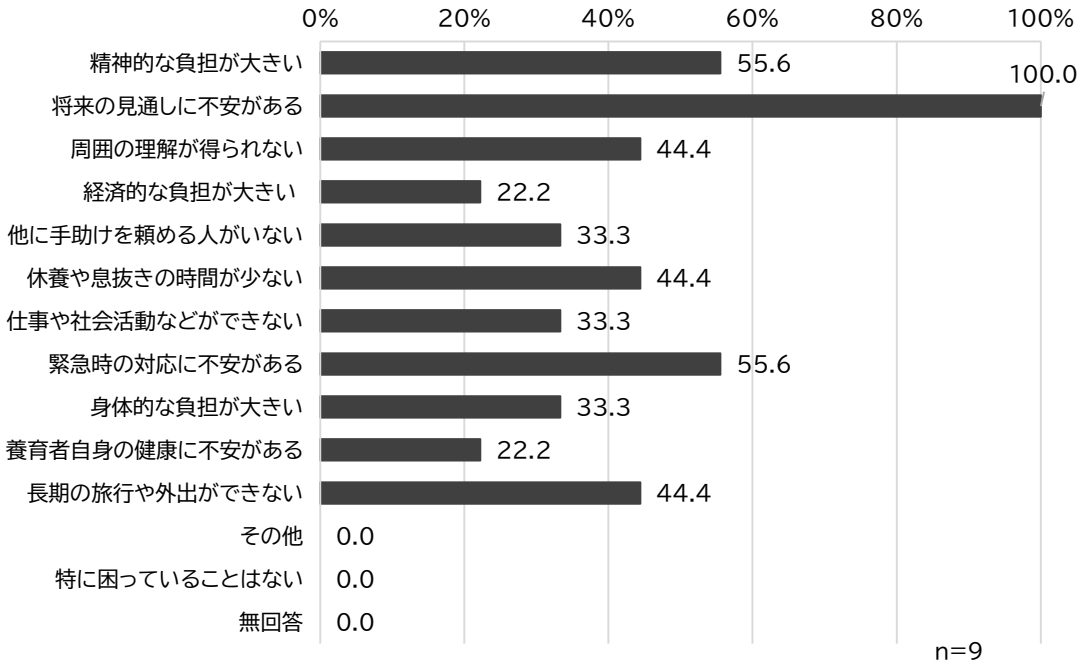

問10　　何か困ったときは、誰に相談したり、頼んだりしていますか。（あてはまるものすべてに○）

「家族や親せき」が 77.8%と最も高く、次いで「友人・知人」が 55.6%、「かかりつけの医師や看護師」と「通っている保育所、幼稚園、学校の先生」が 44.4%、「障がい児通所支援事業所」が 33.3%、「行政機関の相談窓口」（22.2%）の順となっています。

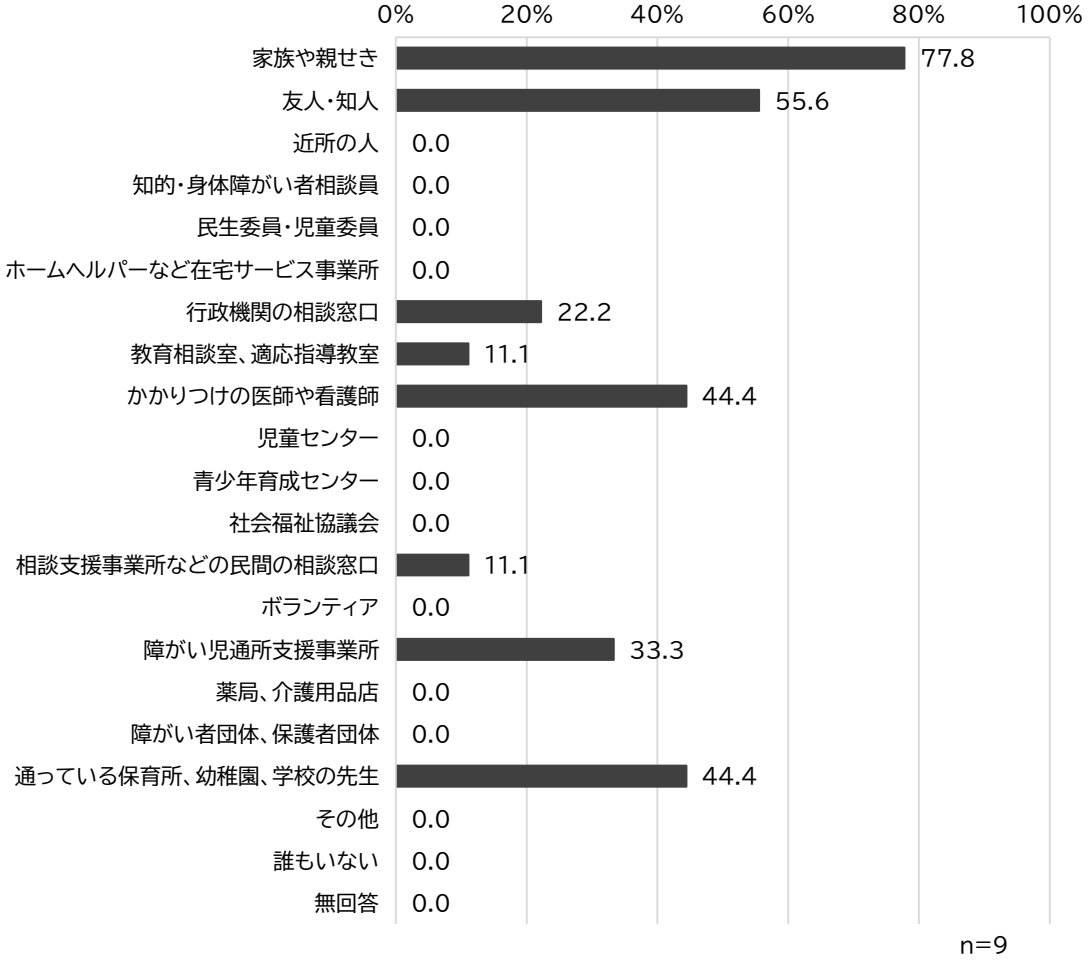

3-2 学校・教育について

問 11　　学校教育について困っていることはありますか。（○は3つまで）

「教職員の指導・支援の仕方が心配」、「友だちとの関係づくりがうまくできない」、「学校卒業後の進路に不安がある」、「今後の学校選択で迷っている」が 44.4%となっています。

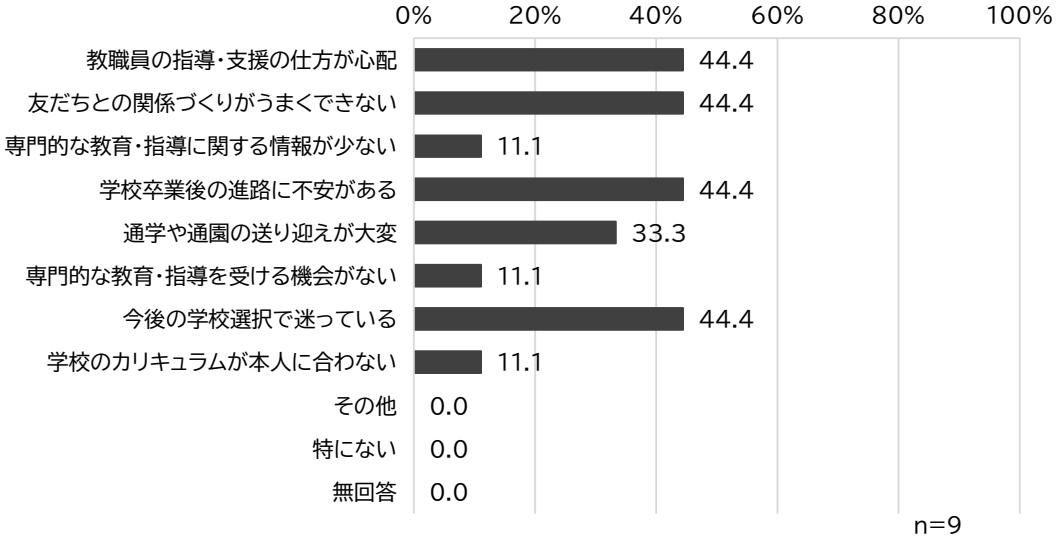

問 12　　卒業後の進路（中学・高校などを卒業した後）はどのようにお考えですか。（○は1つだけ）

「わからない」が 44.4%で最も高く、「福祉施設や就労継続支援事業所などに行きたい」が 22.2%となっています。

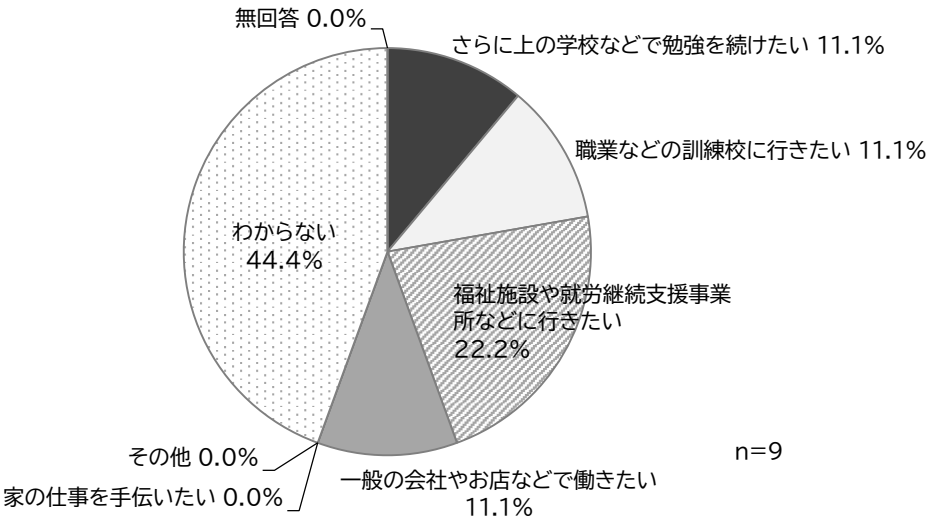

問13　　将来、働くことについてどのようにお考えですか(あてはまるものすべてに○)

「職場自体が障がいに配慮された環境で働きたい」が 55.6%と最も高く、次いで「一般の職場で働きたい」と「わからない、まだ考えたことがない」が 33.3%、「福祉施設や就労継続支援事業所で生産活動をしたい」が 22.2%となっています。

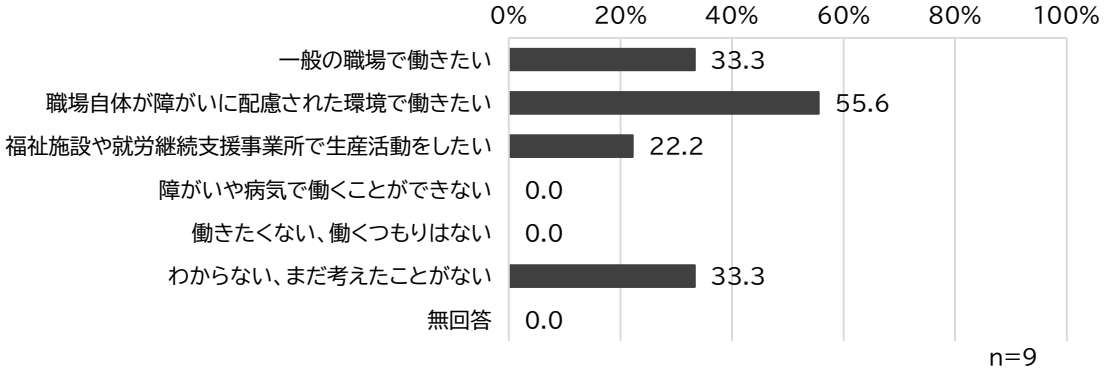

3-3 医療について

問 14　　医療に関して困っていることは何ですか。（あてはまるものすべてに○）

「発達に関する医療を受けられる機関が近くにない」が 88.9%と最も高く、次いで「発達に関する医療を受けられる機関が少ない」と「気軽に受診できる医療機関が近くにない」が66.7%、「医療機関に関する情報が少ない」（55.6%）の順となっています。

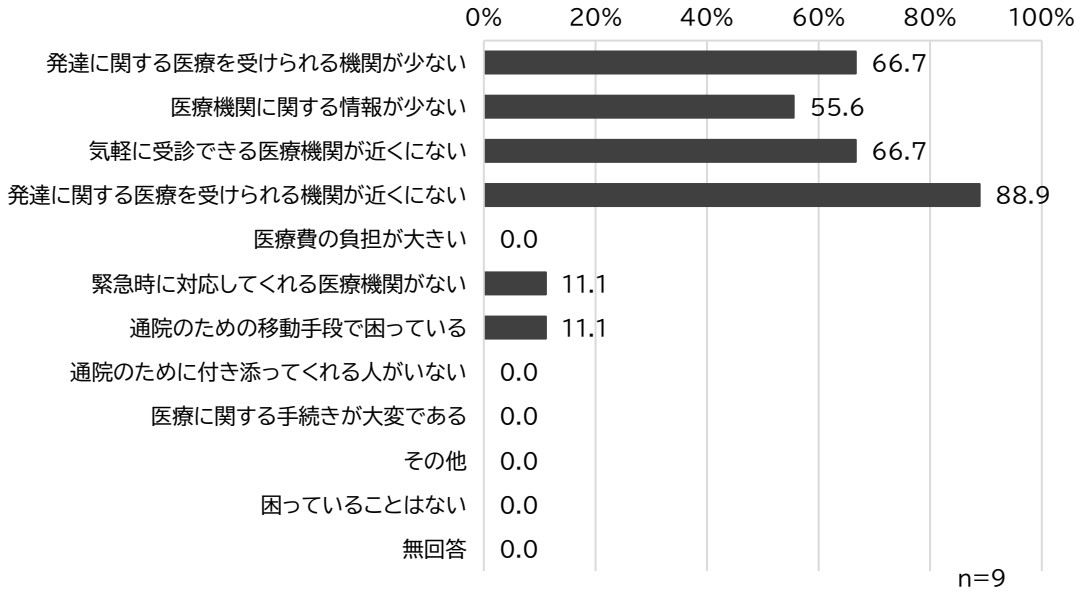

3-4 自由意見

問15　障がい福祉サービスや行政へご意見・ご要望などがありましたら、自由にご記入ください。

※身：身体障害者手帳を所持
療：療育手帳を所持
精：精神障害者保健福祉手帳を所持

手帳	自由意見
身	他自治体にある高等ろう学校に在籍していますが、卒業後のことが不安です。町内の中学校に通っていましたが、先生方の僕のハンディキャップへの理解不足で、他自治体の学校に転校しました。ろうだけでなく、他の障がいについても理解が深まって、生きやすい町になることを願っています。
身、療	医療機関を多く利用する者として、全国的な保険証廃止とマイナ保険証の導入に不安を感じています。障がい者にとっては特に不便であり、医療情報の取り扱いも、情報漏えいの報道が多数あることから、安心して利用できません。

長沼町
福祉に関するアンケート調査
結果報告書

発行日：令和５年10月
発　行：長沼町
編　集：長沼町　保健福祉課
〒069-1392
北海道夕張郡長沼町中央北　１丁目１番１号
TEL 0123-88-2111（代表）
ホームページ　https://www.maoi-net.jp/